

बड़ौदा राजस्थान क्षेत्रीय ग्रामीण बैंक BARODA RAJASTHAN KSHETRIYA GRAMIN BANK



ANNUAL REPORT
2017-18



Dedicated To Rural Development

विषय सूची	पृष्ठ संख्या	Contents	Page No.
अग्रेषण	2	Forward	2
मिशन	2	Mission	2
निदेशक मण्डल	3	Board of Directors	3
बैंक के कार्यपालक	4	Bank Executive	4
निदेशक प्रतिवेदन	5-26	Director's Report	5-26
मुख्य वित्तीय सूचक	27-29	Key financial indicators	27-29
महत्वपूर्ण वित्तीय सूचक	30-34	Important Financial Indicators	30-34
हमारी उपस्थिति	35	Our Presence	35
भौगोलिक परिदृश्य	36	Geographical Spread	36
प्रधान कार्यालय	37	Head Office	37
क्षेत्रीय कार्यालय	38	Regional office	38
वित्तीय विवरण	39	Financials	39
तुलन पत्र	40	Balance Sheet	40
लाभ हानि लेखा	41	Profit and Loss Account	41
अनुसूचियां	42-55	Schedules	42-55
अतिरिक्त प्रकटीकरण	56-70	Additional Disclosure	56-70
लेखा परीक्षकों की रिपोर्ट	71-72	Auditors' Report	71-72
यादगार पल	73-76	Memorable Moments	73-76

मिशन स्टेटमेंट

अपने कार्य क्षेत्र की अर्थव्यवस्था के उत्थान हेतु राजस्थान राज्य में महत्वपूर्ण वित्तीय उत्प्रेरक के रूप में, ग्राहक केन्द्रित, तकनीक संचालित एवं व्यावहारिक दृष्टिकोण के साथ नये युग का एक प्रमुख ग्रामीण बैंक बनने हेतु प्रतिबद्ध



Mission Statement

To be a customer centric,
technology driven major rural bank
of new era in the state of Rajasthan
with committed approach
to act as an important financial catalyst
for the economic upliftment
in the area of operation.



बड़ौदा राजस्थान क्षेत्रीय ग्रामीण बैंक Baroda Rajasthan Kshetriya Gramin Bank

निदेशक मण्डल

Board of Directors



श्री आर.सी. गग्गड़ अध्यक्ष Mr. R.C. Gaggar Chairman



श्री एन.सी. उप्रेती महाप्रवंधक (अंचल प्रमुख) Mr. N.C. Upreti General Manager (Zonal Head)



श्री एम.एस. महनोत उप महाप्रबंधक - बैंक ऑफ बड़ौदा Mr. M.S. Mahnot Dy. General Manager - Bank of Baroda



श्री अरविन्द कुमार निगम सहायक महाप्रबंधक (आर.बी.आई.) Mr. Arvind Kumar Nigam Assist. General Manager (RBI)



श्री प्रमोद कुमार उप महाप्रबंधक, नाबार्ड Mr. Pramod Kumar DGM NABARD Regional Office, Jaipur



श्री बी.एस. जाट संयुक्त सचिव, (संस्थागत वित्त) आयोजना विभाग, राजस्थान सरकार Mr. B.S. Jat Jt. Secretary(Institutional Finance) Planning Deptt. Govt. of Raj. Jaipur



श्री राजिकशोर मीणा कोषाधिकारी Mr. Rajkishor meena Treasury Officer





श्री एम.एम. अंसारी महाप्रबंधक Mr. M.M. Ansari General Manager

बैंक के कार्यपालक Bank's Executive



श्री ए.के. मिश्रा महाप्रबंधक Mr. A.K. Mishra General Manager



श्री पी.के.गोयल क्षेत्रीय प्रबंधक, सीकर Mr. P.K. Goel Regional Manager, Sikal



श्री योगेश बिहारी माधुर क्षेत्रीय प्रबंधक, भरतपुर Mr. Y.B. Mathur Regional Manager, Bharatpur



श्री राजेन्द्र सिंघल क्षेत्रीय प्रबंधक, अलवर Mr. Rajender Singhal Regional Manager Alwar



श्री एच.एल. मीणा क्षेत्रीय प्रबंधक, कोटा Mr. H.L. Meena Regional Manager, Kota



श्री ए.के. माहेरूवरी क्षेत्रीय प्रवंधक, भीलवाड़ा Mr. A.K. Maheshwari Regional Manager, Bhilwara



श्री आलोक जैन क्षेत्रीय प्रवंधक, विनांदुगढ़ Mr. Alok Jain Regional Manager, Chittorgarh



श्री जी.एल. मीणा क्षेत्रीय प्रबंधक, झुंझन Mr. G.L. Meena Regional Manager, Jhunihunu



श्री डी. एस. मडेतिया क्षेत्रीय प्रवंधक, बारां Mr. D.S. Medatiya Regional Manager, Baran



श्री पी.आर. चौहान क्षेत्रीय प्रबंधक, बांसवाड़ा Mr. P.R. Chouhan Regional Manager, Banswara



श्री जी.आर. जाट क्षेत्रीय प्रबंधक, नीम का धाना Mr. G.R. Jat Regional Manager, Neem ka Thana



ओ एम.एल. जाटव क्षेत्रीय प्रवंधक, बूख Mr. M.L. Jatav Regional Manager, Churu



श्री आर.सी. बशेर क्षेत्रीय प्रबंधक, सवाईमाधोपुर Mr. R.C. Basher Regional Manager, Sawai Madhopur

निदेशक मण्डल का वार्षिक प्रतिवेदन

बड़ौदा राजस्थान क्षेत्रीय ग्रामीण बैंक, प्रधान कार्यालय, अजमेर का निदेशक मण्डल, क्षेत्रीय ग्रामीण बैंक अधिनियम, 1976 की धारा 20 की अनुपालना में बैंक के कार्य परिणामों एवं गतिविधियों के सम्बन्ध में 31 मार्च, 2018 को समाप्त वित्तीय वर्ष से सम्बन्धित षष्ठम वार्षिक प्रतिवेदन, अंकेक्षित लेखा विवरणियाँ एवं अंकेक्षकों के प्रतिवेदन को सहर्ष प्रस्तुत करता है।

1. पृष्ठ भूमि

बड़ौदा राजस्थान क्षेत्रीय ग्रामीण बैंक, (बैंक ऑफ बड़ौदा द्वारा प्रायोजित) की स्थापना केन्द्र सरकार द्वारा क्षेत्रीय ग्रामीण बैंक अधिनियम 1976 (1976 का 21वां) की धारा 23ए की उप—धारा (1) में प्रदत्त शक्तियों के तहत गजट नोटिफिकेशन सं.एफ नं. 7/9/2011—आरआरबी दिनांक 01 जनवरी, 2013 जारी कर बैंक ऑफ बड़ौदा, सेन्ट्रल बैंक ऑफ इण्डिया एवं पंजाब नेशनल बैंक द्वारा प्रायोजित तीन क्षेत्रीय ग्रामीण बैंकों क्रमशः बड़ौदा राजस्थान ग्रामीण बैंक, हाड़ौती क्षेत्रीय ग्रामीण बैंक एवं राजस्थान ग्रामीण बैंक को समामेलित कर की गई।

बैंक का प्रधान कार्यालय, अजमेर में स्थित है एवं इसके 12 क्षेत्रीय कार्यालय क्रमशः अलवर, बाँसवाड़ा, बारां, भरतपुर, भीलवाड़ा, चित्तौड़गढ़, चूरू, झुंझुनूं, कोटा, नीम का थाना, सवाईमाधोपुर एवं सीकर में स्थित हैं।

बैंक राजस्थान राज्य के 21 जिलों, क्रमशः अजमेर, अलवर, बाँसवाड़ा, बारां, भरतपुर, भीलवाड़ा, बीकानेर, बून्दी, चित्तौड़गढ़, चूरू, दौसा, धौलपुर, डूंगरपुर, झालावाड़, झुंझुनूं, करौली, कोटा, प्रतापगढ़, सवाईमाधोपुर, सीकर एवं टोंक में कार्यरत है।

बैंक का, राजस्थान राज्य के ग्रामीण बैंकों में सबसे बड़ा शाखा तंत्र एवं परिचालन क्षेत्र है।

क्षेत्रवार जिलों की स्थिति:

क्र.	क्षेत्र का नाम	जिले
सं.		
1	अलवर	अलवर
2	बाँसवाड़ा	बाँसवाड़ा, डूंगरपुर एवं प्रतापगढ़
3	बारां	बारां एवं झालावाड
4	भरतपुर	भरतपुर, धौलपुर एवं करौली
5	भीलवाड़ा	भीलवाड़ा एवं अजमेर
6	चित्तौड़गढ़	चित्तौड़गढ़ एवं बून्दी
7	चूरू	चूरू एवं बीकानेर
8	झुंझुनूं	झुंझुनू <mark>ं</mark>
9	कोटा	कोटा एवं बून्दी
10	नीम का थाना	झुंझुनूं एवं सीकर
11	सवाईमाधोपुर	सवाईमाधोपुर, दौसा एवं टोंक
12	सीकर	सीकर

2. शाखा तंत्र

बैंक राजस्थान राज्य के 21 जिलों में 832 शाखाओं व 3401 बैंक मित्र (बी.सी.) के माध्यम से अपनी सेवाएं उपलब्ध करवा रहा है।

'सेवा से वंचित समाज की सेवा' नीति का अनुसरण करते हुए आलोच्य अवधि के दौरान निम्नलिखित 34नई शाखायें एव एक विस्तार पटल खोला गया, जिन में से 24 शाखाएं भारतीय रिज़र्व बैंक द्वारा परिभाषित, Unbanked केन्द्रों पर खोली गईं—

	earner brond	Ğ	(Aur.)	
क्र	शास्त्रा	जिला	क्षेत्र	शाखा खुलने
₹1.	(A)	No.		की तिथि
1	मोर	टोंक	सवाईमाधोपुर	26.04.2017
2.	पलायथा	बारां	बारां	01.05.2017
3.	पोटलां	भीलवाड़ा	भीलवाड़ा	12.05.2017
4.	लोहसना बड़ा	चूरू	चूरू	19.05.2017
5,	छोटी सादड़ी	प्रतापगढ्	बांसवाड़ा	09.06.2017
6.	खांदु कॉलोनी, बांसवाड़ा	बांसवाडा	बांसवाडा	09.06.2017
7.	सुन्दनी	बांसवाड़ा	बांसवाड़ा	09.06.2017
8.	न्यू कॉलोनी, डूंगरपुर	डूंगरपुर	बांसवाडा	15.06.2017
9.	पादरड़ी बड़ी	डूंगरपुर	बांसवाड़ा	15.06.2017
10.	बजावा	शुंशुनूं	नीम का थाना	29.06.2017
11.	पुरानाबास	सीकर	नीम का थाना	29.06.2017
12.	दाबड़ी धीरसिंह	झुंझुनूं	શુંશનું	07.07.2017
13.	रवामोर	भीलवाड़ा	भीलवाड़ा	20.07.2017
14.	बुडाना	झुंझुनूं	शुंशुनूं	31.07.2017
15.	कालीपहाड़ी	झुंझुनूं	<u> </u>	31.07.2017
16.	पलथाना	सीकर	सीकर	04.08.2017
17.	<u>ड</u> ारदाहिन्द	टोंक	सवाईमाधोपुर	24.08.2017
18.	रारह	भरतपुर	भरतपुर	01.09.2017
19.	रायपुर पाटन	सीकर	नीम का थाना	27.09.2017
20.	कुराड़	कोटा	कोटा	27.09.2017
21.	गावड़ी	सीकर	नीम का थाना	24.11.2017
22.	नाकरासर	चूरू	चूरू	29.11.2017
23.	सारोला कलां	झालावाड	बारां	19.12.2017
24.	नयाबास अलवर	अलवर	अलवर	22.12.2017
25.	बिल्यूबास रामपुरा	चूरू	चूरू	17.01.2018
26.	रवांजना चौड़	सवाईमाधोपुर	सवाईमाधोपुर	25.01.2018
27.	गुढ़ा चन्द्रजी	करौली	भरतपुर	25.01.2018
28.	भोजासर	सुसू	शुंशुनूं	01.02.2018
29.	गणेशगंज	कोटा	कोटा	26.02.2018
30.	नारेला	चित्तौड़गढ़	चित्तौडगढ	28.02.2018
31.	सिद्धपुरा	प्रतापगढ	बांसवाड़ा	01.03.2018
32.	महू इब्राहिमपुर	करौली	भरतपुर	05.03.2018
33.	नाथा की नांगल	सीकर	नीम का थाना	08.03.2018
34.	माण्डवी चौक, सागवाड़ा	डूंगरपुर	बांसवाडा	09.03.2018
35.	विस्तार पटल-अजमेर	अजमेर	भीलवाडा	03.08.2017

विद्यमान शाखाओं / कार्यालयों की क्षेत्रवार स्थिति निम्नानुसार है

新.	क्षेत्र	जिलीं	शाखाओं	ों केन्द्रों पर स्थित शाखा			më.
₹.		की संख्या	की संख्या	आमीण	अर्द्ध शहरी	शहरी	मेंद्रो
1	अलवर	1	76	55	16	5	
2	बॉसवाड़ा	3	69	56	10	3	:+;
3	बारां	2	64	43	16	5	
4	भरतपुर	3	76	49	19	8	;+;
5	भीलवाड़ा	2	82	54	13	15	[+]
6	चित्तौड़गढ़' *	2	63	49	9	5	147
7	चूरू	2	82	61	17	4	i#:
8	शुंशुनूं	1	72	54	16	2	it:
9	कोटा'*	2	59	37	9	6	13
10	नीम का थाना'*	2	63	48	15	53	(6)
11	सवाईमाधोपुर	3	67	48	13	6	(6)
12	सीकर	1	59	49	7	3	(6)
	कुल	21	832	603	160	56	13

कुछ जिले एक से अधिक क्षेत्रीय कार्यालयों के अधीन कार्यरत हैं।

3.अंश पंजी

क्षेत्रीय ग्रामीण बैंक (संशोधन) अधिनियम, 2015 (2015 का 14वां) की उप धारा (2) के द्वारा हमें अधिकृत किया गया है कि बैंक की अधिकृत अंश पूँजी ₹2000 करोड़ की जा सकती है, जिसे ₹10 प्रति शेयर के अनुसार 200 करोड़ अंशों में विभाजित किया जा सकता है।

बैंक की निर्गमित एवं प्रदत्त पूँजी ₹309.34 करोड़ हो गई है जो ₹10 प्रति अंश के अनुसार 30,93,37,980 अंशों में विभाजित है।

बैंक की अंश पूँजी भारत सरकार, बैंक ऑफ बड़ौदा एवं राजस्थान सरकार के संयुक्त स्वामित्व में 50:35:15 के अनुपात में है। इस प्रकार भारत सरकार के पास अंश पूँजी ₹154.67 करोड़, प्रायोजक बैंक के पास ₹108.27 एवं राजस्थान सरकार के पास ₹46.40 करोड़ है।

4. लाभ

बैंक के शुद्ध लाभ व परिचालन लाभ में क्रमशः 1.64% व 14.08% की वृद्धि हुई है।

वित्तीय वर्ष 2017—18 के दौरान बैंक द्वारा ₹102.77 करोड़ का शुद्ध लाभ एवं ₹249.81 करोड़ का सकल लाभ अर्जित किया गया है, जबकि वित्तीय वर्ष 2016—17 में बैंक द्वारा ₹101.11 करोड़ का शुद्ध लाभ एवं ₹218.98 करोड़ का सकल लाभ अर्जित किया गया था।

5. व्यवसाय स्तर

दिनांक 31.03.2018 को बैंक का कुल व्यवसाय ₹23512.07 करोड़ के स्तर पर पहुंच गया है, जो गत वर्ष की तुलना में ₹2306.36 करोड़ की सकल वृद्धि के साथ 10.88 प्रतिशत की प्रगति दर्शाता है।

(राशि लाखों में)

मानदंड	31.03.2018	31.03.2017
जमाएं	1322840	1221499
अग्रिम	1028367	899072
कुल व्यवसाय	2351207	2120571

6. जमायें

जमाओं की श्रेणीवार रिथति निम्नानुसार है-

(राशि लाखों में)

क्र	क्षेणी विनाक		1.03.18 को जमा		दिनाक ३१	जमा	
आ) सं	77.0	खाता राशि मिश्रणः	coren	सशि	मिंह्मण %		
1	चालू जमाएं	48087	27564	2.08	44653	24444	2.00
2	बचत जमाएं	7269797	691821	52.30	6912353	653018	53.46
3	आवधिक जमाएं	464495	603455	45.62	459276	544037	44.54
	कुल	7782379	1322840	100	7416282	1221499	100

7.उधार/पुनर्वित्त

बैंक ने तरलता में वृद्धि व निधियों के पुनर्चक्रण के उद्देश्य से, वर्ष के दौरान राष्ट्रीय कृषि और ग्रामीण विकास बैंक से ₹729.67 करोड़ अल्पावधि (SAO), ₹225.00 करोड़ अल्पावधि (OSAO) पुनर्वित्त एवं ₹178.63 करोड़ मध्यावधि पुनर्वित्त की स्वीकृति एवं राशि प्राप्त की है। बढ़ी हुई तरलता का ऋण वितरण में विवेकसंगत उपयोग किया गया है। पुनर्वित्त पर ब्याज दर 4.50% से 10.25% के बीच है। उधार लागत 5.64% है।

बैंक ने राष्ट्रीय कृषि और ग्रामीण विकास बैंक को पुनर्वित्त के पुनर्भुगतान दायित्वों का बिना चूक निर्वहन किया गया है। पुनर्वित्त की योजनावार स्थिति इस प्रकार है –

(राशि लाखों में)

					(राशि लाखी
16. 31.	संस्था / योजना	यर्थ के दौरान स्वीकृत सीमा	वर्ष के दौरान आहरण	वर्ष के धौरान पुनर्भुगसान	31.03.18 की सकत्या
	राष्ट्रीय बैंक				
17	अल्पावधि (मौ .कृ.प.)	72967	72967	92900	72967
323	अल्पावधि (गैरमौ .कृ.प.)	22500	22500	-	22500
3	मध्यावधि (योजनान्तर्गत)	17863	17863	17723	64605
24:	मध्यावधि (गैर-योजनान्तर्गत)	-	100		20
5	तरलता सहायता				
6	अन्य	0	0	0	0
	योग (क)	113330	113330	110623	160072
	प्रायोजक वैंक				
1	अल्पावधि (भौ .कृ.प.)	¥	500	84	\$40
2	लाइन ऑफ क्रेडिट	-	186	12	(2)
3	अल्पावधि (गैरमौ .कृ.प.)	4	-	-	-
4	मध्यावधि (योजनान्तर्गत)	*	(ME)	i.e.	21
5	मध्यावधि (गैर–योजनान्तर्गत)	2	120	12	20
6	अन्य	-	1991	-	190
11	योग (ख)		-	-	-
	महायोग (क+ ख)	113330	113330	110623	160072

8. नकदी एवं बैंकों के पास अधिशेष

औसत नकद शेष की स्थिति निम्नानुसार है -

#2.4	वर्ष	जीसत मकद शेष	औसत जमाए	ओसत जमाओं के विरुद्ध औरात नकद शेष का प्रतिशत
1	2016-17	16133	1123986	1.44
2	2017-18	6805	1224181	0.56

भारतीय रिजर्व बैंक, प्रायोजक बैक एवं अन्य बैंकों के साथ चालू खातों में शेष एवं उन पर अर्जित ब्याज की स्थिति निम्नानुसार है—

41177	-		2.0	
रिश	श	ci	खों	H)

		201	7-18	2016-17		
d. 41.	संस्था	यर्थ के अन्त में शेव	अस्तिम स्याप्त वर्गाम गरवा वर्गा	वर्ष के अन्त में शेष	अधित स्थास्त ११ ०४ १६-३१ ०३ ११	
1.	भारतीय रिजर्व बैंक	50864	-	48712	-	
2.	प्रायोजक बैंक	9559	77	4877	47	
3.	अन्य बैंक	1323		1050	*	
	योग	61746	77	54639	47	

नकदी एवं चालू खाते में बैंक शेष की सभी स्तरों पर सूक्ष्म निगरानी की गयी है एवं संसाधनों का विवेकसंगत विनियोजन किया गया है। बैंक यह सुनिश्चित कर रहा है कि नकदी न्यूनतम इष्टतम स्तर पर रखी जाये।

9. विनियोग

निदेशक मण्डल द्वारा अनुमोदित बैंक की विनियोग नीति है। जिसका क्रियान्वयन प्रधान कार्यालय स्तर पर गठित विनियोग समिति द्वारा किया जाता है। यह समिति नियामकों की सलाह के तहत प्राप्त विनियोग प्रस्तावों के अनुमोदन हेतु उत्तरदायी है।

बैंक ने एस.एल.आर विनियोग, भारतीय रिज़र्व बैंक के निर्देशानुसार, आवश्यक सरकारी एवं अन्य अनुमोदित प्रतिभूतियों में किया है।

चालू वित्त वर्ष में विनियोग पर औसत आय 7.62% रही जबकि वर्ष 2016—17 में यह 7.66% थी।

एस.एल.आर और नॉन एस.एल.आर विनियोग का विवरण निम्नानुसार है –

(राशि लाखों में)

क्र स		विवरण	31.03.2018 को बकाया	31.03.2017 को बकाया
1		एस.एल.आर निधियाँ		
		अनुमोदित प्रतिभूतियाँ	-	₽¥/
	(31)	सरकारी प्रतिभृतियाँ	281801	289636
		योग (1)	281801	289636
2		नानं एसएल.आर निधियाँ		
	(अ)	बॉण्ड एवं डिबेन्चर	10266	4937
		योग (2)	10266	4937
	महायोग (+ 2)		292067	294573

एस.एल.आर. बनाये रखने में कोई चूक नहीं की गई है।

10. बैंकों के साध जमाएं

बैंकों के साथ शेष और मांग एवं अल्प सूचना पर प्रतिदेय राशि का विवरण निम्नानुसार है —

क.स.	विवरण	31.03.2018 को बकाया	31.03.2017 को बकाया
1.	बैंकों के चालू खाते में जमाएं	10882	5927
	योग (अ)	10882	5927
2.	मियादी जमाएं		
	i. प्रायोजक बैंक के साथ	122225	159444
	ii. अन्य बैंकों के साथ	81344	60077
	योग (ब)	203569	219521
	महायोग (अ+ब)	214451	225448

11. बकाया ऋण एवं अग्रिम

बकाया ऋण एवं अग्रिम, 14.38 प्रतिशत वृद्धि दर्शाते हुए, दिनांक 31.03.17 को ₹8990.72 करोड़ से बढ़ कर 31.03.18 को ₹10283.67 करोड़ हो गए हैं।

(अ) बैंक के बकाया ऋण एवं अग्रिम की क्षेत्रवार स्थिति निम्नानुसार है –

(राशि लाखों में)

		दिनांक 31.03.18 को बकाया			दिनांक 31.03.17 को बकाया		
क्र. सं.	क्षेत्र	खाता	राशि	कुल अग्रिमो का%	खाता	राशि	कुल अग्रिमो का%
1	कृषि एवं कृषि सहायक गतिविधियाँ*	495601	852241	82.87	471686	595179	66.20
2	अकृषि क्षेत्र	96407	176126	17.13	94303	303893	33.80
	योग	592008	1028367	100.00	565989	899072	100

*पीएसएलसी (SF/MF) में हमारी भागीदारी ₹2350 करोड़ है।

(ब) कुल बकाया ऋण एवं अग्रिमों में से विशिष्ट श्रेणीवार ऋण

(राशि लाखों में)

						Carrier Contract	-4.
al.		विनाक 31.03.18 की नकासा			दिनांक 31.03.17 की बकाया		
स	अंग्री	खाता	संशि	कुल अधिमाँ का %	enar	संशि	कुल अग्रिमी काम
ţ,	प्राथमिकता प्राप्त क्षेत्र	557097	929098	90.35	528454	658682	73.26
2.	गैर-प्राथमिकता प्राप्त क्षेत्र	34911	99269	9.65	37535	240390	26.74
3.	अ.जा./अ.जाती को ऋण	154089	199984	19,45	134841	145305	16.16
4.	अल्पसंख्यकों को ऋण	28839	40973	3.98	26388	34804	3.87
5.	लघु / सीमान्त कृषक / कृषि मजदुरों को ऋण	310858	462743	45.00	282602	421453	46.88

भारतीय रिजर्व बैंक के परिपन्न क्रमांक FIDD.CO.Plan.BC.No. 14/04.09.01/ 2015-16 dt. 03.12.2015 के अनुसार क्षेत्रीय ग्रामीण बैंकों द्वारा प्रदत्त प्राथमिकता प्राप्त क्षेत्र के बकाया ऋण गत वर्ष के बकाया अग्रिमों के 75 प्रतिशत से अधिक होने चाहिये। गत वर्ष, 31. 03.2017 को बैंक के बकाया अग्रिम ₹899072 लाख थे, जिसका 75 प्रतिशत ₹674304 लाख होता है। दिनांक 31.03.2018 को प्राथमिकता प्राप्त क्षेत्र को प्रदत्त अग्रिम ₹929098 लाख थे। जो कि अपेक्षित स्तर 75% के विरुद्ध 90.35% हैं। इस प्रकार भारतीय रिजर्व बैंक के निर्धारित मानदण्डों की बैंक द्वारा अनुपालना की गई है।

12. ऋण वितरण

बैंक के निदेशक मण्डल द्वारा अनुमोदित ऋण नीति है। जिसमें ऋण उपलब्ध करवाते हुए ग्रामीण क्षेत्र के सम्पूर्ण विकास और साख जोखिम को कम करने एवं गुणात्मक साख वृद्धि सुनिश्चित करने हेतु यथोचित ऋण मानदण्ड़ों के उददेश्यों का समावेश किया गया है।

वित्तीय वर्ष 2017—18 के दौरान बैंक द्वारा ₹ 8771 करोड़ रूपये का ऋण वितरण किया गया है।

ऋण वितरण का क्षेत्रवार एवं उद्देश्यवार वर्गीकरण इस प्रकार है-

900	0			199
V	191	ell	रवा	H)

					Trust on	Car Tij
Œ.	361	श्य/क्षेत्र	वर्ग 2017-1	धर्मे वितरण	वर्ग 2016-	17में वितरण
ų.	1000	and a second	SALLO	शक्ति	SHIT	राशि
1	कृषि	एवं सहायक गतिविधियाँ	399894	760440	428390	791643
2	अकृ	विक्षांत्र	45554	116703	80275	170456
	कल	वितरण	445448	877143	508665	962099
3	कुल	ऋण वितरण में से :				
	i)	प्राथमिकता प्राप्त क्षेत्र में	430783	812856	475678	861976
	ii)	गैर प्राथमिकता क्षेत्र में	14665	64287	32987	100123
	iii)	अनु जाति/जजाति को	96793	142652	86094	110148
	iv)	अल्प संख्यकों को	13455	17211	12932	13402
	v)	महिलाओं को	40328	65441	45318	52833
	vi)	सी.कृ./लकृ./कृषि मजदूरों की	231197	417491	232219	383964

(अ)वार्षिक साख योजना

बैंक ने सेवा क्षेत्र में ग्रामीण अर्थव्यवस्था के विकास हेतु वार्षिक साख योजनान्तर्गत 71.12 प्रतिशत उपलब्धि अर्जित करते हुए ₹12332 करोड़ के लक्ष्य के विरुद्ध ₹8771 करोड़ के ऋण वितरित किये हैं।

जिलेवार प्रगति निम्नानुसार है-

(राशि लाखों में)

				लाखा म)
क्रं.सं	क्षेत्र	लक्ष्य राशि	ਰਾ	ग्लब्धि
SIV. VI	पान	पान एक्प सारा		प्रतिशत
1	अजमेर	29328	34958	119
2	अलवर	172927	104016	60
3	बाँसवाड़ा	18289	11561	63
4	बारां	41653	31230	75
5	भरतपुर	39933	51402	129
6	भीलवाड़ा	48792	43053	88
7	बीकानेर	15070	13277	88
8	बूंदी.	89212	41117	46
9	चित्तौड़गढ	34808	33110	95
10	चूरू	122475	95184	78
11	दौसा	3419	2017	59
12	धौलपुर	21730	10472	48
13	<u> </u>	14228	8896	63
14	झालावाड	46948	36036	77
15	झुंझुनूं	111360	100938	91
16	करौली	10775	13915	129
17	कोटा	63541	43741	69
18	प्रतापगढ़	17238	20393	118
19	सवाईमाधोपुर	25319	25039	99
20	सीकर	220099	113303	51
21	टोंक	86098	43483	51
	योग	1233242	877141	71.12

(ब) सरकार द्वारा प्रायोजित योजनाएं

• एन.आर.एल.एम

ग्रामीण क्षेत्र में गरीब / वंचित वर्ग की सहायता हेतु, बैंक सदैव प्रतिबद्ध रहा है और बैंक ने एन.आर.एल.एम. के प्रभावी क्रियान्वयन का प्रयास किया है। वित्तीय वर्ष 2017—18 में एन.आर.एल.एम. के अंतर्गत शाखाओं द्वारा 3998 आवेदनों में ₹ 4749 लाख स्वीकृत किये गए हैं।

• अनुसूचित जाति/जनजाति विकास निगम की योजनाएं

बैंक, समाज के निम्न वर्ग को अनुसूचित जाति / जनजाति विकास निगम की विभिन्न योजनाओं के अन्तर्गत साख सुविधायें उपलब्ध करवा रहा है। चालू वर्ष में शाखाओं द्वारा 1790 आवेदन पत्रों में ₹ 675 लाख स्वीकृत किये गए हैं।

13. आय निर्धारण एवं आस्तियों का वर्गीकरण और प्रावधान

(अ) आस्तियों का वर्गीकरण और प्रावधान

बैंक ने, भारतीय रिजर्व बैंक के आय निर्धारण एवं आस्ति वर्गीकरण के दिशा निर्देशों का पूर्ण पालन किया है।

गैर-निष्पादक आस्तियों के लिए वर्गीकरण व प्रावधानीकरण मानदण्डों के अनुरूप प्रावधान किया गया है। बैंक ने मानक आस्तियों के विरुद्ध (कृषि, लघु एवं मध्यम उद्यमियों के लिए 0.25 प्रतिशत, अन्य के लिए 0.40 प्रतिशत और रियल एस्टेट के लिए 1%) आवश्यक प्रावधान भी किया है।

श्रेणीवार आस्तियों का वर्गीकरण एवं प्रावधान निम्नानुसार है-

(राशि लाखों में)

				- (1	aisi chen a
क्रांस	अंगी	बकाया अग्रिम 31.03.2018 को	प्रावधान सशि 31,03,20% को	वकाया अधिम 31.032017 को	प्रावधान साहि 31.03.2017 क
1	मानक आस्तियाँ	976546	2655	857443	2652
2	उप मानक आस्तियाँ	11538	1471	9635	1224
3	संदिग्ध आस्तियाँ	38107	28143	30346	23271
4	हानिगत आस्तियाँ	2176	2176	1648	1648
	योग	1028367	34445	899072	28795

(ब) एनपीएप्रबन्धन

बैंक के निदेशक मण्डल द्वारा अनुमोदित, वसूली नीति का उद्देश्य बकाया देय राशि (ब्याज व ऋण की किश्त) की वसूली हेतु प्रभावी अनुवर्तन एवं नये एनपीए को रोकने हेतु समुचित प्रयासों द्वारा अधिकाधिक वसूली करना है। यह ऋण हेतु उपलब्ध निधियों का पुनर्चक्रण भी सुनिश्चित करता है।

दिनांक 31.03.2018 को बैंक का सकल एनपीए गत वर्ष के स्तर 4.63% से बढ़ कर 5.04 % हो गया है, निवल एनपीए स्तर 1.77% से बढ़ कर 2.01% हो गया है।

बैंक की गैर-निष्पादक आस्तियों का श्रेणीवार वर्गीकरण निम्नानुसार है –

- 17			an su
क्र. स	श्रेणी	31,03.18	31,03.17
1	अवमानक आस्तियाँ	11538	9635
2	संदिग्ध आस्तियाँ	38107	30346
3	हानिगत आस्तियाँ	2176	1648
4	सकल गैर-निष्पादक आस्तियाँ	51821	41629
5	सकल ऋण के विरूद्ध सकल एन.पी.ए. प्रतिशत	5.04	4.63
6	वर्ष के अन्त में निवल एन.पी.ए.	20031	15485
7	निवल ऋण के विरुद्ध निवल एन.पी.ए. प्रतिशत	2.01	1.77

गैर-निष्पादक आस्तियों का प्रवाह निम्नानुसार है-

(राशि लाखों में)

170		.00	
क्र स	विवरण	31.03.18	31.03.17
1	वर्ष के प्रारम्भ में शेष	41629	42386
2	वर्ष के दौरान एन.पी.ए. में कमी	8335	10355
3	वर्ष के दौरान एन.पी.ए. में वृद्धि	18527	9598
4	वर्ष के अन्त में शेष	51821	41629

14. वसूली

वर्ष जुलाई 2016 से जून 2017 के दौरान सघन प्रयासों के परिणामस्वरूप अच्छी वसूली हुई और दिनांक 30 जून 2017 को वसूली 88.26 प्रतिशत रही है।

(राश लाखों में)

				अवधिवार ज वसूली शंध 1 वर्ष से 1-3 वर्ष 3-5	वार जतितेर	(कारका		
ЯV	बंगी	Him	वसूली			1-3 41	3-5 বর্গ	5 वर्ष से अधिक
4	कृषि क्षेत्र	889359	788306	101053	63532	16157	18486	2878
2	अकृषि क्षेत्र	66638	55432	11206	7043	2522	1285	356
	योग	955997	843738	112259	70575	18679	19771	3234

15. प्रधानमन्त्री फसल बीमा योजना

शाखाओं द्वारा योजना के तहत, सरकारी अधिसूचना के अनुसार ऋणी एवं गैर—ऋणी कृषकों की रबी एवं खरीफ फसलों का बीमा करवाया गया है। शाखाओं से प्राप्त बीमा प्रीमियम राशि सम्बन्धित बीमा कम्पनी को मासिक आधार पर प्रेषित की गई है।

16. आय

विभिन्न स्त्रोतों से अर्जित आय का विवरण निम्नानुसार है :--

(राणि लाखों में)

milia:	commission makes	1	2017-18		2016-17		
क्र. एवं	आय का स्त्रोत	अर्जित आय	कुल आय का%	अर्जित आय	कुल आय का %		
1	अग्रिमों पर ब्याज	90212	65.54	90737	69.01		
2	निवेश पर ब्याज	35983	26.14	33258	25.29		
3	विविध आय	11452	8.32	7489	5.70		
	कुल आय	137647	100.00	131484	100.00		

17. व्यय

विभिन्न दायित्वों पर देय ब्याज, अन्य व्यय एवं प्रावधानों का विवरण निम्नानुसार है :— (राशि लाखों में

			2017-18	2010-17		
BE WE	व्यय / प्रावधानों का विवरण	व्ययः एवं प्रावधान	कुल व्यय का	व्यसः एवं प्रावधान	कुल व्यस का	
10	निक्षेपों पर ब्याज	66822	52.46	64350	53.02	
2	उधार / पुनर्वितः पर ब्याज	8725	6.85	7762	6.39	
3	परिचालनगत व्यय	37118	29.14	37474	30.88	
4	वर्ष के दौरान किये गये प्रावधान	14705	11.55	11787	9.71	
	कुल व्यय	127370	100.00	121373	100.00	

18. वित्तीय अनुपात

महत्वपूर्ण वित्तीय अनुपात निम्नानुसार हैं :-

कं.सं.	विवरण	2017 -18	2016 - 17
1	औसत कार्यशील निधि ; राशि लाखों में	1529920	1385287
2	वित्तीय आय (प्रतिशत)	8.25	8.95
3	वित्तीय लागत (प्रतिशत)	4.94	5.21
4	वित्तीय मार्जिन (प्रतिशत) (2 – 3)	3.31	3.74
5	परिचालन लागत (प्रतिशत)	2.43	2.71
6	विविध आय (प्रतिशत)	0.75	0.54
7	परिचालन लाभ (प्रतिशत) {(4+6) -5}	1.63	1.57
8	जोखिम लागत (प्रतिशत)	0.36	0.36
9	शुद्ध मार्जिन (प्रतिशत) (7-8)	1.27	1.21

19. मूल्य अन्तरण प्रणाली

शाखाओं की परिचालन लागत एवं लाभप्रदता की सही स्थिति के आकलन के उद्देश्य से बैंक ने मूल्य अन्तरण प्रणाली को अपनाया है। फलस्वरूप प्रधान कार्यालय शाखाओं को उधार दी गई निधियों पर 7.75 प्रतिशत ब्याज वसूल करता है एवं शाखाओं से प्राप्त निधियों पर 7.25 प्रतिशत ब्याज का भुगतान करता है।

20. तकनीकी पहल

भारतीय बैंक संघ द्वारा बड़ौदा राजस्थान क्षेत्रीय ग्रामीण बैंक को क्षेत्रीय ग्रामीण बैंकों व सहकारी बैंको की श्रेणी में लगातार तीसरे वर्ष "टैक्नोलौजी बैंक ऑफ द ईयर" का पुरस्कार प्रदान किया गया है।

वर्ष 2017–18 के दौरान बैंक द्वारा स्वयं के 52 एटीएम स्थापित किये गये हैं, जिन में से तीन 'मोबाइल एटीएम', वित्तीय साक्षरता वाहन में स्थापित है, जिसे "मुद्रा स्थ" के नाम से जाना जाता है।

वर्ष के दौरान 1008 माइक्रो एटीएम जारी किये गये हैं, जिनमें से 56 माइक्रो एटीएम, 'बैंक सखी' (महिला स्वयम् सहायता समूह) को प्रदान किये गये हैं। बैंक के 2.21 लाख ग्राहक मोबाइल बैंकिंग सेवा का प्रयोग करते हैं।

खाते के बकाया शेष की जानकारी हेतु 1800 3000 9975 के माध्यम से, नि:शुल्क 'मिसकॉल' सुविधा जारी की गई है।

(एसएमएस अलर्ट, ईसीएस नामे/जमा तथा ई-केवाईसी सुविधाएं इस वर्ष लागू की गईं।

ग्राहकों को आधार समर्थित भुगतान प्रणाली (एईपीएस— ऑफ अस) भी प्रदान की गई है।)

वैकल्पिक भुगतान माध्यमों (ए.डी.सी.) द्वारा निम्न परिमाण अर्जित किया गया—



भुगतान माध्यम	गणना
नये एटीएम कार्ड जारीकरण	1.72 लाख
वर्ष के दौरान एटीएम लेन-देन	68.65 लाख
POS मशीन द्वारा लेन-देन	2.45 लाख
मोबाइल बैंकिंग लेन-देन - कुल	21.74 लाख
मोबाइल बैंकिंग लेन-देन - वित्तीय	5.72 लाख
आधार समर्थित लेन-देन (ए.ई.पी.एस)	32.00 लाख
ई-केवाईसी द्वारा खोले गये खाते	1.80 लाख
तत्काल भुगतान सेवा (आई.एम.पी.एस)	3.37 लाख
लेन-देन हेतु प्रेषित एसएमएस	2.15 करोड़
थोक एसएमएस प्रेषित (विपणन व ग्राहक जागरूकता)	2.26 करोड़
वैकल्पिक भुगतान माध्यमों से लेन-देन का प्रतिशत	38.12%

ग्राहकों कोपुरस्कार	संख्या
डिजिटल भुगतान प्रोत्साहन	1200

सामान्यजन में डिजीटल भुगतान को बढ़ावा देने के उद्धेश्य से बैंक ने दिनांक 16.10.2017 से 07.01.2018 (12 सप्ताह) के लिए एक अभिनव योजना चलायी थी, जिसमें प्रति सप्ताह 100 ऐसे सौभाग्यशाली विजेता ग्राहकों (स्टाफ के अतिरिक्त) जिनके द्वारा माइक्रो एटीएम (POS) एटीएम नेट बैंकिंग एवं रूपे किसान क्रेडिट कार्ड से लेन—देन किया है, को ₹250 का केश बैंक पुरस्कार दिया गया।

हमारी शत— प्रतिशत शाखायें सीबीएस पर क्रियान्वित हैं। बैंक की समस्त शाखाओं में हम अपने ग्राहकों को एनईएफटी सुविधा प्रदान कर रहे हैं तथा आरटीजीएस सुविधा चुनिन्दा शाखाओं में उपलब्ध है। आईएमपीएस आवक—जावक की सुविधा बैंक में जारी है। सीटीएस समाशोधन प्रक्रिया के तहत बैंक के चार केन्द्र क्रमशः अजमेर, भीलवाडा, कोटा एवं अलवर में कार्यरत हैं।

वैकल्पिक सुपुर्दगी चैनल के रूप में 'रूपे डेबिटकार्ड' तथा 'रूपे किसान कार्ड' का सुदृढ़ आधार स्थापित है। बैंक द्वारा जारी रूपे कार्ड के माध्यम से "पॉइन्ट ऑफ सेल" पर लेनदेन सुविधा उपलब्ध है। ग्राहकों द्वारा इंटरनेट बैंकिंग का उपयोग आसानी से किया जा रहा है। ग्रामीण क्षेत्र में भुगतान को बढ़ावा देने के उद्धेश्य से वाणिज्यिक संस्थानों को 280 मोबाइल— "पॉइन्ट ऑफ सेल" मशीनें प्रदान कर दी गई है।

सीबीएस Accessing के लिए 'जीविमितिक प्रमाण' (BAS)लागू किया गया है। कनेक्टिविटी में सुधार के लिए 70 शाखाओं के Bandwidth को Upgrade किया गया है।

बैंक में समर्पित ई मेल सम्प्रेषण प्रणाली उपलब्ध है। बैंक द्वारा कनेक्टिविटी के वैकल्पिक रूप में अत्याधुनिक वी.पी.एन. तकनीक लागू की गयी है। यह नेटवर्क प्रबन्धन में अभिनव प्रयास है। इससे ग्राहक सेवा बेहतर हुई है।

यू.पी.आई., ग्रीन पिन, LAPS 50 कैश रिसाइक्लर, 50 स्वयं पासबुक प्रिंटर एवं प्रत्येक शाखा को माइक्रो एटीएम प्रदान किया जाना प्रक्रियाधीन है।

21.एम.ओ.यू. में उपलब्धि

प्रायोजक बैंक के साथ निष्पादित समझौता ज्ञापन में निर्धारित विभिन्न लक्ष्यों के विरूद्ध निम्नानुसार उपलब्धि रही:

(राशि लाखों में)

विवरण	सपलिय गार्च 2017	्तस्य 2017—18	31.03.2018	उपलोक %
कुल जमाएं	12214.99	14660.00	13228.40	90.23
चालू जमाएं	244.44	295.00	275.64	93.44
बचत जमाएं	6530.18	7835.00	6918.21	88.30
आवधिक जमाएं	5440.37	6530.00	6034.55	92,41
अल्प लागत जमाएँ	6774.62	8130.00	7193.85	88.49
अल्प लागत जमा (%)	55.46	55.46	54.38	98.05
कुल अग्रिम	8990.72	10795.00	10283.67	95.26
प्राथमिकता प्राप्त क्षेत्र	6589*	7910.00	9290.98	117.46
कृषि ऋण	5954*	7145.00	8522.41	119.28
कुल व्यवसाय	21205.71	25455.00	23512.07	92.37
साख जमा अनुपात	73.60	73.64	77.73	105.55
सकल एनपीए	416.29	325.00	518.21	-59.45
सकल एनपीए %	4.63	3.00	5.04	-68.00
शुद्ध एनपीए	154.85	112.00	200.31	-78.85
शुद्ध एनपीए%	1.77	1.30	2.01	-54.62
लाम	101.00	155.00	102.77	66.30
प्रतिस्टाफ लाभ (रू. लाखों में)	3.10	3.76	2.97	78.99
कुल शाखाएं	798	832	832	100.00
अन्य आय (TPP)	5.11	12	1.68	14.00

बैंक ने वित्तीय वर्ष 2017–18 हेतु समझौता ज्ञापन के तहत निर्धारित लक्ष्यों के विरूद्ध प्राथमिकता प्राप्त क्षेत्र एवं कृषि क्षेत्र में बकाया ऋण जमा अनुपात व कुल शाखाओं के लक्ष्य अर्जित किये हैं।

प्रायोजक बैंक के साथ निष्पादित समझौता ज्ञापन में निर्धारित विभिन्न लक्ष्यों के विरूद्ध औसत उपलब्धियां निम्नानुसार रहीः

विवरण	मार्च, 2017	एमओयू लक्ष्य 2017—18	उपलब्धियां (31.03.18)
कुल जमाएं	10628	13360	12242
चालू जमाएं	138	185	203
बचत जमाएं	5405	7095	6382
आवधिक जमाएं	5085	6080	5657
अल्प लागत जमाएं	5543	7280	6585
अल्प लागत जमा%	52	54.49	53.79
कुल अग्रिम	8860	10000	9443
कुल व्यवसाय	19488	23360	21685

22.अन्य पहल

अ. स्वयं सहायता समूह :-

बैंक ने सूक्ष्म वित्त को बढ़ावा देने के प्रयासों के अन्तर्गत चालू वित्तीय वर्ष में 8606 स्वयं सहायता समूहों का गठन किया है। साथ ही बैंक ने 5034 स्वयं सहायता समूहों को ऋण सहबद्ध किया है।

स्वयं सहायता समूहों के गठन एवं ऋण सहबद्धता की क्षेत्रवार प्रगति निम्नानुसार है: (राशि: लाखों में)

m =	iii a	रुवाचे साहायाचा सामृह मातन	रवध सहासा स	क्षि भाग नहन्द्रता
HE 3311		THEFT	eller	असा अस
- 31	अलवर	392	228	107
2	वॉसवाडा	1543	838	754
3	बारा	1286	522	110
-4	भरतपुर	620	322	87
5	भीलवाडा	957	258	239
6	चित्तीड्गढ	764	772	591
7	चूक	604	481	361
8	संस्त	287	98	89
9	कोटा	1277	1133	1154
10	नीम का बाना	202	110	98
11	सवाइंमाधोपुर	373	208	178
12	सीकर	301	64	48
	कुल	8606	5034	3816

ब. क्रषक क्लब

बैंक के कृषक क्लबों की संख्या 1587 है। बैंक ने माननीय वित्त मंत्री द्वारा निर्धारित प्रति शाखा एक कृषक क्लब का स्तर पहले ही प्राप्त कर लिया है। कृषक क्लब का प्रति शाखा अनुपात 1.90 है। क्षेत्रवार कृषक क्लबों की संख्या निम्नानुसार है:

क्रं. सं.	क्षेत्र	31.03.2018 को बकाया
1	अलवर	106
2	बाँसवाङ्ग	214
3	बारां	198
4	भरतपुर	87
5	भीलवाड़ा	139
6	चित्तौड़गढ़	158
7	चूरू	208
8	झुंझुनूं	58
9	कोटा	176
10	नीम का थाना	52
11	सवाईमाधोपुर	139
12	सीकर	52
	कुल	1587

स. किसान क्रेडिट कार्ड योजना

बैंक ने 45413 नये केसीसी जारी किये है। क्षेत्रवार प्रगति निम्नानुसार है :—

क्रं. सं.	क्षेत्र	जारी किसान क्रेडिट कार्ड की संख्या
1	अलवर	4661
2	बाँसवाड़ा	2010
3	बारां	2611
4	भरतपुर	3806
5	भीलवाड़ा	3205
6	चित्तौड़गढ़	2277
7	चूरू	8377
8	झुंझुनूं	5762
9	कोटा	2151
10	नीम का थाना	2929
11	सवाईमाधोपुर	3749
12	सीकर	3875
	कुल	45413

नियमित पुनर्भुगतान करने वाले कृषकों को 3 प्रतिशत ब्याज अनुदान प्रोत्साहन के रूप में दिया जा रहा है तथा उक्त का दावा भारत सरकार से किया गया है। केसीसी धारकों को ₹50000 / — तक व्यक्तिगत दुर्घटना बीमा सुरक्षा प्रदान की जा रही है। बीमा प्रीमियम की पूरी लागत बैंक द्वारा वहन की जा रही है।

द. एस.एम.ई /रिटेल लोन फैक्ट्यां

एस.एम.ई क्षेत्र व बेहतर गुणवत्ता के ऋण प्रवाह, ग्राहकों की आवश्यकताओं की त्वरित पूर्ति, एक समान ऋण प्रणाली के विकास व ऋण उत्पादन हेतु ज्ञानान्तर को कम करने के उद्देश्य से वर्ष 2016—17 के दौरान सभी 12 क्षेत्रीय कार्यालयों पर एस.एम.ई / रिटेल लोन फैक्ट्रियों की स्थापना की गई। इन फैक्ट्रियों द्वारा वित्तीय वर्ष 2017—18 में ₹356 करोड़ का ऋण वितरण किया गया।

य.पी.एम.ई.जी.पी.

बैंक द्वारा 173 प्रस्तावों के तहत ₹751लाख के ऋण स्वीकृत किये गये।बैंक की एक ग्रामीण शाखा को PMEGP में राजस्थान के सभी बैंकों में प्रति शाखा अधिकतम इकाई के लिए ऋण वितरण पर एसएलबीसी द्वारा प्रथम पुरस्कार दिया गया है।

र.मुद्रा

₹21000लाख के लक्ष्यों के विरूद्ध ₹27264 लाख के ऋण वितरित कर लक्ष्यों से 130% अधिक उपलब्धि अर्जित की गई।

23.ब्याज दरें

जमाओं एवं अग्रिमों पर ब्याज दरों को, बाजार परिदृश्य एवं क्षेत्र में हमारी प्रतिद्वन्द्विता के अनुरूप तथा निवल ब्याज मार्जिन बनाये रखने हेतु युक्तिसंगत बनाया गया है।

बैंक में 31.03.2018से लागू ब्याज दरें निम्नानुसार हैं-

i. जमाओं पर ब्याज दरें

बचत बैंक जमा ब्याज दर दिनांक 01.02.2018 से.

₹2.00 लाख तक बकाया −3.50प्रतिशत प्रति वर्ष

।। ₹ 2.00 लाख से अधिक बकाया -4.00प्रतिशत प्रति वर्ष

ख. आवधिक जमाओं पर ब्याज दर-

and D	व्याजा वर	stimit its	व्यक्ति वर		
(वरेल्) एवं एनआस्त्री जनाए)	16:00:2018 TE	10,02.2018H HH	16.02.2010 = 0111		
	साम् राज्य	₹5.00 mermirto.00	≹10.00 सलीड से		
	मालाक की माना	ALC: N	3115777		
7 दिन से 14 दिन तक	4.50%	4.00%	4,00%		
15 दिन से 45 दिन तक	4.50%	4.00%	4.00%		
46 विन से 90 विन तक	5.75%	4.25%	4.25%		
91 दिन से 180 दिन तक	6.25%	4.50%	4.50%		
181 दिन से 1 वर्ष से कम	6.50%	4.75%	4.75%		
1 वर्ष निष्वित	6.70%	6.87%	6.88%		
१वर्षे संअधिकपरन्तु।5महीनं तत	6.70%	5.00%	5.00%		
15 महीने से अधिकपरन्तु2 वर्ष से कम	6.75%	5.00%	5.00%		
2 वर्ष एवं अधिक परन्तु 3 वर्ष से कम	6.60%	5.00%	5.00%		
3 वर्ष निर्मिदत	6.60%	5.00%	5.00%		
3 वर्ष से अधिक परन्तु 5 वर्ष से कम	6.50%	5.00%	5.00%		
5 वर्ष एवं अधिक परन्तु ह वर्ष से कम	6.50%	5.00%	5.00%		
8 वर्ष एवं अधिक परन्तु अधिकतम 10 वर्ष तक	6.50%	5.00%	5.00%		
कर गंधल योजना 5 वर्ष एवं अधिक परन्तु 10 वर्ष तक		6.50%			
एनआरई जमाये					
अवधि (एनआरई जमाये)	1931	ज दर 16.02.2018से	लागू		
1 वर्ष निष्वित		6.70%			
1 वर्ष से अधिकपरन्तु15 महीने तक	6.70%				
15 महीनंसे अधिक परन्तु २ वर्ष	6.75%				
2वर्ष एवंअधिकपरन्तु३ वर्ष से कम	6.60%				
3 वर्ष निश्चित	6.60%				
3 वर्ष से अधिक परन्तु 5 वर्ष तक		6.50%			

वरिष्ठ नागरिकों को 0.50 प्रतिशत अतिरिक्त ब्याज दिया जा रहा है।

ii. अग्रिमों पर ब्याज दरें

	ज्ञाण का प्रकार ज्ञाल के	असमा दर 10.10.2016 से ला
	कृषि क्षेत्र	
1	अल्पकालीन ऋण (केसीसी इत्यादि)	20.00
	₹50,000 / 一 行前	बीपीएलआर1.50%=11.00%
	₹50,000 से अधिक एवं ₹2.00 लाख तक	बीपीएलआर0.50%=12.00%
i	र2.00 लाख से अधिक परन्तु र3.00 लाख तक	बीपीएलआर12.50%
	र3.00 लाख से अधिक परन्तु र5.00 लाख तक	बीपीएलआर.—12.50%
1	₹5.00 लाख से अधिक परन्तु ₹10.00 लाख तक	बीपीएलगर12.50%
i	₹10.00 लाख से अधिक परन्तु ₹25.00 लाख तक	बीपीएलआर.—12.50%
ii	₹25.00 लाख से अधिक	बीपीएलआर—12.50%
į.	मध्यकालीन / दीर्घकालीन ऋण (सहायक गतिविधियों तथा अप्रत्यक्ष कृषि	ऋणों सहित)
	₹50,000 / - तक श्रीपीएलआर -1.50:=11 000	
	₹50,000 से अधिक एवं ₹2.00 लाख तक	बीपीएलंगर1.50%=11.00%
ì	र2.00 लाख से अधिक परन्तु र3.00 लाख तक	बीपीएलआर0.50%=12.00%
ı	र3.00 लाख से अधिक परन्तु र5.00 लाख तक	बीपीएलभार -0.50%=12.00%
	र5.00 लाख से अधिक परन्तु र10.00 लाख तक	बीपीएलआर0,50%=12.00%
ĭ	₹10.00 लाख से अधिक परन्तु ₹25.00 लाख तक	बीपीएलआर1.00%=11.50%
ii	₹25.00 लाख से अधिक	बीपीएलआर1.00%==11.50%
i	फार्म यंत्रीकरण (ट्रैक्टर एवं अन्य कृषि उपकरण)	उपरोक्त 1 व अनुसार
e e	कृषक वाहन - दूपहिया वाहन	उपरोक्त । व अनुसार
	चौपहिया/जीप/ बहुउपयोगी वाहन	बीपीएलआर -2.50%=10.00%
Ė	कृषक मित्र योजना (स्वैप ऋण योजना)	बीपीएलआर0.50%=12.00%
	सरल कृषि आविक ऋण	बीपीएलआर-1.50%=11.00%
	संरल कृष आवावक ऋण अधिविकर्ष	वीपीएलआर 0.50%=11.00%
, ,	आधावकष अकृषि क्षेत्र	4141Verous 10:50% 12:00%
		0.0
11	₹50,000 / — तक	बीपीएलआर1.50%=11.00%
Ĭ	₹50,000/— से अधिक एवं ₹2,00 लाख तक	बीपीएलआर1.00=11.50%
	र2.00 लाख से अधिक एवं र5.00 लाख तक	बीपीएलआर-1.00:=11.50%
ń.	र5.00 लाख से अधिक एवं र25.00 लाख तक	बीपीएलआर-1.00=11.50%
	₹25.00 लाख से अधिक	बीपीएलआर1.50:=11.00%
ŝ j	सरल व्यापार	
	₹50,000 / 一 荷奇	बीपीएलआर1.50%=11.00%
	र50,000/- से अधिक एवं र2.00 लाख तक	बीपीएलआर1.00%=11.50%
	₹2.00 लाख से अधिक एवं ₹5.00 लाख तक	बीपीएलआर1.00%=11.50%
,	रंड.00 लाख से १२५.00लाख तक	बीपीएलआर-1.50%=11.00%
y 1	₹25.00 लाख से अधिक	बीपीएलआर1.50%=11.00%
	प्रीमियम सरल व्यापार	बीपीएलआर2000=10050:
	गोदाम रसीद (CMA प्रभार के अतिरिक्त) के विरूद्ध ऋण	बीपीएलआए-3.00%=9.50%
	स्वयं सहायता समूह	41115514115. 0.0002-0.0008
	र50,000 / - तवा	बीपीएलआर. =12.50%
	र50,000/- से अधिक एवं र200 लाख तक	बीपीएलगार =12.50%
		बीपीएलजार =12.50%
	१२:00 लाख से अधिक	
	जनरल क्रेडिट फार्ड	बीपीएलआर.+0.50%=13.00%
	जनता को वाहन ऋण	
	चीपहिया वाहन	
	यदि सिविल अंक 760 और अधिक	बीपीएलआर-3,50%=9.00%
à j	यदि सिबिल अंक 725 और अधिक परंतु 760 से कम	बीपीएलजार.—3.00%=9.50%
	यदि सिबिल अंक 675 और अधिक परंतु 725 से कम	बीपीएलआर2.00%=10.50%
	वदि सिविल अंक (-1) या (0) सकल मासिक आय 40000 और अधिक	बीपीएलआर -3.50%=9.00%
8	यदि सिविल अंक (-1) या (0) सकल मासिक आय 40000 और कम	बीपीएलजार3,00%=9,50%
1	पुराना चौपहिया वाहन	बीपीएलआर2.00%=10.50%
	दुपहिया वाहन	बीपीएलआर +0.50%=13.00%
	आवास	
	यदि सिबिल अंक 760 और अधिक	बीपीएलआए-4,00%=8,50%
	यदि सिबिल अंक 725 और अधिक परंतु 760 से कम	बीपीएलजार3.50%=9.00%
	यदि सिबिल अंक 675 और अधिक परंतु 725 से कम	बीपीएलआर3.25%-9.25%
9	यदि सिबिल अंक (-1) या (0) सकल मासिक आय 40000 और अधिक	बीपीएलआर-4.00%=8.50%
	वदि सिविल अंक (-1) या (0) सकल मासिक आव 40000 और कम	बीपीएलआर3.50%=9.00%
		-41417Goitz -3:20%-8:00%
0	अधास मरम्मत् / नवीनीकरण (जनता)	200
	5 वर्ष तक के पुनर्शुगतान वाले ऋण	बीपीएलआर:2.50%=10.00%
	5 वर्ष से अधिक लेकिन 10 वर्श तक के पुनर्भुगतान वाले ऋण	बीपीएलआर2.50%=10.00%
	10 वर्ष से अधिक के पुनर्भुमतान वाले ऋण	बीपीएलआर2.50%=10.00%

ì	₹2.00 लाख तक	बीपीएलआर.+0.25%=12.75%
ii	र2.00 लाख से अधिक एवं र4.00 लाख तक	बीपीएलआर.+0.25%=12.75%
iii	र4.00 लाख से अधिक एवं १७.50 लाख तक	वीपीएलआर.+0.25%=12.75%
iv	₹7.50 लाख से अधिक	बीपीएलआर.—1.75%=10.75%
12	सम्पत्ति ऋण (आवधिक ऋण / अधिविकर्ष)	
į.	सम्पत्ति ऋण योजना	
	यदि सिविल अंक 760 और अधिक	बीपीएलआर0.5%=12.00%
30%	यदि सिबिल अंक 625 और अधिक परंतु 760 से कम या (-1) या (0)	बीपीएलआर.+0.50%=13.00%
ii.	प्रीमियम सम्पत्ति ऋण योजना	
	यदि सिबिल अंक 780 और अधिक	बीपीएलआर1.50%-11.00%
ş	यदि सिबिल अंक 625 और अधिक परंतु 760 से कम या (1) या (0)	बीपीएलआर-0.5%=12.00%
13:	वैयवित्तक ऋण	
i	सुलम ऋण योजना	
	यदि सिबिल अक 760 और अधिक	बीपीएलआर0.5%=12.00%
g-	यदि सिबिल अंक 625 और अधिक परंतु 760 से कम या (1) या (0)	बीपीएलआर.+0.50%=13.00%
II.	प्रीमियम सुलम ऋण योजना	
	यदि सिबिल अंक 780 और अधिक	बीपीएलआर1.50%=11.00%
ŭ.	यदि सिबिल अक 625 और अधिक परंतु 760 से कम या (-1) या (0)	बीपीएलआर0.50%=12.00%
14	टॉप-अप ऋण बीपीएलआर-2.00%=10.50%	
15	भविष्य में प्राप्त होने वाले किराये के विरुद्ध ऋण	बीपीएलअस् =12.50%
16	डॉक्टर को ऋण	
	यदि संपार्थिक प्रतिभृति उपलब्ध हो	बीपीएलआर1.50%=11.00%
NA.	यदि संपार्थिक प्रतिभृति उपलब्द नहीं हो	बीपीएलआर-0.50%=12.00%
17	अचल सम्पत्ति के विरुद्ध ऋण	बीपीएलआर+1.00%=13.50%
18	एनएससी / कंबीपी / एलआईसी के विरुद्ध ऋण	
1	जनता के लिए	बीभीएलआर0.50%=12.00%
II.	स्टाफ के लिए केवीपी / एलआईसी	वीपीएलआर1.50%=11.00%
	एनएससी	एनएससी पर देय ब्याज दर
	22-31-31-31-31-31-31-31-31-31-31-31-31-31-	से 1% प्रतियत अधिक
19	वैक जमाओं के विरुद्ध ऋण	
	जनता के लिए (आवधिक ऋण / अधिविकर्ष)	देय ब्याज दर स 1,00% अतिरिक्त
ii.	स्टाफ के लिए अ) ₹3.00 लाख तक	देव ब्याज दर से 1,00% अतिरिक्त
	ब) ₹3.00 लाख से अधिक	देय ब्याज दर से 1,00% अतिरिक्त
iii	तृतीय पक्त की जमा के विरुद्ध	देय ब्याज दर से 2% अतिरिक्त
20	अस्थायी अधिविकर्ष	बीपीएलआर.+2.50%=15.00%

अग्रिमों पर ब्याज दर बीपीएलआर से लिंक है। वर्तमान में हमारी बीपीएलआर 12.50: है।

24. गैर निधिगत एवं शुल्क आधारित व्यवसाय

वर्ष के दौरान बैंक में निम्न गैर निधिगत व्यवसाय एवं शुल्क आधारित गतिविधियां परिचालित रही—

- अ. बैंक का नेशनल इंश्योरेंस कम्पनी लिमिटेड एवं फ्यूचर जनरली इंश्योरेंस कम्पनी के साथ सामान्य बीमा एवं नेशनल इंश्योरेंस कम्पनी लिमिटेड के साथ प्रधानमंत्री सुरक्षा बीमा योजना हेतु करार है। जो की आय बढाने में सहायक है।
- ब. बैंक का इण्डिया फर्स्ट लाईफ इंश्योरेंस कम्पनी लि. के साथ जीवन बीमा व प्रधानमन्त्री जीवन ज्योति बीमा योजना हेतु भी करार है। जो बैंक की लाभप्रदता बढ़ाने में सहायक हुआ है।
- स. ग्राहकों को अतिरिक्त सुविधा के रूप में, बैंक की 133 शाखाओं में लॉकर सुविधा उपलब्ध करवाई गई है। जिससे किराये के रूप में ₹76.98लाख प्राप्त हुये हैं।
- द. बैंक, निष्पादन गारंटी जारी करने का व्यवसाय भी कर रहा है। जो बैंक की लाभप्रदता को ₹6.51 लाख की राजस्व वृद्धि के साथ बढ़ाने में सहायक हुआ है।
- बैंक द्वारा बीमा एवं अटल पेन्शन योजना से कमीशन के रूप में ₹168 लाख का राजस्व प्राप्त किया गया है।

25. मानव संसाधन विकास

मानव संसाधन हमारी संस्था की महत्वपूर्ण पूंजीगत आस्ति है। अतः बैंक का ध्यान संस्था की दीर्घकालीन आवश्यकताओं और स्टाफ के व्यक्तिगत कैरियर लक्ष्य की पूर्ति हेतु प्रशिक्षण द्वारा कार्मिकों के विकास पर केन्द्रित है।

बैंक स्टाफ द्वारा एच.आर.ओ.एम.एस. सोफ्टवेयर का निर्माण किया गया है। जिस के माध्यम से स्टाफ को विस्तृत कार्मिक सूचनाएं ऑनलाइन उपलब्ध होंगी। इस सोफ्टवेयर के माध्यम से ही, केन्द्रीकृत व्यवस्था के तहत स्टाफ के खातों में प्रति माह वेतन जमा किया जाता है।

बैंक ने CRP RRB-VI के अंर्तगत आयोजित भर्ती में 11 अधिकारी (स्केल—II), 113 अधिकारी (स्केल—II), 226 अधिकारी (स्केल—I) एवं 423 कार्यालय सहायक (बहुउद्देश्यीय) के पदों हेतु नियुक्ति प्रक्रिया सम्पन्न की है। आईबीपीएस द्वारा बैंक को आवन्टित सूची में से 11 अधिकारी (स्केल—III), 112 अधिकारी (स्केल—II), 224 अधिकारी (स्केल—I) एवं 423 कार्यालय सहायक (बहुउद्देश्यीय) आवंटित किये हैं।

स्टाफ के क्षमता निर्माण हेतु बैंक के अपने प्रशिक्षण केन्द्र, सीकर एवं चित्तौड़गढ़ में स्थित है। बैंक द्वारा प्रशिक्षण केन्द्र, सीकर में दिशामान, पुनःचर्या, नेतृत्व, सम्प्रेषण एवं टीम निर्माण, विकास सह प्रवेशण प्रशिक्षण कार्यक्रम, एम.एस.एम.ई. वित्तपोषण, ग्राहक सेवा एवं व्यवसाय विकास, प्रबन्धकीय विकास कार्यक्रम आयोजित किये गये। बैंक के नवपदोन्नत अधिकारियों के अतिरिक्त विभागीय जांच विषय पर अनुशासनिक प्राधिकारियों, जांच अधिकारियों एवं प्रस्तुतकर्ता अधिकारियों हेतु दिशामान कार्यक्रम आयोजित किये गये।

स्टाफ को बाह्यप्रशिक्षण संस्थान जैसे—बैंकर ग्रामीण विकास संस्थान, लखनऊ, कृषि बैंकिंग महाविद्यालय, भारतीय रिजर्व बैंक, पुणे एवं स्टाफ ट्रेनिंग कालेज (बैंक ऑफ बड़ौदा) अहमदाबाद के लिए नामित किया गया है।

अनुसूचित जाति एवं जनजाति के अधिकारियों (स्केल–। एवं ॥), कार्यालय सहायकों एवं कार्यालय परिचारकों को पदोन्नति परीक्षा पूर्व प्रशिक्षण प्रदान किया गया।

दिनांक 31.03.2018 को स्टाफ की श्रेणीवार स्थिति एवं वर्ष के दौरान प्रदत्त प्रशिक्षण का विवरण निम्नानुसार है—

W. H.	संगी	कुल	कुल में से अनुजा / जाजा.		मां के दौरान	उत्त अनु ज	मिसे 1/जाजा
		4010	सख्या	(%)	प्रशिक्षण	संख्या	(%)
1	अधिकारी	1952	485	24.85	1005	306	30.45
2	लिपिक वर्ग	1128	334	29.61	1042	301	28.89
3	अधीनस्थ स्टाफ	383	89	23.23	358	83	23.18
	योग	3463	908	26.22	2405	690	28.69

बैंक, नियामकों यथा भारत सरकार, भारतीय रिजर्व बैंक, नाबार्ड एवं प्रायोजक बैंक द्वारा जारी दिशानिर्देशों के अनुरुप सभी वर्गों के स्टाफ की जीविका प्रगति हेतु उत्कट है।

बैंक एससी / एसटी कर्मचारियों के सम्बन्ध में नियामकों द्वारा जारी सभी दिशानिर्देशों की पालना कर रहा है। बैंक ने सम्पर्क अधिकारी की नियुक्ति की है और एससी / एसटी कर्मचारियों का अद्यतन रोस्टर तैयार किया गया है। नियामकों द्वारा जारी दिशानिर्देशों के अनुरुप एससी / एसटी कल्याण परिषद के साथ एक बैठक आयोजित की गई।

26. वित्तीय समावेशन

प्रधानमंत्री जन—धन योजना के लक्ष्यों के अनुरुप, बैंक सेवाओं से वंचित जन साधारण को, वहन करने योग्य लागत पर वित्तीय सेवाएं उपलब्ध करवाते हुए, बैंकिंग तन्त्र से जोड़ने हेतु बैंक सभी प्रयास कर रहा है।

बैंक द्वारा अपने कार्यक्षेत्र के सभी परिवारों (Households) को बैंकिंग सेवाएं सुलभ करवाते हुए कवरेज प्रदान किया गया है।

दिनांक 15.08.2014 को प्रधानमंत्री जन—धन योजना लागू किये जाने के बाद से इस योजना के तहत 28.88 लाख खाते खोले गये हैं, जिन में से 2.00 लाख खाते इस वर्ष खोले गये। बैंक में दिनांक 31.03.2018 को नोफ़िल/एफ.आई. खातों की संख्या 44.69 लाख है।

बैंक को आवंटित समस्त 1942 उप सेवा क्षेत्रों में बैंकिंग सुविधाएं उपलब्ध करवा दी गई हैं। हमारे द्वारा 441 उप सेवा क्षेत्रों (SSA)को शाखाओं द्वारा एवं शेष 1501 एसएसए को बैंक मित्रों के माध्यम से सेवाएं प्रदान की जा रही हैं। ई—मित्रों को अतिरिक्त बीसी के रूप में नियुक्त किया जाता है।

आलोच्य अवधि के दौरान 1051 नये बी.सी. को सम्मिलित करने के पश्चात सक्रिय बैंक मित्रों की संख्या 3401 हो गई है, जिन में 115 "बैंक सखी" भी हैं, जिन्हें माइक्रो एटीएम उपलब्ध करवाये गये हैं।

प्रधानमंत्री जनधन योजना के तहत् खोले गये बचत खातों में बैंक द्वारा वर्षान्त पर 94.81 प्रतिशत खातों में आधार सीडिंग किया गया है एवं समस्त बचत खातों में 89 प्रतिशत आधार सीडिंग किया गया है।

बैंक शाखाओं द्वारा वर्ष के दौरान 8073 चौपालों का आयोजन कर भारतीय रिज़र्व द्वारा निर्धारित 'एक चौपाल प्रति ग्रामीण शाखा' के मानदण्ड की पालना की गई है। इसके अतिरिक्त वित्तीय साक्षरता सलाहकारों द्वारा 2098 चौपालों व 378 डिजिटल वित्तीय साक्षरता जागरूकता कार्यक्रमों का आयोजन किया गया।

एटीएम वाहन, मुद्रा रथ द्वारा वित्तीय व डिजिटल साक्षरता के प्रचार—प्रसार हेतु 662 गावों का भ्रमण किया गया।

सामाजिक सुरक्षा योजनाओं के तहत बैंक द्वारा निम्नानुसार प्रगति की गई है—

प्रधानमन्त्री जीवन ज्योति बीमा योजना—157918 नामांकन प्रधानमन्त्री सुरक्षा बीमा योजना —674634 नामांकन अटल पेन्शन योजना —वर्ष के दौरान 43809 (कुल नामांकन —89415)

वर्ष 2017—18 के दौरान बैंक को पी.एफ.आर.डी.ए. द्वारा अटल पेंश्न योजना में उत्कृष्ट प्रदर्शन के लिए 11 पुरस्कारों से सम्मानित किया गया।

27. सौर ऊर्जा परियोजना

हमारी 53 शाखाएं कम्प्यूटर एवं कम्प्यूटर से जुड़े उपकरण चलाने हेतु सौर ऊर्जा का उपयोग कर रही हैं।

28.राष्ट्रीय बैंक व आंतरिक निरीक्षण

बैंक के प्रधान कार्यालय का निरीक्षण विभाग, शाखाओं द्वारा बैंक की नीतियों, पद्धतियों एवं कार्य प्रणालियों की अनुपालना सुनिश्चित करता है। आंतरिक नियन्त्रण के संदर्भ में, नाबार्ड, भारत सरकार, प्रयोजक बैंक एवं निदेशक मण्डल की ऑडिट कमेटी से प्राप्त दिशानिर्देश परिचालन इकाईयों को प्रसारित किये गये। निरीक्षण विभाग इन निर्देशों की अनुपालना हेतु निगरानी करता है।

वर्ष के दौरान 691 शाखाओं का निरीक्षण किया गया।शाखा निरीक्षण अनवरत आधार पर किया जाता है।

जोखिम श्रेणीकरण के अनुसार गत दो वर्षों के दौरान 'रेटिंग' निम्नानुसार है-

	All the composition for the		55/4 - 1 W. HHII (\$1010/07)
वर्ष	निम्न	मध्यम	उच्च
2016.17	504	196	9
2017.18	545	143	3

"परिचालनात्मक दक्षता संवर्धन" के लिए नाबार्ड के दिशानिर्देशानुसार निदेशक मण्डल की ऑडिट कमेटी का गठन किया गया है। वर्ष के दौरान कमेटी की 5 बैठकें आयोजित की गई।

आन्तरिक लेखा / निरीक्षण की, प्रबन्धकीय साधन के रूप में, गुणवत्ता एवं प्रभावशीलता बढ़ाने हेतु प्रधान कार्यालय स्तर पर ऑडिट कमेटी का गठन किया गया। वर्ष के दौरान इस कमेटी की नियमित बैठकें आयोजित की गई।

29. सतर्कता प्रकोष्ठ

प्रधान कार्यालय में सतर्कता प्रकोष्ठ कार्य कर रहा है, जिसके प्रमुख बैंक ऑफ बड़ौदा से हमारे बैंक में प्रतिनियुक्त मुख्य प्रबन्धक हैं। सतर्कता प्रकोष्ठ द्वारा सभी प्रकार की अनुशासनात्मक कार्यवाहियों सतर्कता, गैर—सतर्कता (वित्तीय) व गैर—सतर्कता (गैर —वित्तीय) का आरम्भ से तार्किक अन्त तक संचालन किया जाता है।

बैंक गबन की घटनाओं को न्यूनतम करने हेतु निवारक सतर्कता कार्यप्रणाली को बढ़ावा देता है। बैंक ने शाखाओं का निवारक सतर्कता अंकेक्षण, पहले ही शुरु कर दिया है और यह बैंक के अंकेक्षण अधिकारियों एवं क्षेत्रीय कार्यालयों एवं प्रधान कार्यालय में पदस्थापित वरिष्ठ अधिकारियों द्वारा किया जा रहा है। स्टाफ में जागरूकता लाने एवं गबन, दुर्विनियोजन, अपहरण, डकैती, लूट, चोरी एवं सेंधमारी की घटनाओं को न्यूनतम रखने हेतु, निवारक सतर्कता विषय से सम्बन्धित परिपत्र समय—समय पर जारी किये जाते हैं।

निवारक सतर्कता, अन्वेषण तकनीक तथा विभागीय जाँच पर आधारित प्रशिक्षण तथा कार्यशालाएँ आयोजित की जाती हैं। सतर्कता जागरूकता सप्ताह के दौरान स्टाफ को धोखाधडी रोकने की सचेतता लाने के लिए विभिन्न कार्यक्रम आयोजित किये जाते हैं। सतर्कता प्रकोष्ठ सभी अधिकारियों की सम्पति एवं देयताओं की विवरणी प्राप्ति तथा जाँच सुनिश्चित करता है।

निवारक सतर्कता, नीतियों एवं कार्य प्रणालियों की अनुपालना एवं धोखाधड़ी की जाँच हेतु बैंक में "फ्रॉड रिस्क ग्रुप", "फ्रॉड इन्वेस्टिगेशन एवं मॉनिटरिंग कमेटी", "आन्तरिक परामर्शदात्री समिति" एवं ₹ 20.00 लाख एवं अधिक के गबन मामलों की समीक्षा एवं अनुवर्तन हेतु बोर्ड की विशेष समिति का प्रधान कार्यालय स्तर पर गठन किया गया है।

बैंक द्वारा गठित "सतर्कता समिति", निलम्बन के मामलों, प्राप्त शिकायतों के मामले में प्रगति व निरीक्षण प्रतिवेदनों से ज्ञात गम्भीर अनियमितताओं व स्टाफ के विरूद्ध कार्रवाई की समीक्षा करती है।

सतर्कता प्रकोष्ठ गबन सम्बन्धी विवरणी (FMS) का नाबार्ड को "ऑनलाइन" प्रस्तुत किया जाना सुनिश्चित करता है।

30. निवल मूल्य एवं पूंजी पर्याप्तता अनुपात

दिनांक 31.03.2018 को बैंक की नेटवर्थ ₹1023.82 करोड़ है, जबिक 31.03.2017 को नेटवर्थ ₹921.06 करोड़ थी।

बैंक का पूंजी पर्याप्तता अनुपात 31.03.2018 को 10.20%रहा, जबकि 31.03.2017 को 10.10% रहा था।

31. निदेशक मण्डल की बैठक

कैलेण्डर वर्ष के दौरान निदेशक मण्डल की छः बैठकों का आयोजन किया गया। निदेशक मण्डल द्वारा बैंक की कार्यकुशलता एवं कार्य निष्पादन में सुधार हेतु कार्यप्रणाली एवं प्रगति की समीक्षा की गई।

निदेशक मण्डल में निम्न परिवर्तन हुए -

अ. श्री डॉ ए.के. सूद, उपमहाप्रबंधक, नाबार्ड, जयपुर,के स्थान

पर श्री प्रमोद कुमार, उपमहाप्रबंधक, नाबार्ड, जयपुर ने प्रायोजक बैंक के नामिति के रुप में कार्यग्रहण किया गया।

- ब. श्री राम कुमार सिंह, उप महाप्रबन्धक, भारतीय रिजर्व बैंक, के स्थान पर श्री ए.के. निगम, सहायक महाप्रबंधक, भारतीय रिजर्व बैंक द्वारा कार्यग्रहण किया गया।
- स. श्री के.पी. सिंह, अध्यक्ष के स्थान पर श्री आर.सी. गग्गड़, उपमहाप्रबंधक, बैंक ऑफ बड़ौदा द्वारा कार्यग्रहण किया गया।
- दृ भारत सरकार द्वारा नामित दो निदेशको, श्री भरत मारन व श्री जय प्रकाश सैनी का वर्ष 2016—17 के दौरान कार्यकाल पूर्ण हुआ। दोनों पद रिक्त हैं।

निदेशक मण्डल, सभी निदेशकों से प्राप्त बहुमूल्य सुझावों के लिए प्रशंसा करता है, जिनके कारण बैंक विभिन्न मानदण्ड़ों पर संतोषजनक प्रगति दर्ज करने में सफल हुआ।

अभिस्वीकृतियां

भारत सरकार, भारतीय रिजर्व बैंक, राष्ट्रीय बैंक, राज्य सरकार, विभिन्न जिला प्राधिकारियों और प्रायोजक बैंक, बैंक ऑफ बड़ौदा द्वारा बैंक के विकास हेतु दिए गये बहुमूल्य मार्गदर्शन, निरन्तर सहयोग हेतु निदेशक मण्डल, आभार प्रकट करता है। निदेशक मण्डल ग्राहकों एवं सभी शुभचिन्तकों को उनके निरन्तर संरक्षण एवं सहयोग के लिए हार्दिक धन्यवाद देते हुए प्रसन्नता का अनुभव करता है।

बैंक का निदेशक मण्डल, प्रायोजक बैंक, बैंक ऑफ बड़ौदा के अध्यक्ष एवं प्रबन्धक निदेशक तथा अन्य वरिष्ठ कार्यपालकों को उनके अविचल मार्गदर्शन, असीमित समर्थन के लिए भी विशेष आभार व्यक्त करता है। साथ ही निदेशक मण्डल सभी स्टाफ सदस्यों द्वारा बैंक के व्यवसाय वृद्धि हेतु प्रत्येक स्तर पर की गयी कड़ी मेहनत एवं समर्पित प्रयासों के लिए भी उनकी सराहना करता है।

कृते एवं निदेशक मण्डल की ओर से

आर.सी.गग्गड् अध्यक्ष

ANNUAL REPORT OF THE BOARD OF DIRECTORS FOR 2017-18

The Board of Directors of Baroda Rajasthan Kshetriya Gramin Bank, Head Office, Ajmer, have pleasure in presenting the Sixth Annual Report, along with Audited Financial Statements and Auditors' Report on working results and activities, for the year ended 31st March, 2018, under section 20 of the Regional Rural Bank Act, 1976.

1.Background

Baroda Rajasthan Kshetriya Gramin Bank (Sponsored by Bank of Baroda) was established by Central Government in exercise of the powers conferred by sub section (1) of section 23A of the Regional Rural Bank Act, 1976 (21 of 1976) by issuing Gazette Notification No. F No. 7/9/2011-RRB dated 01-01-2013, by amalgamating 3 Regional Rural Banks viz. Baroda Rajasthan Gramin Bank, Hadoti Kshetriya Gramin Bank and Rajasthan Gramin Bank, Sponsored by Bank of Baroda, Central Bank of India and Punjab National Bank respectively.

The Head Office of the Bank is at Ajmer and its 12 Regional Offices are at Alwar, Banswara, Baran, Bharatpur, Bhilwara, Chittorgarh, Churu, Jhunjhunu, Kota, Neem ka Thana, Sawaimadhopur and Sikar.

The operational area of the Bank is in 21 districts in Rajasthan viz. Ajmer, Alwar, Banswara, Baran, Bharatpur, Bhilwara, Bikaner, Bundi, Chittorgarh, Churu, Dausa, Dholpur, Dungarpur, Jhalawar. Jhunjhunu, Karauli, Kota, Pratapgarh, Sawaimadhopur, Sikar and Tonk.

Bank is having largest network of branches and area of operation amongst RRBs functioning in the State of Rajasthan and second highest among all banks in the state. It has largest number of rural branches in the State among all banks.

Region wise inclusion of Districts is as under:

Sr. No.	Name of Region	Districts					
1.		Alivers					
	Alwar	Alwar					
2.	Banswara Banswara, Dungarpur & Pratapgar						
3.	3. Baran Baran and Jhalawar						
4.							
5.	Bhilwara	Ajmer and Bhilwara					
6.	Chittorgarh	Bundi and Chittorgarh					
7.	Churu	Churu and Bikaner					
8.	Jhunjhunu	Jhunjhunu					
9.	Kota	Kota and Bundi					
10.	Neem ka Thana	Jhunjhunu and Sikar					
11.	Sawaimadhopur	Sawaimadhopur, Dausa and Tonk					
12.	Sikar	Sikar					

2. Branch Network

The Bank has been extending its services through 832 branches, one extension counter and 3401 Bank Mitras (Business Correspondents) in 21 districts spread in the State of Rajasthan.

During the period under review, pursuing the objective of "Serving to Unserved Society", Bank has opened 34 new branches and one extension counter as under, out of which 24 branches have been opened at 'Unbanked' centers.

Sr.	Branch	District	Region	Date of
No.				opening
1.	Mor	Tonk	Sawaimadhopur	26-04-2017
2.	Palayatha	Baran	Baran	01-05-2017
3.	Potlan	Bhilwara	Bhilwara	12-05-2017
4.	Lohsana Bara	Churu	Churu	19-05-2017
5.	Chhoti Sadri	Pratapgarh	Banswara	09-06-2017
6.	Khandu Colony, Banswara	Banswara	Banswara	09-06-2017
7	Sundani	Banswara	Banswara	09-06-2017
8	New Colony, Dungarpur	Dungarpur	Banswara	15-06-2017
9	Padardi Badi,	Dungarpur	Banswara	15-06-2017
10	Bajawa	Jhunjhunu	Neem Ka Thana	29-06-2017
11	Puranabas	Sikar	Neem Ka Thana	29-06-2017
12	Dabri DheerSingh	Jhunjhunu	Jhunjhunu	07-07-2017
13	Khamor	Bhilwara	Bhilwara	20-07-2017
14	Budana	Jhunjhunu	Jhunjhunu	31-07-2017
15	Kali Pahari	Jhunjhunu	Jhunjhunu	31-07-2017
16	Palthana	Sikar	Sikar	04-08-2017
17	Dardahind	Tonk	Sawaimadhopur	24-08-2017
18	Rarah	Bharatpur	Bharatpur	01-09-2017
19	Raipur Patan	Sikar	Neem Ka Thana	27-09-2017
20	Kurar	Kota	Kota	27-09-2017
21	Ganwari	Sikar	Neem Ka Thana	24/11/2017
22	Nakrasar	Churu	Churu	29/11/2017
23	Sarola Kalan	Jhalawar	Baran	19/12/2017
24	Nayabas Alwar	Alwar	Alwar	22/12/2017
25	Bilyoobas Rampura	Churu	Churu	17/01/2018
26	Rawanjana Chaur	Sawaimadhopur	Sawaimadhopur	25-01-2018
27	Gurha Chandraji	Karauli	Bharatpur	25-01-2018
28	Bhojasar	Jhunjhunu	Jhunjhunu	01-02-2018
29	Ganeshganj	Kota	Kota	26-02-2018
30	Narela	Chittorgarh	Chittorgarh	28-02-2018
31	Sidhpura	Pratapgarh	Banswara	01-03-2018
32	Mahoo Ibrahimpur	Karauli	Bharatpur	05-03-2018
33	Natha ki nangal	Sikar	Neem Ka Thana	08-03-2018
34	Mandvi Chowk Sagwara	Dungarpur	Banswara	09-03-2018
35	Extension Counter, Ajmer Dairy	Ajmer	Bhilwara	03-08-2017

Region wise position of existing Branches is as under:

Sr. No.	Region	No. of	No. of	Branches located at Centres			
		Districts served	Branches	Rural	Semi Urban	Urban	Metro
1	Alwar	1	76	55	16	5	
2	Banswara	3	69	56	10	3	=
3	Baran	2	64	43	16	5	
4	Bharatpur	3	76	49	19	8	×
5	Bhilwara	2	82	54	13	15	2
6	Chittorgarh	2	63	49	9	5	
7	Churu	2	82	61	17	4	2
8	Jhunjhunu	1	72	54	16	2	
9	Kota	2	59	37	9		13
10	Neem ka Thana	2	63	48	15		2
11	Sawaimadhopur	3	67	48	13	6	
12	Sikar	1	59	49	7	3	
	Total	21	832	603	160	56	13

^{*} Some Districts are Covered in more than one Regional office

3. Share Capital

As per the provisions of sub-section (2) of section 1 of the Regional Rural Banks (Amendment) Act, 2015 (14 of 2015), we have been authorized to increase our authorized share capital to the extent of ₹2000 Cr. comprising of ₹200 Cr. shares of ₹10.00 each.

Issued and Paid up capital of the Bank is ₹309.34 Cr. divided into 30,93,37,980 shares of ₹10 each.

The Bank's share capital is jointly owned by Govt. of India, Bank of Baroda and Govt. of Rajasthan, in proportion of 50:35:15 respectively. Thereby share of GoI is ₹154.67 Cr., share of the Sponsor Bank is ₹108.27 Cr. and that of GoR is ₹46.40 Cr.

4.Profit

Bank's Net Profit as well as Operating Profit has risen by 1.64% and 14.08% respectively.

During the fiscal 2017-18, Bank has Posted a Net Profit of ₹ 102.77 Cr. and Gross Profit of ₹ 249.81 Cr. Bank's Net Profit was ₹ 101.11 Cr. and Gross Profir was ₹ 218.98 Cr. during the fiscal 2016-17.

5. Business Levels

The total business of the bank as on 31.03.2018 has reached to the level of ₹23512.07 Cr. with absolute growth of ₹2306.36 Cr., which shows an increase of 10.88% in the total business, over the previous year.

(₹in lacs)

Parameters	As on 31.03.18	As on 31.03.17
Deposits	1322840	1221499
Advances	1028367	899072
Total Business	2351207	2120571

6. Deposits

Category wise position of deposits is as under:

(₹in Lac)

Sr. No.	Category	As on 31-03-18			As on 31-03-17		
		Account	Amount	Deposit Mix%	Account	Amount	Deposit Mix%
1	Current Deposits	48087	27564	2.08	44653	24444	2.00
2	Savings Deposits	7269797	691821	52.30	6912353	653018	53.46
3	Term Deposits	464495	603455	45.62	459276	544037	44.54
4	Total	7782379	1322840	100	7416282	1221499	100

7. Borrowings/Refinance

Bank, with a view to augment liquidity & recycling of funds, has obtained sanction of Short-term (SAO) refinance of ₹729.67 Cr. and Short-term (OSAO) refinance of ₹225.00 Cr. and Medium term refinance of ₹178.63 Cr.from NABARD during the year.The increased liquidity has been judiciously deployed for credit disbursals. The rate of interest on refinance is 4.50 to 10.25%. The cost of borrowings works out to 5.64%.

Bank has also met its obligations towards repayment of refinance to NABARD and there has been no occasion of default.

Scheme-wise position of refinance is as under:

ı**∌** :.. 1....

					(in lacs)
Sr. No	Institution/ Scheme	Limit sanctioned during the year	With drawals during the year	Re payment during the year	Out standing as on 31.03.18
A	NABARD				
1	Short Term (SAO)	72967	72967	92900	72967
2	Short Term (OSAO)	22500	22500	•	22500
3	Medium Term (Schematic)	17863	17863	17723	64605
4	Medium Term (Non Schematic		*	*:	**
5	Liquidity Support				
6	Others	0	0	0	0
	Total A	113330	113330	110623	160072
B.	Sponsor Bank				
1	Short Term (SAO)		- 5	- 5	(5)
2	Line of Credit	ě	*	5	
3	Short Term (OSAO)	i i	- 2	8	-
4	Medium Term (Schematic)	-	2	- 2	1.0
5	Medium Term (Non Schemat	ic) -	-	(#:	:=:
6	Others	g .	=	달	1.0
	Total B	-	2	-	-
Gra	and Total A + B	113330	113330	110623	160072

8. Cash and Balances with Banks

Position of average cash balance is as under:

(₹ in lac)

Sr. No.	Year	Average Cash Balance	Average Deposits	Average Cash as % to average deposits
1	2016-17	16133	1123986	1.44
2	2017-18	6805	1224181	0.56

Position of balance in current account with Reserve Bank of India, Sponsor Bank and other banks and interest earned thereon, is as under:

(₹ in Lac)

Sr.	Institution	201	17-18	2016-17		
No			Interest earned 01.04.17 31.03.18		Interest earned 01.04.16 31.03.17	
1	Reserve Bank of India	50864	**	48712	ä	
2	Sponsor Bank	9559	77	4877	47	
3	Other Banks	1323		1050	-	
	Total	61746	77	54639	47	

The Cash and Bank balance in current accounts have been closely monitored at all levels and the resources are deployed judiciously. The Bank is ensuring that cash balance is kept at the minimum optimal level.

9. Investment

The Investment Policy of the Bank, approved by the Board, is implemented through Investment Committee formed at Head Office level, which is responsible for approving the Investment proposals in line with regulations set by Regulators and as per the advice of Treasury branch of Sponsor Bank.

Bank has made its required SLR investments in Govt. and other approved securities, as per RBI guidelines.

The average yield on investment for the current fiscal stood at 7.62 % whereas it was 7.66% in 2016-17.

Details of SLR and Non-SLR investments are as under: (₹ in Lac)

Sr.N As on 31-03-17 **Particulars** 31-03-18 SLR Funds **Approved Securities** (a) **Govt. Securities** 281801 289636 Total (1) 281801 289636 Non SLR Funds **Bonds and Debentures** 10266 4937 (a) Total (2) 10266 4937

Grand Total (1+2)

There was no default in maintenance of SLR.

10. Funds With Banks

Details of Balances with Banks & Money at call and short notice are as under:

			(₹ in Lac
Sr.	Particulars	As on 31-03-18	As on 31-03-17
			Color Marie Color
1.	Deposits in current account with Banks	10882	5927
	Total (A)	10882	5927
	Time Deposits		
	i. With Sponsor Bank	122225	159444
	ii. With Other Banks	81344	60077
	Total (B)	203569	219521
	Grand Total (A + B)	214451	225448

11. **Outstanding Loans & Advances**

The outstanding loans & advances have increased to ₹10283.67 Cr. as on 31.03.2018 from ₹8990.72 Cr. as on 31.03.2017, registering a growth of 14.38%.

(a) Sector wise position of outstanding loans & advances is as under:

Sr No	Sector	Outstanding as on 31.03.2018			Outstanding as on 31.03.2017		
		Accounts	Amount	% to total advances	Accounts	Amount	% to total advances
1.	Agri. & Allied Agri. Activities*	495601	852241	82.87	471686	595179	66.20
2,	Non Farm Sector	96407	176126	17.13	94303	303893	33.80
	Total	592008	1028367	100	565989	899072	100

We Participate in PSLC (SF/MF) for Rs.2350 Cr.

(b) Special category wise loans, out of total outstanding loans & advances are as under:

S.N. Category		Outstanding as on 31.03.2018			Outstanding as on 31.03.2017		
		Account	Amount	% to total advances	Account	Amount	% to total advances
1	Priority Sector*	557097	929098	90.35	528454	658682	73.26
2	Non Priority Sector	34911	99269	9.65	37535	240390	26.74
3	Loans to SC/ST	154089	199984	19.45	134841	145305	16.16
4	Loans to Minorities	28839	40973	3.98	26388	34804	3.87
5	Loans to SF/MF/AL	310858	462743	45.00	282602	421453	46.88

292067

294573

* According to RBI circular no. FIDD.CO.Plan.BC.No. 14/04.09.01/ 2015-16 dt. 03.12.2015 for Priority Sector, total outstanding for RRBs will be calculated as on corresponding date of the previous year. Our outstanding at the end of previous year i.e. 31.03.2017 was ₹899072 lac, 75% of which comes to ₹674304 lac. As such against that level, our achievement is ₹929098 lac i.e. 90.35%. Hence we have complied norms of 75% (Priority Sector) as prescribed by the RBI.

12. Loan Disbursement

Bank has the Loan Policy approved by the Board which encompasses the objectives of overall growth of rural areas by providing credit and also outlines the prudent lending norms to minimize the credit risks and ensuring qualitative credit growth.

Bank has disbursed loans of ₹8771 Cr., during the FY 2017-18.

Sector wise and Purpose wise classification of loans disbursed is as under:

(₹ in Lac)

Sr.	Purpose / Sector Agri. & Allied Agri. Activities		Disbursement during 2017-18		Disbursement during 2016-17	
No.			Account	Amount	Account	Amount
1			399894	760440	428390	791643
2	Non Farm Sector		45554	116703	80275	170456
	Tota	al Disbursement	445448	877143	508665	962099
3	Out of total disbursement					
	i)	To Priority Sector	430783	812856	475678	861976
	ii)	To Non Priority Sector	14665	64287	32987	100123
	iii)	To SC / ST	96793	142652	86094	110148
	iv)	To Minorities	13455	17211	12932	13402
	v)	To Women	40328	65441	45318	52833
	vi)	To SF / MF/AL	231197	417491	232219	383964

(A) Annual Credit Plan

Bank in its pursuit for development of rural economy in its area of operation and has made a disbursement of ₹8771Cr. against the target of ₹12332 Cr. under Annual Credit Plan thereby registering achievement of 71.12%.

The district wise progress is as under:

(₹ in Lac)

Sr.	Region	Target	Achiever	ment
No.		Amount	Amount	%
1	AJMER	29328	34958	119
2	ALWAR	172927	104016	60
3	BANSWARA	18289	11561	63
4	BARAN	41653	31230	75
5	BHARATPUR	39933	51402	129
6	BHILWARA	48792	43053	88
7	BIKANER	15070	13277	88
8	BUNDI	89212	41117	46
9	CHITTORGARH	34808	33110	95
10	CHURU	122475	95184	78
11	DAUSA	3419	2017	59
12	DHOLPUR	21730	10472	48
13	DUNGARPUR	14228	8896	63
14	JHALAWAR	46948	36036	77
15	UNUHLNUHL	111360	100938	91
16	KARAULI	10775	13915	129
17	KOTA	63541	43741	69
18	PRATAPGARH	17238	20393	118
19	S.MADHOPUR	25319	25039	99
20	SIKAR	220099	113303	51
21	TONK	86098	43483	51
	Total	1233242	877141	71.12

Govt. Sponsored Schemes

NRLM

Bank is committed to serve the poor/deprived segment of rural area and has always endeavored for effective implementation of NRLM. During the fiscal 3998 applications were sanctioned amounting to ₹4749 lac by the branches.

Schemes of SC/ST Development Corporation

Bank has been providing credit facility to the down trodden segment of the society under various schemes of SC/ST Development Corporation. During the fiscal, 1790 applications amounting to ₹675 lac were sanctioned by the branches

13. Income Recognition, Assets Classification and Provisioning

(A) Assets Classification & Provisioning

Bank has followed the Income Recognition and Assets Classification norms, as per Reserve Bank of India guidelines.

Non Performing Assets have been provided for, as per classification and provisioning norms. Bank has also made required provisions against standard assets (Agriculture, Small & Medium Enterprises @ 0.25%, for others @ 0.40% and Real Estate @ 1%).

Category wise Assets classification and provision made is

33 C	illuci.				(₹ in Lac)
Sr. No	Category	Outstanding Advances as on 31.03.2018	Provision Amount as on 31.03.2018	Outstanding Advances as on 31.03.2017	Provision Amount as on 31.03.2017
1	Standard Assets	976546	2655	857443	2652
2	Sub Standard Assets	11538	1471	9635	1224
3	Doubtful Assets	38107	28143	30346	23271
4	Loss Assets	2176	2176	1648	1648
	Total	1028367	34445	899072	28795

(B) NPA Management

Bank has the Recovery Policy approved by the Board which aims at maximization of recovery of dues (Interest and Loan Instalment) through effective monitoring of credit portfolio and timely action for prevention of slippages. This also ensures recycling of funds available for lending.

Bank's Gross NPA has increased to 5.04% as on 31.03.2018 from 4.63% as on 31.03.2017 and Net NPA level increased to 2.01% from 1.77% as on 31.03.2017 respectively.

The category wise classification of Non-Performing Assets of Bank is as under: (₹in Lac)

			(XIII Lac)
Sr . No.	Category	As on 31.03.18	As on 31.03.17
1	Sub Standard Assets	11538	9635
2	Doubtful Assets	38107	30346
3	Loss Assets	2176	1648
4	Total Gross NPA	51821	41629
5	Gross NPA as % to Gross Advances	5.04	4.63
6	Net NPA Outstanding at the end of the year	20031	15485
7	Net NPA % to Net Advances	2.01	1.77

Movement of Non Performing Assets is as under:

			(₹in Lac)
Sr.	Particulars	As on	As on
No.		31.03.18	31.03.17
1	NPA at the beginning of the year	41629	42386
2	NPA reduction during the year	8335	10355
3	Additions to NPA during the year	18527	9598
4	NPA at the end of the year	51821	41629

14. Recovery

Concerted efforts were made during the year July 16 to June 17 which resulted into substantial recovery as on 30.06.2017. Recovery percentage achieved was 88.26%.

					Age wise overdue position			
Sr. No.	Category	Demand	Recovery	Balance	Less than 1 year	1-3 Years	3-5 years	More than 5 years
1	Agri. Sector	889359	788306	101053	63532	16157	18486	2878
2	Non Agri Sector	66638	55432	11206	7043	2522	1285	356
	Total	955997	843738	112259	70575	18679	19771	3234

15. PMFBY

Branches have covered Rabi and Kharif crops of Borrower and Non Borrower farmers as per Govt. notification under Pradhan Mantri Fasal Bima Yojana (PMFBY). The premium received from branches has been regularly sent to respective Insurance Companies as per notification.

16. Income

The details of income earned from various sources are as under:

		20	17-18	2016-17	
Sr. No.	Source of Income	Income earned	% to Total Income	Income earned	% to Tota Income
1	Interest on Advances	90212	65.53	90737	69.01
2	Interest on Investments	35983	26.14	33258	25.29
3	Misc. Income	11452	8.32	7489	5.70
	Total Income	137647	100.00	131484	100.00

17. Expenditure

The details of interest expenses on different liabilities, other expenditure and provisions made are as under:

Sr.	Particulars of	2017	7-18	2016	-17
No	Expenditure and Provisions	Expenditure & Provisions	% to total expenditure	Expenditure & Provisions	% to total expenditure
1	Interest on Deposits	66822	52.46	64350	53.02
2	Interest on Borrowings / Refinance	8725	6.85	7762	6.39
3	Operating Expenses	37118	29.14	37474	30.88
4	Provision made during the year	14705	11.55	11787	9.71
	Total Expenditure	127370	100.00	121373	100.00

18. Financial Ratios

Important ratios of the Bank are as under:

Sr. No.	Particulars	2017-18	2016-17
1	Average working funds (in lacs)	1529920	1385287
2	Financial Return (%)	8.25	8.95
3	Financial Cost (%)	4.94	5.21
4	Financial Margin (2 - 3) (%)	3.31	3.74
5	Operating Cost (%)	2.43	2.71
6	Misc. Income (%)	0.75	0.54
7	Operating Profit {(4+6)-5}	1.63	1.57
8	Risk Cost (%)	0.36	0.36
9	Net Margin (7 - 8) (%)	1.27	1.21

19. Transfer Price Mechanism

The Bank has adopted the Transfer Pricing Mechanism for arriving at the position of operational cost and profitability of the branches. Consequently Head Office charges interest @ 7.75% on funds lent to branches and pays interest @7.25% on funds borrowed from branches.

20. Technological Initiatives

Bank has been awarded, "Technology Bank of the Year" by IBA, consecutively for 3rd year in the category of RRBs and Co-op. banks.

Own 52 ATMs have been established by the Bank, out of which, three are Mobile ATM vans named as "Mudra Rath". This year, Bank has deployed 1008 Micro ATMs, out of which 56 with Bank Sakhis (SHGs of women). Bank has 2.21 lakh Mobile Banking users.

Miss Call functionality calling over toll free Number- 1800 3000 9975 to get the account Balance, SMS Alerts, ECS-DR/CR, Aadhaar Enabled Payment (AEPS) and E-KYC are the facilities Bank is rendering successfully

Following is the Volume Handled by our ADCs during the year-

Channel	Count
New ATM Cards issued	1.72 lac
ATM Transactions in last one year	68.65 lac
Transactions over POS	2.45 lac
Mobile Banking Transactions- total	21.74 lac
Mobile Banking Transactions- Financial	5.72 lac
Aadhaar Enabled Transactions(AEPS)	32.00 lac
e-KYC based a/cs opened	1.80 lac
IMPS	3.37 lac
SMS Pushed for transactions	2.15 Cr.
Bulk SMS pushed (Marketing/ Customer awareness)	2.26 Cr.
Volume of transactions by Alternate Delivery channels	38.12%

Rewards to customers	Counts
Digital payment Interactive	1200

Bank carried a novel Incentive Scheme from 16.10.2017 to 07.01.2018 (12 weeks) to encourage and incentivize general public for Digital payments. Under this scheme, 100 lucky customers (excluding staff) per week are being awarded with a cashback of ₹250/- each for making

transactions through POS/ e-Commerce, ATM withdrawal, Mobile banking, Net banking, mPOS and use of RuPay Kisan card.

Our 100% Branches are CBS compliant. NEFT facility has been extended to customers in all the branches and RTGS facility is available at select branches. IMPS 'Inward' as well as 'Outward' are functional in the Bank. Our four CTS clearing Centers are functional viz. Ajmer, Bhilwara, Kota and Alwar.

RuPay Debit Cards, RuPay Kisan Cards and Transactions through POS are well established as part of alternate delivery channels. Internet Banking is also being used by customers comfortably. Expanding further, RuPay eCommerce is implemented in current financial year.

Utilising Third party model, Bank has deployed 280 mPoS at merchant outlets, which is an initiative to strengthen the payment infrastructure particularly in rural areas.

Biometric Authentication solution (BAS) has been implemented for accessing CBS. Bandwidth upgrade of 70 branches has been done to enhance the infrastructure capabilities of the branches.

Bank is having dedicated E-mail messaging system. Bank has successfully implemented Virtual Private Network (VPN) as part of connectivity medium. This is unique effort in strengthening network infrastructure as well as improvement in customer services.

Implementation of UPI, Green PINS, LAPS, installation of Cash Recyclers and Self Pass Book Printers as part of eLobby at 50 centres, Micro ATMs at each branch are the projects under process.

21. Achievements under MOU

Achievements vis-à-vis Targets under MOU signed with Sponsor Bank are as under:

Major Parameter	Achievement	MOU	Achievement	Achievement
	Mar. 17	2017-18	31.03.18	%
Total Deposits	12214.99	14660.00	13228.40	90.23
Current Dep	244.44	295.00	275.64	93.44
Savings Dep	6530.18	7835.00	6918.21	88.30
Time Dep	5440.37	6530.00	6034.55	92.41
CASA	6774.62	8130.00	7193.85	88.49
CASA %	55.46	55.46	54.38	98.05
Total Advances	8990.72	10795.00	10283.67	95.26
Priority Sector	6589*	7910.00	9290.98	117.96
Agri Advs	5954*	7145.00	8522.41	119.28
Total Business	21205.71	25455.00	23512.07	92.27
C:D ratio	73.60	73.64	77.73	105.55
Gross NPA	416.29	325.00	518.21	-59.45
NPA %	4.63	3.00	5.04	-68.00
Net NPA	154.85	112.00	200.31	-78.85
Net NPA %	1.77	1.30	2.01	-54.62
Profit	101.00	155.00	102.77	66.30
Profit per employee (in lac)	3.10	3.76	2.97	78.99
Total Branches	798	832	832	100.00
Income from TPP	5.11	12	1.68	14.00

Bank has achieved the MOU targets for Priority Sector Loans outstanding, Agriculture Loans outstanding, CD Ratio and Total Number branches.

Achievements under MOU for Average growth are as follows-

Major Parameter	Mar'17	MOU 2017-18	Achievement 31.03.18
Total Deposits	10628	13360	12242
Current Dep	138	185	203
Savings Dep	5405	7095	6382
Time Dep	5085	6080	5657
CASA	5543	7280	6585
CASA %	52	54.49	53.79
Total Advances	8860	10000	9443
Total Business	19488	23360	21685

22. Other Initiatives

A. Self Help Group Finance

Bank in its endeavor to promote Micro Finance, has formed 8606 SHGs during the fiscal. Further Bank has also Credit Linked 5034 fresh Self Help Groups.

Region wise progress under SHG Formation & Credit Linkage is as under:

(₹in Lac)

Sr.	Region	SHG Formed	SHGC	redit Linkage
No.	Region	Account	Account	Loan Amount
1	Alwar	392	228	107
2	Banswara	1543	838	754
3	Baran	1286	522	110
4	Bharatpur	620	322	87
5	Bhilwara	957	258	239
6	Chittorgarh	764	772	591
7	Churu	604	481	361
8	Jhunjhunu	287	98	89
9	Kota	1277	1133	1154
10	Neem ka Thana	202	110	98
11	Sawaimadhopur	373	208	178
12	Sikar	301	64	48
	Total	8606	5034	3816

B. Farmers' Club

Bank has total 1587 Farmers' Clubs and has already achieved one Farmer's Club per branch as envisaged by the Hon'ble Finance Minister. The ratio of coverage of Farmer Clubs per branch is 1.90.

Region wise position of Farmers' Clubs is as under :-

Sr.No.	Region	Total No. as on 31.03.2018
1	Alwar	106
2	Banswara	214
3	Baran	198
4	Bharatpur	87
5	Bhilwara	139
6	Chittorgarh	158
7	Churu	208
8	Jhunjhunu	58
9	Kota	176
10	Neem ka Thana	52
11	Sawaimadhopur	139
12	Sikar	52
	Total	1587

C. Kisan Credit Card Scheme

Bank has issued 45413 fresh Kisan Credit Cards to the farmers in our area of operation.

Region wise progress is as under: -

Sr. No.	Region	No. of KCC Issued	
1	Alwar	4661	
2	Banswara	2010	
3	Baran	2611	
4	Bharatpur	3806	
5	Bhilwara	3205	
6	Chittorgarh	2277	
7	Churu	8377	
8	Jhunjhunu	5762	
9	Kota	2151	
10	Neem ka Thana	2929	
11	Sawaimadhopur	3749	
12	Sikar	3875	
	Total	45413	

Farmers making regular repayment have been given 3% interest subvention as incentive and the same is claimed from the Government of India. Personal Accident Insurance coverage up to ₹50000/- is being provided to KCC holders and the full cost of insurance premium is borne by the Bank.

D. SME/RLF

To cater the need of SME sector and in order to deliver better quality credit, quick repose to customers' needs, uniform system of credit delivery and to shrink the knowledge gap for credit creation, 12 loan factories were established, one each at every regional office during 2016-17. These 12 SME/RLFs succeeded in disbursement of ₹356 Cr. during the financial year 2017-18.

E. PMEGP

The Bank sanctioned ₹751 lac under this scheme for 173 proposals during the year.

One rural Branch was awarded 1st prize by SLBC for financing "Maximum units per branch" among all banks in Rajasthan.

F. MUDRA

Against the target of ₹21000 lac Bank has disbursed ₹27264 lac under the scheme thereby achieving the targets by 130%.

23. Interest Rates

Interest Rates on Deposits and Advances have been rationalized as per the market scenario and to be in line with our competitors in the area as also to maintain the Net Interest Margin. The rate of interest as on 31.03.2018

in the Bank are as under: -

- (I) Interest rates on Deposits: -
- (a) Interest Rate on Saving Bank Deposit wef 01.02.18:-Up to Balance Rs.2.00 Lac @ 3.50% p.a.

Above Balance Rs.2.00 Lac @ 4.00% p.a.

(b) Interest Rates on Term Deposits: -

Period (Domestic and NRO Deposits)	Rate of Interest W.e.f. 15,02,2018 Below 1,00 Cr.	### West 16.02.2018 1.00 Cr. & above up to 10.00 Cr.	Rate of interest w.e.f. 16.02.2018 10.00 Cr. & above		
From 7 days to 14 days	4.50%	4.00%	4.00%		
From 15 days to 45 days	4.50%	4.00%	4.00%		
From 46 days to 90 days	5.75%	4.25%	4.25%		
From 91 days to 180 days	6.25%	4.50%	4.50%		
From 181 days to less than 1 year	6.50%	4.75%	4.75%		
1 year fixed	6.70%	6.87%	6.88%		
above 1 years but up to 15 months	6.70%	5.00%	5.00%		
above 15 months but below 2 year	6.75	5.00%	5.00%		
2 years & above but less than 3 years	6.60%	5.00%	5.00%		
3 years fixed	6.60%	5.00%	5.00%		
3 years above but less than 5 years	6.50%	5.00%			
5 years and above but less than 8 years	6.50% 5.00% 5.00				
8 years and above but	6.50%	5.00%			
maximum upto 10 years					
Tax Saving Scheme					
5 years and above but up to 10 years	6.50%				
NRE Deposits					
Period (NRE Deposits)	Rate of Interest w.e.f. 16.02.2018				
1 year fixed	6.70%				
above 1 years but up to 15 months	6.70%				
above 15 months but below 2 year	6.75%				
2 years & above but less than 3 years		6,60%			
3 years fixed		6.60%			
3 years above but Maximum 5 years		6.50%			

Additional Interest of 0.50% is being given to Senior Citizens.

(I)Interest Rates on advances :-

Sr. No.	Type of Loans	Rate of Interest w.e.f. 01.05.2017
1	Agriculture Sector	
a	Short Term (KCC etc.)	
f i	Upto ' 50000	BPLR-1.50%= 11.00%
ii .	Above 50000 but Upto 2.00 lacs	BPLR-0.50%= 12.00%
iii	Above 2.00 lacs upto 3.00 lac	8PLR = 12.50%
lv	Above 3.00 lacs upto 5.00 lac	BPLR = 12.50%
v	Above 5.00 lacs upto 10.00 lac	BPLR = 12.50%
vi	Above 10.00 lacs upto 25.00 lac	BPLR = 12.50%
vii	Above * 25.00 lacs	BPLR = 12.50%
b	Medium / Long Term Loan	
	(including allied activities and Indirect Agri. Loans.)	
	Upto 50000	BPLR-1.50%= 11.00%
ii .	Above 50000 but Upto 2.00 lacs	BPLR-1.50%= 11.00%
iii	Above 2.00 lacs upto 3.00 lac	BPLR-0.50% = 12.00%
iv.	Above 3.00 lacs upto 5.00 lac	BPLR-0.50% = 12,00%
v	Above 5.00 lacs upto 10.00 lac	BPLR-0.50% = 12.00%
VI.	Above 10.00 lacs upto 25.00 lac	BPLR-1.00%= 11.50%
vii	Above 25.00 lacs	BPLR-1.00%= 11.50%
c	Farm Mechanisation	
	(Tractor & other Agricultural implements)	As per 1 b above
d	Krishak Vahan (Two - wheeler)	As per 1 b above
	Krishak Vahan (Four - wheeler/Jeep/ Multi utility Vehicle)	BPLR-2.50%= 10.00%
e	Krishak Mitra Yojana (Debt Swap Scheme)	BPLR-0.50%= 12.00%
f	Saral Krishi - Term Loan	BPLR-1.50%= 11.00%
E	Saral Krishi - Over Draft	BPLR-0.50%= 12.00%
2	Non Farm Sector	
	Upto 50,000	BPLR-1.50%= 11.00%
ii	Above 50,000 and upto 2.00 lacs	BPLR-1.00%= 11.50%
III	Above 2.00 lacs and upto 5.00 lacs	BPLR-1.00%= 11.50%
iv	Above \$5.00 lacs and upto \$25.00 lacs	BPLR-1.00%= 11.50%
v	Above 25.00 lacs	BPLR-1.50%= 11.00%

3	Saral Vyapar	
1	Upto 50,000	BPLR-1.50%= 11.00%
ii .	Above ' 50,000 and upto ' 2.00 lacs	BPLR-1.00%= 11.50%
iii	Above 2.00 lacs and upto 5.00 lacs	BPLR-1.00%= 11.50%
iv	Above 5.00 lacs to Rs.25.00 lac	BPLR-1.50%= 11.00%
V	Above 25.00 lac	BPLR-1.50%= 11.00%
4	premium saral vyapar	BPLR-2.00%= 10.50%
5	Loan against warehouse receipts*	
	*Intt. Rate excluding Collateral Management	AND THE PARTY OF T
	Agency (CMA) charge	BPLR-3.00%= 9.50%
6	SHGs	
i	Upto 50,000	BPLR = 12.50%
ii	Above 50,000 and upto 2.00 lacs	BPLR = 12.50%
ill	Above 2.00 lacs	BPLR = 12.50%
7	General Credit Card	BPLR+0.50%≈ 13.00%
8	Vehicle Loan (Public)	
1	Four Wheeler	
а	If CIBIL score 760 and above	BPLR-3.50%= 9.00%
b	If CIBIL score 725 and above but less than 760	BPLR-3.00%= 9.50%
c	If CIBIL score 675 and above but less than 725	BPLR-2.00%= 10.50%
d	If CIBIL score (-1) or (0) gross monthly income	
	Rs. 40000 and above	BPLR-3.50%= 9.00%
	If CIBIL score (-1) or (0) gross monthly	
	income less than Rs. 40000	BPLR-3.00%= 9.50%
ii	Four Wheeler (Old)	BPLR-2.00%= 10.50%
III	Two Wheeler	BPLR+0.50%= 13.00%
9	Housing Loan [Public]	M 103 1 0 10 0 10 - 1 0 10 0 70
a	If CIBIL score 760 and above	BPLR-4.00%= 8.50%
b	If CIBIL score 725 and above but less than 760	BPLR-3.50%= 9.00%
c	If CIBIL score 675 and above but less than 760	BPLR-3.25%= 9.25%
d	If CIBIL score 675 and above out less than 725 If CIBIL score (-1) or (0) gross monthly income	Dr Lit-3.23% - 3.23%
u.	Rs. 40000 and above	BPLR-4.00%= 8.50%
	If CIBIL score (-1) or (0) gross monthly income	BFLR-4,00%-8,30%
	less than Rs. 40000	BDI D 3 F00/- 0 000/
10	Housing Repairing/Renovation [Public]	BPLR-3,50%= 9,00%
10		BPLR-2.50%= 10.00%
i	Repayment period up to 5 years	
	Repayment period > 5 years, up to 10 years	BPLR-2.50%= 10.00%
III	Repayment period > 10 years	BPLR-2.50%= 10.00%
11	Educational Loan	1
_	Upto 2.00 lacs	BPLR+0.25%= 12,75%
ii	Above 2.00 lacs and upto 4.00 lacs	BPLR+0.25%= 12.75%
iii	Above ' 4.00 lacs and upto ' 7.50 lacs	BPLR+0.25%= 12.75%
iv	Above 7.50 lacs	BPLR-1.75%= 10.75%
12	Advance against Property (Term Loan/ Overdraft)	
i	Sampatti Rin Yojana	
а	If CIBIL score 760 and above	BPLR-0.50%= 12.00%
b	If CIBIL score 625 and above but	
	less than 760 or -(1) or (0)	BPLR+0.50%= 13.00%
ii	Premium Sampatti Rin Yojana	1
a	If CIBIL score 760 and above	BPLR-1.50%= 11.00%
b	If CIBIL score 625 and above but	
	less than 760 or -(1) or (0)	BPLR-0.50%= 12.00%
13	Personal/Consumer Loan	
	Sulbh Rin Yojana	
a	If CIBIL score 760 and above	BPLR-0.50%= 12.00%
b	If CIBIL score 625 and above but	
	less than 760 or -(1) or (0)	BPLR+0.50%= 13.00%
ij	Premium Sulbh Rin Yojana	
а	If CIBIL score 760 and above	BPLR-1.50%= 11.00%
b	If CIBIL score 625 and above but	
	less than 760 or -(1) or (0)	BPLR-0.50%= 12.00%
14	Top-up loan	BPLR-2.00%= 10.50%
15	Loan against future rent receivables	BPLR = 12.50%
16	Loan to Doctors	
(i)	If collateral security available	BPLR-1.50%=11.00%
(ii)	If collateral security not available	BPLR-0.50%=12.00%
17	Loan to Real Estate	BPLR+1.00%=13.50%
18	Loan against NSC/KVP/LIC	
	For Public	BPLR-0.50%= 12.00%
ii .	(a) Bank Staff - KVP / LIC	BPLR-1.50%= 11.00%
	(b) Bank Staff - NSC	1% additional over the
	Andrews (March 1997) Company	NSC Intt. rate
19	Against Bank's own Deposits	
1	For Public (Term Loan /Overdraft)	1.00% additional
Ĭ.	SANTAL SANTANIA SANTANIA TANDANIA SANTANIA SANTA	over Deposit Rate
ii	For Staff	ATTI TERMINITURES
	(a) Upto * 3.00 lacs	1.00% additional
	Zork orderen occurre month	over Deposit Rate
	(b) Above * 3.00 lacs	1.00% additional
	(a) wood -provides	over Deposit Rate
111	Against third party deposit	2.00% additional
***	Pagamat tima party deposit	over Deposit Rate
20	Temporary Overdraft	BPLR+2.50%=15%
20	icinpolari orcididit	DI-EIS-2,0070-1370

Rate of Interest on advances is linked with BPLR. Our present BPLR is 12.50%.

24. Non-Fund & Fee Based Business

Bank undertakes following Non-Fund business & Fee Based activities:

- (a) Bank is having Tie up with National Insurance Co. Ltd. And Future Generaly Insurance Co. for General Insurance Business and for PMSBY Tie up with National Insurance Co. Ltd., which has helped in generating revenue.
- (b) Bank is having Tie up with India First Life Insurance Co. Ltd. for Life Insurance business including PMJJBY, which has helped in augmenting Bank's profitability.
- © Bank has provided Locker facility in 133 branches, as a measure of additional service to our clients, which has resulted in rentals of ₹76.98 lac.
- (d) Bank is also undertaking the business of issuance of Bank Guarantee which has helped in augmenting Bank's profitability by raising the revenue of ₹6.51 lacs.

Bank has earned total ₹168 lac commission from Insurance business including APY.

25. Human Resources Development

Human Resource is the most important capital asset of our organization. Thus focus is on development of competencies through training to take care of organization's long term needs and the individuals' career goals.

Bank has introduced HROMS software. This HR package is developed in-house which lets the staff access, on-line, to a large array of information. Salary payment to staff has been centralized with help of this software.

Bank has conducted Recruitment process under CRP RRB- VI for the vacancies of 11 officers in Scale-III, 113 officers in Scale-II, 226 Officers in Junior Management Scale I and 423 Office Assistant (Multipurpose) of which 11 officers in Scale-III, 112 officers in Scale-II, 224 Officers in Junior Management Scale I and 423 Office Assistant (Multipurpose) were allotted to us by the IBPS.

For capacity building of staff, Bank has its own training center at Sikar and Chittorgarh.

Bank has also organized Orientation Programmes,

Refresher Programmes, Development Programme, Programme on Leadership, Communication and Team building, Development-cum-Induction Programme, MSME Financing, Customer Service and Business Development, Management Developmental Programme at Training Centre, Sikar. Bank has also organized Orientation training programme for newly promoted officers, training for Enquiry Officers and Presenting Officers on Departmental enquiries.

The staff is nominated to External Training Institutions like BIRD, Lucknow, CAB (RBI), Pune and Staff Training College, Ahmedabad.

Pre promotion training was given to Office Attendants, Office Assistants and officers of Scale-I and II from SC/ST.

The category wise staff position as on 31.03.2018 and Trainings provided during the year are as under:

Sr.: No:	Category	Total Staff	otal SC/ST du		Trainings during		which /ST
W.O.			No.	96	the year	No.	96
1	Officer	1952	485	24.85	1005	306	30.45
2	Clerks	1128	334	29.61	1042	301	28.89
3	Subordinate Staff	383	89	23.23	358	83	23.18
	Total	3463	908	26.22	2405	690	28.69

Bank is keen to develop all sections of Staff in their career progression by observing various guidelines issued by the regulators viz. Govt. of India, RBI, NABARD and Sponsor Bank.

Bank is implementing all guidelines issued by Regulators in respect of SC/ST Employees. Bank has appointed Liaison Officer and maintained updated roasters for SC/ST employees. Two Meetings with SC/ST Welfare Association, in terms of the guidelines issued by regulators, was held.

26. Financial Inclusion/PMJDY

Bank has covered all households in its area of operation into the banking network by providing financial services at affordable prices in tune with the objectives of PMJDY.

We opened 2.00 lac accounts under PMJDY this year, thereby 28.88 lac accounts have been opened since the launch of PMJDY on 15.08.2014 and the outstanding BSBDA and Fl accounts as on 31.03.2018 are 44.69 lac. Bank has provided banking facilities in all 1942 Sub Service Area (SSA) villages allotted to our Bank. We have

covered 441 SSAs through branches and remaining 1501 through BC outlets. E-Mitras are being appointed as additional Bcs.

By engaging 1051 BC this year, the Bank has 3401 BCs functional, out of which 115 are 'Bank Sakhis', SHGs of women working as BCs.

Bank has achieved 94.81% seeding of accounts opened under PMJDY and 89% of all accounts with AADHAAR number.

Bank has organised 8073 "Chaupals" (village level public meets) during the year meeting RBI's prescription of 'One Chaupal per month per rural branch', including 2098 Chaupals and DFLAPs (Digital Financial Literacy Awareness Programmes).

Mobile ATM Van, named 'Mudra Rath' covered villages during the year spreading Financial as well as Digital Literacy, by the financial assistance from NABARD two additional 'Mudra Rath' purchased during the fiscal.

Bank has achieved under Social Security Schemes-

- o PMJJBY-157918 Registrations
- o PMSBY- 674634 Registrations
- o APY During FY 43809

(Aggregate 89415)

Bank has been given 11 awards by PFRDA (Pension Fund Regulatory and Development Authority) for Atal Pension Yojana (APY) during 2017-18.

27. Solar Energy Project

Our 53 Branches are equipped with Solar Power to run Computers and Peripherals.

28. NABARD & Internal Inspection

The Inspection Department established at Head Office ensures adherence to Systems, Policies and Procedures of the Bank. The guidelines received on various issues on internal control from NABARD, Govt. of India, Sponsor Bank, Board and Audit Committee of the Board are percolated to the operational units and the Department oversees the compliance.

During the year, 691 branches were audited by our Internal Auditors and branch audit was carried out on the "Ongoing" basis.

Ratings of branches according to Risk Categorisation for two years is as follows -

YEAR	LOW	MEDIUM	HIGH
2016-17	504	196	9
2017-18	545	143	3

As per the directives of NABARD, Bank has formed Audit Committee of the Board to improve the operational efficiency, five meetings of Audit Committee of Bank were held during the year.

Bank has formed H.O. Level Audit Committee, in order to ensure and enhance the quality and effectiveness of Internal Audit/Inspection as a management tool. Regular meetings of the Committee were held during the year.

29. Vigilance Cell

The Vigilance Cell has been working at the Head office headed by a Chief Manager (Vigilance) from Bank of Baroda, as Vigilance In charge of the Bank. All type of disciplinary cases i.e. Vigilance, Non-Vigilance (Financial), Non-Vigilance (Non-Financial) are handled by the Vigilance Cell from initial stage to logical end of the case.

Bank encourages Preventive Vigilance practices to minimize the occurrence of frauds. Preventive Vigilance Audit of the branches is being carried out every year for the select branches by Vigilance department by senior officials posted at Regional Offices/Head Office of the Bank. Circulars have been issued from time to time on preventive vigilance for staff awareness and to minimize occurrence of incidents of frauds, misappropriation, embezzlement, decoities, robberies, thefts and burglaries.

Training and workshops are conducted on preventive vigilance, Investigation Techniques & Departmental Inquiries. During vigilance awareness week, various activities are done to sensitize the staff to prevent frauds and malpractices. Vigilance Cell ensures receipt and scrutiny of Assets and Liabilities Return of all officers.

Bank has formed 'Internal Advisory Committee' for classification of the disciplinary cases and 'Fraud Investigation & Fraud Monitoring Committee', and 'Special Committee of the Board for monitoring and review of fraud cases of ₹20 lacs and above' at Head Office for compliance of systems and procedures,

investigation of frauds cases, prevention and review of fraud cases. Bank has formed "Vigilance Committee" to review the suspension cases, progress & status of vigilance overtone complaints & Inspection reports where serious irregularities reported & requires staff side action. Vigilance Cell ensures online submission of Fraud Returns (FMS) to NABARD & IBA in time.

30. Net Worth and Capital Adequacy Ratio

The Net Worth of the Bank is ₹1023.82 Cr. as on 31.03.2018 whereas, it was ₹921.06 Cr. as on 31.03.2017. The Capital Adequacy Ratio of the Bank is 10.20% as on 31.03.2018 which was 10.10% as on 31.03.2017.

31. Meetings of the Board of Directors

During the calendar year 2017, six Board meetings were held and the Board reviewed the working and the progress to further improve the efficiency and performance of the Bank.

The following changes took place in the Board:

- a. Shri Pramod Kumar Dy. G.M. Nabard Jaipur, Appointed as board of Director in place of Dr. A.K. Sood Dy. G.M. Nabard Jaipur as Nabard Nominee.
- b. Shri A.K. Nigam, A.G.M. Reserve Bank of India, Jaipur appointed as Board of director in place of Shri Ram kumar Singh, Dy. G.M. Reserve Bank as Reserve Bank of India, Nominee.
- Shri R.C. Gaggar Dy. G.M. Bank of Baroda Join as Chairman in place of Shri K.P.Singh Chairman.

The Board places on record, its deep sense of appreciation for the valuable contribution and suggestions received from all the Directors under whose directions Bank could register satisfying performance under various parameters.

32. Acknowledgements

The Board of Directors place on record deep sense of gratitude to the Government of India, Reserve Bank of India, NABARD, State Government, various District Authorities and Sponsor Bank, Bank of Baroda for their valuable directions, continued co-operation and support for the development of the Bank.

The Board of Directors feels pleasure in expressing sincere thanks to its customers and all well wishers for their continued patronage and co-operation.

The Bank's Board also expresses special gratitude to Chairman, Managing Director & CEO, and other senior functionaries of Bank of Baroda for their unflinching guidance and unstinted support. Further Board also records its appreciation for the hard work and dedicated efforts put-in by all the staff members at every level for business development of the Bank.

For and on behalf of Board of Directors,

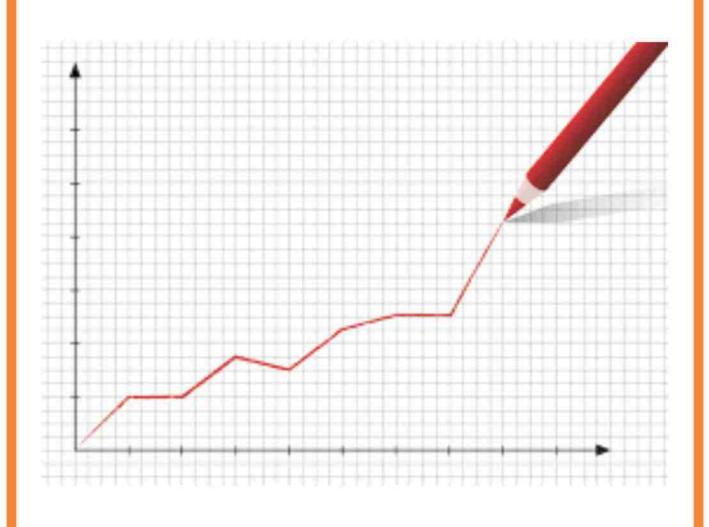
R.C. Gaggar

CHAIRMAN



मुख्य वित्तीय सूचक

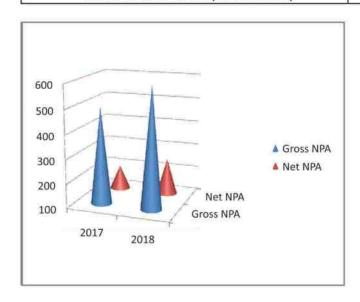
Key Financial Indicators...

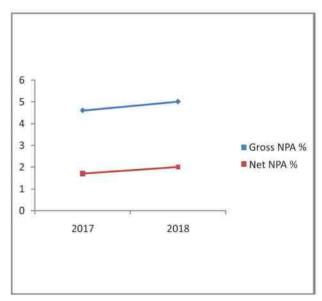


NPA- Gross and Net

In terms of Amount (Rs in Crores)

In terms of %age to total advances

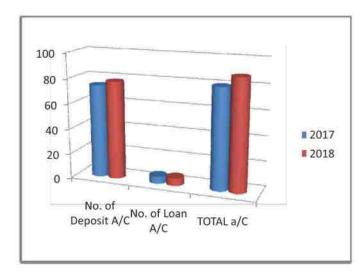


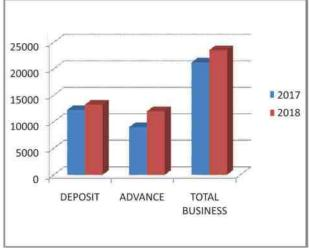


Deposit, Advances, Total Business

Accounts in Lacs

Amount in Lacs

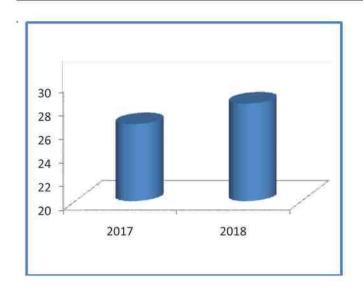


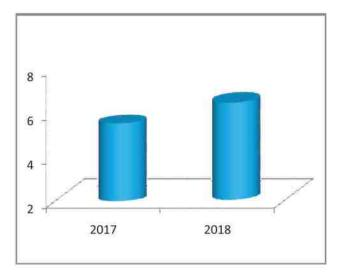


Productivity	-		-				- 00	
PICCULCUARD	Ð	-	~	 ~	êr s	4	6 8 1	O-1
	_				_	- 1		2.

Business per Branch (Amount in Crore Rupees)

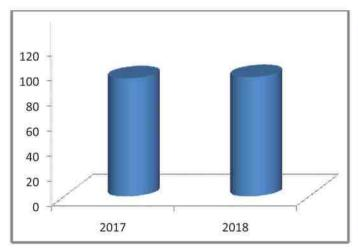
Business per Employee (Amount in Crore Rupees)



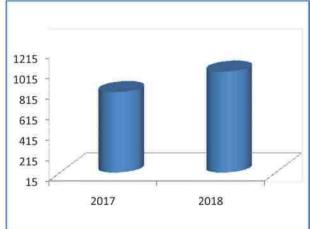


Profitability & worth

Net Profit (Amount in Crore Rupees)



Net worth (Amount in Crore Rupees)



BARODA RAJASTHAN KSHETRIYA GRAMIN BANK

बड़ौदा राजस्थान क्षेत्रीय ग्रामीण बैंक

Key Financial Indicators as on 31.03.2018 महत्वपूर्ण वित्तीय सूचक 31.03.2018

	The state of the s	(die verai			
	विवरण/Particulars	2017-18	2016-17		
Α	मुख्य सूचक Key Indicators				
1	कार्यक्षेत्र जिले No. of districts covered	21	21		
2	शाखाओं की संख्या No. Of branches	832	798		
	(अ) ग्रामीण Rural	603	574		
	(ब) अर्द्ध — शहरी Semi-Urban	160	157		
	(स) शहरी Urban	56	54		
	(द) महानगरीय Metropolitan	13	13		
3	कुल स्टाफ (प्रायोजक बैंक स्टाफ के अतिरिक्त) Total Staff (excluding Sponsor Bank Staff)	3463	3257		
	इनमें से अधिकारी Of which, Officers	1952	1838		
4	जमायें Deposits	1322840	1221499		
	वृद्धि प्रतिशत Growth %	8.30	22.37		
5	बकाया उधार (पुनर्वित्त) Borrowings Outstanding	164752	157433		
	वृद्धि प्रतिशत Growth %	4.65	22.88		
6	सकल ऋण एवं अग्रिम (बकाया) Gross Loans & Advances (Outstanding)	1028367	899072		
	वृद्धि प्रतिशत Growth %	14.38	11.27		
	उक्त 6 में से, प्राथमिकता प्राप्त क्षेत्रों को ऋण Of 6 above,loans to Priority Sector	929098	658682		
	उक्त 6 में से, अनु.जा. / अनु.ज.जा. को ऋण Of 6 above, loans to SC/ST	199984	145305		
	उक्त 6 में से, लघु कृषक / सीमान्त कृषक / खेतिहर मजदूर को ऋण Of 6 above, loans to SF/MF/AL	462743	421453		
	उक्त 6 में से, अल्पसंख्यकों को ऋण Of 6 above, loans to Minorities	40973	34804		
7	अग्रिम जमा अनुपात Credit Deposit Ratio	77.74	73.60		
8	बकाया निवेश Investment Outstanding	292067	294573		
	वृद्धि प्रतिशत Growth %	-0.85	33.86		
	बकाया एस.एल.आर. निवेश SLR Investment Outstanding	281801	289636		

		(साश र लाखा म			
	विवरण/Particulars	2017-18	2016-17		
	बकाया नॉन एस.एल.आर. निवेश	10266	4937		
	Non SLR Investment Outstanding	10200	4937		
В	औसत Averages				
9	औसत जमायें Average Deposits	1224181	1123986		
	वृद्धि प्रतिशत Growth %	8.91	22.17		
10	औसत पुनर्वित्त Average Borrowings	154634	129330		
	वृद्धि प्रतिशत Growth %	19.57	-33.65		
11	औसत कुल ऋण व अग्रिम Average Total Loans and Advances	944322	839582		
	वृद्धि प्रतिशत Growth %	12.48	12.80		
12	औसत निवेश Average Investments	472279	433985		
	वृद्धि प्रतिशत Growth %	8.82	3.34		
	औसत एसएलआर निवेश का औसत जमाओं के विरूद्ध प्रतिशतAverage SLR Investment as % to average Deposit	23.66	25.77		
	औसत नॉन एसएलआर निवेश का औसत जमाओं के विरूद्ध प्रतिशत Average Non SLR Investment as % to average Deposit	0.40	0.44		
13	औसत कार्यशील निधि Average Working Funds	1529920	1385287		
_	वर्ष के दौरान ऋण वितरण				
С	Loan issued during the year*				
14	वर्ष के दौरान ऋण वितरण Loans issued during the year	877143	962099		
	वृद्धि प्रतिशत Growth %	-8.83	46.27		
	उक्त 14 में से, प्राथमिकता प्राप्त क्षेत्रों को ऋण Of 14 above, loans to Priority Sector	812856	861976		
	उक्त 14 में से, अनु.जा. / अनु.ज.जा. को ऋण Of 14 above, loans to SC/ST	142652	110148		
	उक्त 14 में से, लघु कृषक / सीमान्त कृषक / खेतिहर मजदूर को ऋण Of 14 above, loans to SF/MF/AL	417491	383964		
	उक्त 14 में से, अल्पसंख्यकों को ऋण Of 14 above, loans to Minorities	17211	13402		
D	उत्पाद्कता Productivity				
15	प्रति शाखा Per Branch	2826	2651		
	प्रति स्टाफ Per staff	679	651		

		(राशि रे लाख	
	विवरणParticulars	2017-18	2016-17
E	वसूली प्रगति (Recovery Performance)		
	As on 30-06-17		
16	कुल Total		
	मांग Demand	955997	946918
	वसूली Recovery	843738	848381
	अतिदेय Overdues	112259	98537
	वसूली प्रतिशत (जून की स्थिति) Recovery % (June position)	88.26	89.59
17	कृषि क्षेत्र (Farm Sector)		
	मांग Demand	889359	894000
	वसूली Recovery	788306	801703
	अतिदेय Overdues	101053	92297
	वसूली प्रतिशत (जून की स्थिति) Recovery % (June,position)	88.64	89.68
18	अकृषि क्षेत्र Non Farm Sector		
	मांग Demand	66638	52917
	वसूली Recovery	55432	46678
	अतिदेय Overdues	11206	6239
	वसूली प्रतिशत (जून की स्थिति) Recovery % (June,position)	83.18	88.21
F	सकल आस्तियों का वर्गीकरण		
	Classification of Assets		
19	(अ) मानक Standard	976546	857443
	(ब) अव—मानक Sub standard	11538	9635
	(स) संदिग्ध Doubtful	38107	30346
	(द) हासित Loss	2176	1648
	योग Total	1028367	899072
20	मानक आस्तियों का बकाया सकल ऋण व अग्रिमों के विरूद्ध प्रतिशत Std. Assets as % to Gross Loans & Advances Outstanding	94.96	95.37
G	लाभप्रदता विश्लेषण Profitability Analysis		
21	ब्याज भुगतान Interest Paid		
	(अ) जमाओं पर On Deposits	66822	64350
	(ब) उधारों पर On Borrowings	8725	7762
22	वेतन Salary	26758	29166

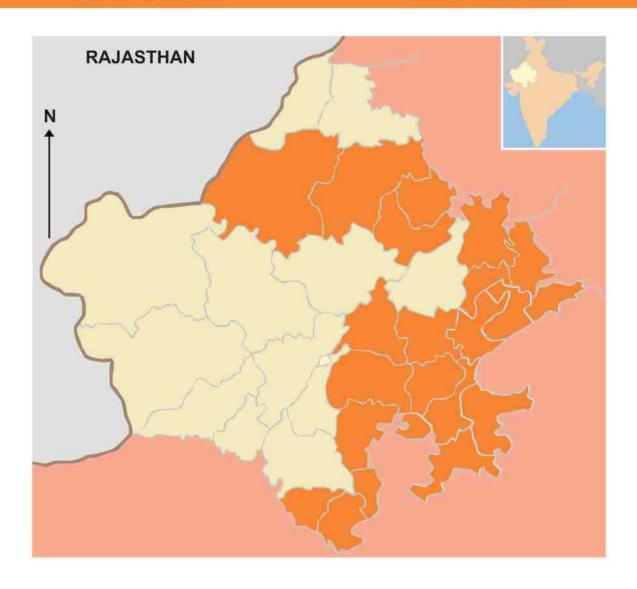
	(शाश र लाख		
	विवरण/Particulars	2017-18	2016-17
23	अन्य परिचालनगत व्यय Other Operating Expenses	10360	8308
	समीक्षाधीन अवधि के दौरान किया गया प्रावधान		
24	Provision made during the period		
	(अ) गैर मानक आस्तियों के विरूद्ध Against NPA	5646	4975
	(ब) मानक आस्तियों के विरूद्ध Against Std. Assets	3	339
25	ब्याज प्राप्त Interest received		
	(अ) ऋण एवं अग्रिमों पर On loans and Advances	90212	90737
	(ब) प्रायोजक बैंक / अन्य बैंक के साथ चालू खाते पर	77	47
-	On Current A/c with Sponsor Bank/Other Banks	**	253 7 4 1
	(स) एसएलआर निवेश / सूचना पर जमा / बैंकों के		33258
	साथ आवधिक जमाएँ एवं अनुमोदित प्रतिभूतियों पर	35906	
	On SLR Investments/Money at call/TDR with		
	Sponsor Bank & Approved Securities (द) नॉन एसएलआर निवेश पर		
	On Non SLR Investment		
	(य) भा.रि.बैंक के साथ चालू खाते पर On Current		
	Account with RBI	-	-
26	विविध आय Miscellaneous Income	11452	7489
27	लाभ Profit	10277	10111
Н	अन्य सूचनाएं Other informations		
28	अंश जमा पूँजी खाते में बकाया राशि	-	-
20	Share Capital Deposit		
29	डी आई सी जी सी DICGC		
	(अ) निस्तारित दावे – संचयी	_	w
	Claims setteled cumulative	_	
	(ब) दावे प्राप्त परन्तु समायोजन हेतु बकाया		_
	Claims received but pending for adjustment		
	(स) निगम के पास लम्बित दावे	-	≅
20	Claims pending with the corporation		
30	संचयी प्रावधान Cumulative Provision	34445	28795
	(अ) गैर मानक व मानक आस्तियों के विरूद्ध Against NPAs & Standard Assets		
U	(ब) अमूर्त आस्तियों, धोखाधड़ी के विरूद्ध		
	Against intangible Assets, Frauds, etc.	0	0
	r iganie, mangiolo / locoloj / radao, oto.		

	विवरण/Particulars	2017-18	2016-17
31	ब्याज प्रत्यावर्तन Interest Derecognised		
	(अ) वर्ष के दौरान During the year	9	-
	(ब) संचयी Cumulative	0	0
32	समीक्षाधीन अवधि के दौरान अपलिखित ऋण Loans written off during the period		
	(अ) खाता संख्या No. of Accounts		
	(ब) राशि Amounts	91	137
33	संचयी हानि Accumulated Loss	0	0
34	वैधानिक आरक्षितियां Statutory Reserve	17521	14952



हमारी उपस्थिति

Our Presence



भौगोलिक परिदृश्य

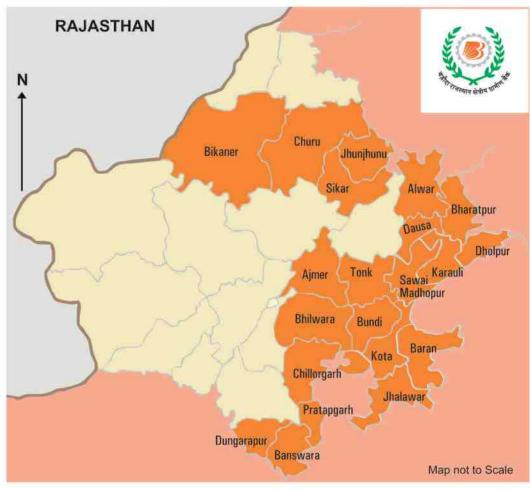
Geographical Spread



Baroda Rajasthan Kshetriya Gramin Bank

HEAD OFFICE: AJMER

Geographical spread of Bank in Rajasthan



No. of Branches
29
76
28
33
39
53
12
34
38
70

Name of District	No. of Branches
Dausa	3
Dholpur	14
Dungarpur	28
Jhalawar	31
Jhunjhunu	93
Karauli	23
Kota	50
Pratapgarh	13
Sawaimadhopur	26
Sikar	101
Tonk	38

Total Branches 832



बड़ौदा राजस्थान क्षेत्रीय ग्रामीण बैंक Baroda Rajasthan Kshetriya Gramin Bank

प्रधान कार्यालय

वैशाली नगर अजमेर (राज.) 305004

Head Office

Vaishali Nagar Ajmer (Raj.) 305004





क्षेत्रीय कार्यालय

13, लाजपत नगर, स्कीम नम्बर 2 अलवर (राजस्थान) 301 001

प्रथम तल, खादी फ्लेक्स भवन, हाऊसिंग बोर्ड तिराहा, उदयपुर रोड़ बाँसवाड़ा (राजस्थान) 327 001

कोटा रोड़, बारां (राजस्थान) 325 205

1, कृष्णा नगर भरतपुर (राजस्थान) 321 001

लोकपीड़ा कॉम्पलेक्स, सेक्टर 8 आर.सी. व्यास कॉलोनी, भीलवाड़ा (राजस्थान) 311 001

द्वितीय तल, मीरा मार्केंट, राजीव कॉलोनी चित्तौडगढ़ (राजस्थान) 312 001

खेमका भवन, स्टेशन रोड़ चूरू (राजस्थान) 331 001

पीरू सिंह चौराहा के पास स्टेशन रोड़, झुन्झुनू (राजस्थान) 333 001

9, A-B, झालावाड़ रोड़, छावनी चौराहा, कोटा (राजस्थान) 324 007

प्लाट नं. 130, वार्ड नं. 15, गौशाला के पास खेतड़ी रोड़, नीम का थाना जिला सीकर (राजस्थान) 332 713

2, बाल मंदिर कॉलोनी, टोंक रोड़ सवाईमाधोपुर (राजस्थान) 322 001

खटीकों की प्याऊ के पास, फतेहपुर रोड़ सीकर (राजस्थान) 332 001

Regional Office

13, Lajpat Nagar, Scheme No. 2 ALWAR (Rajasthan) 301 001

First Floor, Khadi Flex Bhawan, Housing Board Tiraha, Udaipur Road BANSWARA (Rajasthan) 327 001

Kota Road, BARAN (Rajasthan) 325 205

1, Krishna Nagar BHARATPUR (Rajasthan) 321 001

Lok Pida Complex, Sector - 8, R.C. Vyas Colony BHILWARA (Rajasthan) 311 001

IInd Floor, Mira Market, Rajiv Colony CHITTORGARH (Rajasthan) 312 001

Khemka Bhawan, Station Road CHURU (Rajasthan) 331 001

Near Peeru Singh Cirecle, Station Road, JHUNJHUNU (Rajasthan) 333 001

9, A-B, Near Chhavani Circle, Jhalawar Road KOTA (Rajasthan) 324 007

Plot No. 130, Ward No. 15, Near Gaushala, Khetari Road, NEEM KA THANA Distt. SIKAR (Rajasthan) 332 713

2, Bal Mandir Colony, Tonk Road SAWAI MADHOPUR (Rajasthan) 322 001

Near Khatikan Pyau, Fatehpur Road SIKAR (Rajasthan) 332 001



वित्तीय विवरण...

Financials...





प्रारूप-ए / Form "A"

बड़ौदा राजस्थान क्षेत्रीय ग्रामीण बैंक Baroda Rajasthan Kshetriya Gramin Bank

31 मार्च 2018 का तुलन पत्र Balance Sheet as on 31st March 2018

(000's अनअंकित Omitted)

			(000)	3 or loridati Offitted)
		अनुसूची	31.03.2018 को	31.03.17 को
		Schedule	As on 31.03.2018	As on 31.03.17
पूंजी और दायित्व	CAPITAL & LIABILITIES			
पूंजी	Capital	1	3093380	3093380
आरक्षितियां और अधिशेष	Reserve & Surplus	2	7144855	6117179
जमा राशियां	Deposits	3	132283991	122149877
उधार	Borrowings	4	16475222	15743258
अन्य देनदारियां तथा प्रावधान	Other Liabilities & Provisions	5	1542486	2354545
शेयर केपीटल डिपोजिट	Share Capital Deposit		0	0
योग	TOTAL		160539934	149458239
आस्तियां	ASSETS		*	
भारतीय रिजर्व बैंक में नकदी	Cash & balances with Reserv	e		
एवं अतिशेष	Bank of India	6	5665011	5589429
बैंको में अतिशेष और मांग तथ	Balances with Banks & mone	у		
अल्प सूचना पर प्राप्य धन	at call and short notice	7	21445086	22544838
विनिधान	Investments	8	29206741	29457301
अग्रिम	Advances	9	99657717	87292833
स्थिर आस्तियां	Fixed Assets	10	238498	218738
अन्य आस्तियां	Other Assets	11	4326881	4355100
योग	TOTAL		160539934	149458239
समाश्रित दायित्व	Contingent Liabilities	12	685577	650633
संग्रहण के लिये बिल	Bills for Collection		428995	287365
महत्वपूर्ण लेखा नीतियां	Significant Accounting policies	es 17		
लेखों पर टिप्पणियां	Notes on Accounts	18		
उपर दर्शायी गयी अनुसूचियां तुः	लन –पत्र का ही एक भाग है			
ह.∕−	ह.∕−	ह.∕-		ह. ∕−
स्ते पि एस डी एण्ड एसोसि		एन.सी.च		गर.सी.गग्गड
सनदी लेखाकार	निदेशक	निदेश	क	अध्यक्ष
FRN 004501C	ਫ .∕− ਫ.,	/_	ह. ∕−	ਰ /
ह./— प्रियंका मुरारका		, — . जाट प्र	e./— मोद कमार	ह. / — ए.के. निगम
साझेदार			निदेशक	निदेशक
मेम्बरशिप नं. 430629				
			ह.∕−	ह.∕−
स्थान : अजमेर				कि कुमार मिश्र
दिनांक : 17.05.2018	व. प्रबंधक (लेखा व निवेश) 🏻 मुर	ड्यप्रबंधक	महाप्रबंधक	महाप्रबंधक





^{प्रारूप−बी} / Form "B" बड़ौदा राजस्थान क्षेत्रीय ग्रामीण बैंक

Baroda Rajasthan Kshetriya Gramin Bank 31.03.2018 को समाप्त अवधि का लाभ हानि खाता

Profit & Loss Account for the Period ended 31.03.2018

(000's अनअंकित Omitted)

			रसूचीकं. dule No.	31.03.20 As on 31.03		31.03.17 को As on 31.03.17
	INCOME	At harden constraint	70-0-0-0-0-0-0-0-0-0-0-0-0-0-0-0-0-0-0-	A3 011 31.03	.2010	A3 011 31.03.17
अर्जित आय	Interest earned		13	1261	19523	12399515
अन्य आय	Other Income		14		15206	748880
योग		TOTAL		13.71-5-5	4729	13148395
व्यय	EXPENDITURE					
व्यय किया गया ब्याज	Interest Expended		15	755	4787	7211184
परिचालन व्यय	Operating Expenses		16	371	1824	3747392
अन्य उपबन्ध और आकस्मिक व्य		ontingencies		78	3492	630998
आयकर प्रावधान	Provisions for Income			68	6950	547747
योग		TOTAL		1273	7053	12137321
लाभ/हानि	PROFIT/LOSS					1
वर्ष का शुद्ध लाभ	Net Profit for the yea	ar		102	7676	1011074
अग्रनीत लाभ	Profit brought forwa				5871	3397565
योग		TOTAL		518	33547	4408639
विनियोग	APPROPRIATIONS			Gr. Adada	36364673.633	*
अन्तरण –	Transfer to -					
कानूनी आरक्षितियों को	Statutory Reserves			25	66919	252768
अन्य आरक्षितियों को	Other Reserves					
सरकार/प्रस्तावित लाभांशों को	Govt./Proposed Divid	dend				
अतिशेष जो आगे तुलन-पत्र में	Balance Carried over	to		492	26628	4155871
ले जाया गया	Balance Sheet					
योग		TOTAL		518	33547	4408639
महत्वपूर्ण लेखा नीतियां	Significant Accounting	Policies	17			4
लेखों पर टिप्पणियां	Notes on Accounts		18			
The Schedules referred to ab	ove form an integral part	of the Profit &	Loss Acco	ount		
(1.5)	64/		c4/			C4/
Sd/- For PSD & Associates	Sd/- M.S. Mahnot		Sd/- N.C. Upre	ti	R.C	Sd/- C. Gaggar
Chartered Accountants FRN No 004501C	Director		Director			nairman
Sd/-	Sd/-	Sd/-	Sd/	/ _		Sd/-
Priyanka Murarka Partner Membershop No. 430629	Raj Kishore Meena Director	B.S. Jat Director	Pramod Direc			K. Nigam Director
	Sd/-	Sd/-		Sd/-		Sd/-
Place : Ajmer Date : 17-05-2018	Mohan Lal Kuldeep	P.S. Chauhan Chief Manager	M.N	Л. Ansari al Manager		Kumar Mishra ral Manager

अनुसूची-1 पूंजी / SCHEDULE- 1 - CAPITAL

			(000's अनअंकित Omitted)	
			31.03.18 को	31.03.17 को
			As on 31.03.18	As on 31.03.17
I	राष्ट्रीय बैंकों के लिये	FOR NATIONALISED BANK		
	पूंजी(केन्द्रीय सरकार के पूर्ण	Capital (Fully owned by Central		
	स्वामित्व में)	Government)		
П	भारत के बाहर निगमित बैंको	FOR BANKS INCORPORATED	441	See you
	के लिए	OUTSIDE INDIA		
	योग	TOTAL	# *	
Ш	अन्य बैंकों के लिये	FOR OTHER BANKS		
	प्राधिकृत पूंजी	Authorised Capital	3093380	3093380
	(10 / - रू. प्रति शेयर वाले	(30,93,37,980 Shares of Rs.10/-each)		
	30,93,37,980 शेयर)			
	पुरोधृत पूंजी	Issued Capital	3093380	3093380
	(10 / - रू. प्रति शेयर वाले	(30,93,37,980 Shares of Rs.10/-each)		
	30,93,37,980 शेयर)			
	प्रतिश्रुत पूंजी	Subscribed Capital	3093380	3093380
	(10 / - रू. प्रति शेयर वाले	(30,93,37,980 Shares of Rs.10/-each)		
	30,93,37,980 शेयर)			
	आहूत पूंजी	Called-up Capital	3093380	3093380
	(10 / - रू. प्रति शेयर वाले	(30,93,37,980 Shares of Rs.10/-each)		
	30,93,37,980 शेयर)			
	घटाईये : आहूत असमादत राशियां	LESS: Calls unpaid	22	(22)
	जोड़िये : समप्रहत शेयर	Add : Forfeited Shares	22	S##

अनुसूची-2 आरक्षितियां और अधिशेष / SCHEDULE-2 RESERVES & SURPLUS

			(000's अनंअकित Omitted		
				31.03.18 को	31.03.17 को
				As on 31.03.18	As on 31.03.17
I	कानूनी आरक्षितियां	Statutory Reserves		1752113	1495194
П	पूंजी आरक्षितियां	Capital Reserves			
Ш	शेयर प्रीमियम	Share Premium			
IV	राजस्व और अन्य आरक्षितियां	Revenue & Other Reserves		466114	466114
V	लाभ–हानि का अतिशेष	Balance in Profit and Loss A/c		4926628	4155871
	योग		TOTAL	7144855	6117179

अनुसृ	ची- 3 निक्षेप / SCHEDULE- 3 - [DEPOSITS		(000's अन	अंकित Omitted)
				31.03.18 को	31.03.17 को
				As on 31.03.18	As on 31.03.17
I	मांग निक्षेप	Demand Deposits			
	क. बैंको से	From banks		58383	45720
	ख. अन्य से	From Others		2698007	2398709
П	बचत बैंक निक्षेप	Savings Bank Deposits		69182102	65301790
Ш	कालिक निक्षेप	Term Deposits			
	क. बैंको से	From banks		312318	563303
	ख. अन्य से	From Others		60033181	53840355
	योग		TOTAL	132283991	122149877
21777	ची- 4-उधार / SCHEDULE- 4 - I	POR EDWINGS			
अनुस्	al- 4-salt/ SCHEDULE-4 -1	borker wings			अंकित Omitted)
				31.03.18 को	31.03.17 को
				As on 31.03.18	As on 31.03.17
Ī	भारत में उधार	Borrowings in India			
i	भारतीय रिजर्व बैंक	Reserve Bank of India		STE()	
i	i अन्य बैंक	Other Banks		468026	6851
i	ii अन्य संस्थान और अभिकरण	Other Institutions and agencies		16007196	15736407
П	भारत के बाहर से उधार	Borrowings outside India		-	<u> </u>
	योग (I+II)		TOTAL	16475222	15743258
	उपर I और II में सम्मिलित	Secured borrowings			
	प्रतिभूत उधार	included in I & II above		16475222	15743258
अनुसृ	ूची-5 अन्य दायित्व और उपबन्ध /	SCHEDULE- 5 OTHER LIABILITIES AND PROV	ISIONS	(000's at-	ाअंकित Omitted)
<u> </u>				31.03.18 को	31.03.17 को
				As on 31.03.18	As on 31.03.17
I	सदेय बिल	Bills Payable		150362	144076
П	प्रोद्भूत ब्याज	Interest accrued		371909	1007081
Ш	अन्य (प्रावधानों सहित)	Others (Including provisions)		1020215	1203388
	योग		TOTAL	1542486	2354545

	DULE-6- CASH AND BALANCES WI	TH RESERVE BANK OF INDIA			अंकित Omitted)
				31.03.18 को As on 31.03.18	31.03.17 को As on 31.03.17
I	हाथ नगदी	Cash in Hand		578652	718257
П	भारतीय रिजर्व बैंक में चालू	Balances with Reserve Bank of		5086359	4871172
	खातें में अतिशेष	India in Current Account			
		योग	TOTAL	5665011	5589429
	ची-7 बैंक में अतिशेष और मांग पर त DULE-7- BALANCES WITH BANKS &	था अल्प सूचना पर प्राप्य धन & MONEY AT CALL & SHORT NOTICE		(000's अन	ाअंकित Omitted)
				31.03.18 को As on 31.03.18	31.03.17 को As on 31.03.17
I	भारत में	IN INDIA			
i	बैंको में अतिशेष	Balances with Banks			
	(क) चालू खातों में	In Current Accounts		1088212	592703
	(ख) अन्य जमा खातों में	In Other Deposit Accounts		20356874	21952135
i	ं मांग पर और अल्प सूचना पर	Money at call and short notice			
	प्राप्य धन				
	(क) बैंकों के पास	With Banks		:**	(ax
	(ख) अन्य संस्थाओं में	With Other Institutions		122	144
		योग	TOTAL	21445086	22544838
П	भारत के बाहर	OUTSIDE INDIA			
मनुस्	ची-8 विनिधान / SCHEDULE-8	INVESTMENTS		(000's अन	अंकित Omitted)
				31.03.18 को As on 31.03.18	31.03.17 को As on 31.03.17
Ī	भारत में विनिधान	Investments in India in			-
i	सरकारी प्रतिभूतियां	Government Securities		28180130	28963634
i	i अन्य अनुमोदित प्रतिभूतियां	Other approved securities			**
i	ii शेयर	Shares		472	472
i	v डिबेन्चर और बंधपत्र	Debentures & Bonds		115139	32195
ν	समनुषंगी और/अथवा सह उद्यम	Subsidiaries and/or joint ventures			-
	i अन्य (म्यूचुअल फण्ड्)	Others (Mutual Fund)		911000	461000
V	1 83				
V	(2.)	योग	TOTAL	29206741	29457301

अनुसूची-९ अग्रिम / SCHEDULE-9- ADVANCES

(000's अनअंकित Omitted)

					31.03.18 को	31.03.17 को
					As on 31.03.18	As on 31.03.17
A i)	क्य किये गये, मिती काटे पर		Bills purchased and			
	भुगतान किये गये विनिमय पत्र		discounted		0	2987
ii)	रोकड उधार, ओवर ड्राफ्ट और		Cash - Credits, Overdrafts		88460659	76180705
	मांग पर प्रति संदेय उधार		and loans repayable on demand			
iii)	आवधि उधार		Term Loans		11197058	11109141
		योग		TOTAL	99657717	87292833
B i)	मूर्त आस्तियों द्वारा प्रतिभूत	-	Secured by tangible assets		93894315	81888545
ii)	बैक / सरकारी प्रत्याभूतियों		Covered by			
	द्वारा संरक्षित		Bank/Govt. Guarantees			
iii)	अप्रतिभूत		Unsecured		5763402	5404288
		योग		TOTAL	99657717	87292833
CI	भारत में अग्रिम		Advances in India			
i)	पूर्विक्ता सेक्टर		Priority Sectors		87845041	62379978
ii)	पब्लिक सेक्टर		Public Sector			
iii)	बैंक		Banks			
iv)	अन्य		Others		11812676	24912855
П	भारत के बाहर अग्रिम		Advances outside India			
		योग		TOTAL	99657717	87292833

अनुसूची-10 स्थिर आस्तियाँ / SCHEDULE-10 FIXED ASSETS

(000's अनअंकित Omitted)

			31.03.18 को As on 31.03.18	31.03.17 को As on 31.03.17
Ī	परिसर	Premises	50093	22529
П	अन्य स्थिर आस्तियाँ	Other Fixed Assets		
	(फर्निचर और फिक्चर सहित)	(Including furniture and fixtures)		
	1 अप्रेल की लागत पर	At cost as on 1st April	838554	776034
		of the current year		
	वर्ष के दौरान परिवर्धन	Additions during the year	105710	139326
	वर्ष के दौरान कटौतियां	Deductions during the year	45506	76806
	अद्यतन अवक्षयण	Depreciation to date	710353	642345
	योग	TOTAL	238498	218738

अनुसूची-11 अन्य आस्तियां / SCHEDULE-11 OTHER ASSETS

3	2 11 - 1 - 11 - 11 - 11 - 11 - 11 - 11	(000's अनअंकित Omitted)			
				31.03.18 को	31.03.17 को
				As on 31.03.18	As on 31.03.17
I	अन्तर कार्यालय समायोजन (शुद्व)	Inter-Office adjustment (Net)		24	9 44 5
Π	प्रोद्भुत ब्याज	Interest accrued		1496199	1759828
III	अग्रिम रूप से संदत्त कर/स्रोत	Tax paid in advance / Tax		0	0
	पर काटा गया कर	deducted at source			
IV	लेखन सामग्री और स्टाम्प	Stationery & stamps		18261	14747
V	दावों की सन्तुष्टि में प्राप्त की	Non-banking assets acquired			(444)
	गयी गैर बैंककारी आस्तियां	in satisfaction of claims			
VI	अन्य	Others		2812421	2580525
	đ	योग	TOTAL	4326881	4355100

अनुसूची-12 समाश्रित दायित्व / SCHEDULE-12 CONTINGENT LIABILITIES

3	Tall 12 (Hallout Gliates) Schieboc	The Continuent Linearity	(000's अन	अंकित Omitted)
-			31.03.18 को	31.03.17 को
			As on 31.03.18	As on 31.03.17
1	बैंक के विरूद्ध दावे जिन्हें ऋण	Claims against the bank not	TF)	100
	के रूप में स्वीकार नहीं किया गया ळे	acknowledged as debts		
Π	भागतः संदत्त विनिधानों के लिये	Liabiliy for partly paid		
	दायित्व	investments		
Ш	विद्यमान अग्रिम विनिमय	Liability on account of		
	संविदाओं बाबत दायित्व	outstanding forward exchange contracts		
IV	संघटकों की ओर से दी गयी	Guarantee given on behalf		
	प्रतिभूतियां	of constituents		
	भारत में	In India		
	भारत के बाहर	Outside India		
V	प्रतिग्रहण, पृष्ठांकन और अन्य	Acceptances, endorsement	346868	355710
	बाध्यताएं	and other obligations		
VI	अन्य मदें, जिनके लिये बैंक	Other items for which the	71033	151953
	समाश्रित रूप से उत्तरदायी है	bank is contingently liable		
VII	जमाकर्त्ता शिक्षा एवं जागरूकता निधि	DEAF	267676	142970
	यो	IATOT P	685577	650633

अनुसूची-13. अर्जित ब्याज / SCHEDULE-13 INTEREST EARNED

(0000's	अनअंकित	Omitted)
10003	OL LOLLAND	Offillition

				31.03.18 को As on 31.03.18	31.03.17 को As on 31.03.17
I	अग्रिमों / विनिमय पत्रों पर	Interest on		9021240	9073713
П	ब्याज / मिती काटा विनिधानों पर आय	advances/bills Income on Investments		2316316	2038468
Ш	अंतर बैंक निधियों पर ब्याज	Interest on Inter bank funds		1281967	1287334
IV	अन्य	Others			
		योग	TOTAL	12619523	12399515

अनुसूची-14. अन्य आय/ SCHEDULE-14 OTHER INCOME

(000's अनअंकित Omitted)

				(000 5 3143	nod Omitted)
				31.03.18 को	31.03.17 को
				As on 31.03.18	As on 31.03.17
1	कमीशन, विनिमय और दलाली	Commission, Exchange and Brokerage	9	266321	42431
Π	विनिधानों के विक्रय पर लाभ	Profit on Sale of Investments		4380	
	घटाइये:विनिधानों के विक्रय पर हानि	Less: Loss on Sale of Investments		(25)	
ш	विनिधानों के पुनर्मूल्यांकन पर लाभ	Profit on revaluation of Investments		See S	
	घटाइये : विनिधानों के पुनर्मूल्यांकन पर हानि	Less: Loss on revaluation of investments		***	
IV	भूमि, भवनों और अन्य आस्तियों	Profit on sale of land			
	के विक्रय पर लाभ	buildings and others assets		2344	763
	घटाइये : भूमि, भवनों और अन्य	Less : Loss on sale of land,			
	आस्तियों के विक्रय पर हानि	buildings and other assets		139	307
V	विनिमय संव्यवहारों पर लाभ	Profit on exchange transactions			
	घटाइये : विनिमय संव्यवहारों पर हानि	Less: Loss on exchange transactions			
VI	विदेश / भारत में स्थापित	Income earned by way of dividends			
	समनुषंगियों / कम्पनियों और / अथवा	etc. from subsidiaries/			
	सह उद्यमों से लाभांशों आदि के	companies and /or joint			
	रूप में अर्जित आय	ventures abroad / in India			
VII	प्रकीर्ण आय	Miscellaneous Income		872300	705993
	यो	ग	TOTAL	1145206	748880

अनुसूची-15. व्यय किया गया ब्याज / SCHEDULE-15 INTEREST EXPENDED

				(000's अन	अंकित Omitted)
				31.03.18 को	31.03.17 को
				As on 31.03.18	As on 31.03.17
Ι	निक्षेपों पर ब्याज	Interest on Deposits		6682268	6434960
П	अन्तर बैंक उधारों पर ब्याज	Interest on inter bank			
		borrowings		872519	776224
Ш	अन्य	Others			(25)
		योग	TOTAL	7554787	7211184

अनुसूची-16. परिचालन व्यय / SCHEDULE-16 OPERATING EXPENSES

अनुस्	ूची-16. परिचालन व्यय / SCHEDUL	E-16 OPERATING EXPENSES		(000's अनः	अंकित Omitted)
				31.03.18 को	31.03.17 को
7				As on 31.03.18	As on 31.03.17
I	कर्मचारियों को भुगतान और	Payments to and provisions		2675816	2916559
	उनके लिए व्यवस्था	for employees			
П	भाटक, कर और रोशनी	Rent, taxes and Lighiting		132208	109206
\mathbf{III}	मुद्रण और लेखन सामग्री	Printing and Stationary		21761	21951
IV	विज्ञापन और प्रचार	Advertisement and publicity		848	356
V	बैंक की सम्पति पर अवक्षयण	Depreciation on Bank's property		85236	75655
VI	निदेशकों की फीस, भत्ते और	Director's fees, allowances		0	51
	व्यय	and expenses			
VII	अंकेक्षको की फीस और व्यय	Auditor's fees and expenses		13696	13944
VIII	विधि प्रभार	Law charges		4144	3062
IX	डाक महसूल, तार और टेलीफोन	Postages, Telegrams,		17693	18123
	आदि	Telephones etc.			
X	मरम्मत और अनुरक्षण	Repairs and maintenance		50213	41559
XI	बीमा	Insurance		129358	113183
XII	अन्य व्यय	Other Expenditure		580851	433743
		योग	TOTAL	3711824	3747392

अनुसूची- 17

Schedule - 17

31 मार्च 2018 को समाप्त वर्ष के लिये मुख्य लेखांकन नीतियां

1. तैयारी का आधार

संलग्न वित्तीय विवरण लागत मूल्य के आधार पर तैयार किये गए हैं एवं देश में प्रचलित सामान्यतया स्वीकार्य लेखा प्रक्रियाओं एवं वैधानिक प्रावधानों की पुष्टि करते हैं।

2. अनुमानों का प्रयोग

आवश्यक अनुमान एवं मान्यता के आधार पर आस्तियों व देयताओं (समाश्रित देयता सहित) की राशि एवं आय—व्यय का वित्तीय विवरण बनाना होता है। प्रबंधन को विश्वास है कि इन वित्तीय विवरणों को तैयार करने में प्रयोग में लाये गए अनुमान विवेक सम्मत एवं समुचित है।

3. विनियोग

- I. समस्त विनियोग भारतीय रिजर्व बैंक, नाबार्ड एवं प्रायोजक बैंक द्वारा जारी दिशा निर्देशों के अनुरूप किये गए हैं। विनियोग को तीन श्रेणियों यथा परिपक्वता तक धारित, विक्रय के लिए उपलब्ध व लेनदेन हेतु धारित में वर्गीकृत किया गया है एवं खातों में छः वर्गों में प्रकट किया गया है—
 - अ. परिपक्वता तक धारित निवेश जो परिपक्वता तक रखने के उददेश्य से प्राप्त किये गये हैं।
 - ब. लेनदेन हेतु धारित निवेश जो लेनदेन के उददे्श्य से प्राप्त किये गये हैं।
 - स. विक्रय के लिये उपलब्ध ऐसे निवेश जो उपरोक्त अव ब के अन्तर्गत नहीं आते हैं तथा जो न तो लेनदेन प्रयोजनार्थ एवं न ही परिपक्वता तक रखने के उददेश्य से प्राप्त किये गये हैं।
- भारतीय रिजर्व बैंक के निर्देशानुसार प्रतिभूतियों में निवेशों को तुलन पत्र की तिथि में पूंजीकरण राशि को घटाते हुए दर्शाया गया है।
- III. विनियोगों पर आय की गणना / प्रावधान लागू ब्याज दरों पर वास्तविक प्राप्त ब्याज / अर्जित ब्याज के अनुसार की गई है।
- IV. नाबार्ड एवं भारतीय रिजर्व बैंक के निर्देशानुसार प्रतिभूतियों में विनियोगों पर प्रीमियम राशि को अवशिष्ट परिपक्वता अविध में पूंजीकृत किया गया है।
- V. परिपक्वता तक धारित श्रेणी की एसएलआर प्रतिभूतियों को बाजार दर पर मूल्यांकित नहीं किया गया है एवं इन्हें जब तक अंकित मूल्य से अधिक नहीं हैं, अधिग्रहण मूल्य पर दर्शाया गया

SIGNIFICANT ACCOUNTING POLICIES for the year ended March 2018

1. Basis of Preparation:

The accompanying financial statements have been prepared by following the going concern concept on the historical cost basis and conform to the statutory provisions and generally accepted accounting Principles prevailing in the country, save as otherwise stated.

2. Use of Estimates

The preparation of financial statements requires the management to make estimates and assumptions considered in reported amount of assets and liabilities (including contingent liabilities) as of date of the financial statements and the reported income and expenses for the reporting period. Management believes that the estimates used in the preparation of the financial statements are prudent and reasonable.

Investments:

- (i) Investments have been made as per the guidelines issued by RBI, NABARD & Sponsor Bank. Investments are classified in three categories viz. Held to Maturity, Available for Sale & Held for Trading and are disclosed in the Balance Sheet in six classifications.
- (a) "Held to Maturity" comprising investments acquired with the intention to hold them till maturity.
- (b) "Held for Trading" comprising investments acquired with the intention to trade.
- (c) "Available for Sale" comprising investments not covered by (a) and (b) above i.e. those which are acquired neither for trading purposes nor for being held till maturity.
- (ii) Investments in securities are shown net of amortization of Premium as on date of Balance Sheet as per RBI guidelines.
- (iii) The income on investments has been computed / provided for on the basis of actual interest earned/ accrued at the applicable rate of interest.
- (iv) As per NABARD and RBI guidelines premium on investments have been amortised, over the remaining period of maturity.
- (v) Investments classified under Held to Maturity category in SLR category is not marked to market basis and is carried at acquisition cost unless it is more than the face

- है एवं अंकित मूल्य से अधिक होने पर प्रीमियम को अवशिष्ट परिपक्वता अवधि में पूंजीकृत किया गया है। "परिपक्वता तक धारित" विनियोग निर्धारित सीमा से अधिक नहीं है। भारतीय रिजर्व बैंक ने परिपक्वता पर धारित श्रेणी की एसएलआर प्रतिभूतियों की सीमा शुद्ध मांग एवं आवधिक देयताओं के 24%:
- VI. निवेश जो कि "विक्रय के लिए उपलब्ध" श्रेणी में वर्गीकृत है उसे बाजार मूल्य पर मूल्यांकित किया गया है। मूल्यहास / मूल्य संवर्धन को समेकित कर यदि मूल्यहास है तो इसका प्रावधान किया गया है किन्तु शुद्ध मूल्य संवर्धन को छोड दिया गया है।

से क्रमिक रूप से 19.50% तक घटायी है।

VII.परिपक्वता तक धारित श्रेणी की SLR प्रतिभूतियों के अतिरिक्त सभी NonSLR प्रतिभूतियों को स्क्रिपवार बाजार दर पर मूल्यांकित किया गया है। निवेश की सभी छः श्रेणियों के लिए प्रत्येक श्रेणी का मूल्य, मूल्यहास / मूल्य संवर्धन को समेकित किया है, यदि किसी श्रेणी में मूल्यहास राशि है तो इसका प्रावधान किया गया है किंतु शुद्ध मूल्य संवर्धन को छोड़ दिया गया है।

4. अग्रिम

a) अग्रिमों को उत्पादक, अनुत्पादक, संदिग्ध एवं ह्रासित आस्तियों के रूप में वगीकृत किया गया है तथा इन आस्तियों पर राष्ट्रीय कृषि और ग्रामीण विकास बैंक के नवीनतम परिपत्र क्रमांक RPCD.CO.RRB.NO.BC.105/03.05.34/2004-05 दिनांक 17.06.2005 में निर्धारित विवेकपूर्ण लेखा नियमों के अनुसार प्रावधान किया गया है।

l. उत्पादक आस्तियां

कृषि एवं एस.एम.ई. - 0.25%

ii. व्यावसायिक स्थावर सम्पदा - 1.00%

iii. अन्य - 0.40%

II. अनुत्पादक आस्तियां - रक्षित भाग का 10%

अरक्षित भाग का 20%

III. संदिग्ध आस्तियां

डी-। – रक्षित भाग का 20%

अरक्षित भाग का 100%

ii. डी-II - रक्षित भाग का 30%

अरक्षित भाग का 100%

iii. डी-III - रक्षित व अरक्षित भाग का 100%

iv. हानिगत आस्तियां -100%

- value, in which case the premium is amortised over the remaining period to maturity. The investments included under 'Held to Maturity' does not exceed the prescribed limit. RBI has reduced the ceiling on SLR securities under the HTM category from 24 per cent on NDTL to 19.50 per cent in a graduated manner.
- (vi) Investment classified under AFS category are marked mark to market. Depreciation / appreciation is aggregated, net depreciation, if any is provided for, but net appreciation is ignored.
- (vii) Other than SLR Securities in HTM category, all Non SLR investments are marked to Market scrip wise. Depreciation /appreciation for each of six classification is aggregated, net depreciation, if any, for each classification is provided for, but net appreciation is ignored.

4. Advances:

(A) Advances are classified as Standard, Sub standard, Doubtful and Loss assets and Provisions for losses are made on these assets, as per the Prudential Norms fixed by NABARD norms as under latest circular No. RPCD.CO.RRB.No.BC.105/03.05.34/2004-05 dated 17th June 2005.

(i) Standard Assets: -

(i) Agriculture & SME - 0.25%

(ii) Commercial Real Estate - 1.00%

(iii) Others - 0.40%

(ii) Sub Standard Assets: - 10.00% (On secured portion)

- 20.00% (On unsecured portion)

(iii) Doubtful Assets:-

(i) D-I - 20% of secured portion

- 100% of unsecured portion

(ii) D - II - 30% of secured portion

- 100% of unsecured portion.

(iii) D - III - 100% of secured & unsecured portion

(iv) Loss Assets - 100 %

क्र. सं	अग्रिमों की श्रेणी	आधार
1.	उत्पादक आस्तियां	खाते जो गैर निष्पादक आस्तियां नहीं है।
2.	अनुत्पादक आस्तियां	01.04.2017 से 31.03.2018 के बीच की गैर निष्पादक आस्तियां
3.	संदिग्ध ।	01.04.2016 से 31.03.2017 के बीच की गैर निष्पादक आस्तियां
4.	संदिग्ध ॥	01.04.2014 से 31.03.2016 के बीच की गैर निष्पादक आस्तियां
5.	संदिग्ध III	31.03.2014 या पहले की गैर निष्पादक आस्तियां
6.	हानिगत आस्तियां	आस्तियां जो हानिगत श्रेणी में वर्गीकृत हैं एवं जिनमें ऋण आस्तियों का मूल्य बकाया ऋण की तुलना में शून्य या 10% से कम है।

- b) अग्रिमों को ऋणों पर वांछित प्रावधान ब्याज उचंत, suit filed विविध जमा में प्राप्त राशि व प्राप्त दावा राशियों को घटाकर शुद्ध दर्शाया गया है।
- ठत्पादक ऋणों पर बनाया गया प्रावधान तुलन-पत्र की अनुसूची 5 'अन्य दायित्व और प्रावधान' मद में दर्शाया गया है।
- d) बैंक द्वारा प्रदान किये गये ऋण एवं अग्रिमों के विरूद्व प्रतिभूतियों की उपलब्धता एवं मूल्यांकन का सत्यापन, प्रबन्धन द्वारा किया गया है, जिसे अंकेक्षकों द्वारा विश्वसनीय पाया गया है।
- e) अवमानक खातों के मामले में वसूल नहीं की गई ब्याज राशि को आय नहीं माना गया है, यदि वास्तविक वसूल नहीं हुई है, तो इसे आय निर्धारण एवं आस्ति वर्गीकरण मानदण्डों के अनुसार संबंधित ऋण खाते में जमा करते हुए विपरीत प्रविष्टि पारित की गई है।
- f) नाबार्ड के निर्देशानुसार कृषकों को वित्त वर्ष 2016—17 एवं 2017—18 के दौरान ₹ 3.00 लाख तक के फसली ऋण 7 प्रतिशत ब्याज पर दिए गए हैं। 2 प्रतिशत ब्याज अनुदान राशि नाबार्ड से सबवेंशन के रूप में दावा योग्य है। इसके अलावा समय पर केसीसी ऋण का भुगतान करने वाले कृषकों को 3 प्रतिशत ब्याज राहत प्रदान की गई है एवं यह राशि भारत सरकार से प्राप्त ब्याज सहायता के रूप में दर्शायी गई है, जो नाबार्ड से दावा योग्य है। नाबार्ड से प्राप्य सबवेंशन, किसानों को उत्पादन व पोस्ट हारवेस्ट (फसल उपरान्त) प्रयोजनार्थ खातों के बकाया पर देय है।

5. स्थायी सम्पत्तियां एवं मूल्यहास

स्थायी सम्पत्तियों (कम्प्यूटर और एटीएम के अतिरिक्त) पर मूल्यहास कम्पनी अधिनियम, 2013 के अनुरूप घटती हुई पद्धित से लगाया गया है। कम्प्यूटर एवं एटीएम पर क्रमशः 33.33% एवं 20.00% सरल रेखीय पद्धित से मूल्यहास की गणना की गई है।

Sr. No.	Category of Advances	Basis
1.	Standard Assets	Accounts which is not NPA
2.	Sub-Standard Assets	NPA during 01.04.2017 to 31.03.2018
3.	DI	NPA during 01.04.2016 to 31.03.2017
4.	DII	NPA during 01.04.2014 to 31.03.2016
5.	DIII	NPA as on 30.03.2014 or before
6.	Loss Assets	Classified as loss assets and in which assets value of loan is nil or less than 10% of outstanding loan amount.

- (B) Advances are net of specific loan provisions, interest suspense, amount received and held suit filed Sundry Deposits and Claim Received.
- (C) Provision made for standard assets is shown under the head "OTHERS (including provisions)" in Schedule -5 "OTHER LIABILITIES AND PROVISIONS" of the Balance Sheet.
- (D) Verification of existence and valuation of securities against the loans and advances made to borrowers has been done by the Management and relied upon by Auditors.
- (E) In case of Sub-standard accounts, unrecovered interest is not treated as income, if not recovered actually and the same is reversed by crediting in the respective loan accounts as per Income Recognition and Assets Classification Norms.
- (F) In accordance with instructions of NABARD crop loans up to ₹ 3 Lakh provided to farmers in financial year 2016-17 and 2017-18 @ 7% P.A, interest subvention@2% is claimable by bank from NABARD. Further 3% relief amount provided to the farmers who have timely repaid their KCC loans and the same is shown in balance sheet as subvention receivable from G.O.I. Subvention is payable on Outstanding amount of KCC account for production and Post harvest Purpose to farmers.

5. Fixed Assets & Depreciation:

Depreciation on Fixed Assets (except Computers and ATM) has been provided for on WDV method at the rates prescribed under the companies Act 2013. In case of Computer and ATM, depreciation is provided for on Straight-Line Method at the rate of

आय निर्धारण

- अ. निम्न मदों, जिनमें आय निर्धारण नकद आधार पर किया गया
 है, को छोड़कर सामान्यतया, आय व्यय का लेखा उपचय आधार पर किया गया है:-
 - गैर निष्पादक आस्तियों पर आय
 - ii. लॉकर किराया
 - iii. गारन्टियों पर कमीशन
 - iv. आयकर रिफण्ड पर ब्याज
 - v. बट्टाकृत एवं खरीदे गये बिलों पर ब्याज
 - vi. बीमा प्रीमियम एवं दावे
 - vii. कमीशन (बीमा कमीशन सहित) एवं विनिमय
 - viii. वार्षिक रखरखाव अनुबन्ध प्रभार
 - ix. म्युचुअल फंड एवं शेयर्स पर डिविडेन्ड से प्राप्त आय
- अपलिखित ऋण खातों / विनियोगों में वसूली को लाभ–हानि खाता विवरण में आय के रूप में लेखांकित किया गया है।
- स. वाद दायर खातों के मामलों में, कानूनी व्यय लाभ-हानि खाता विवरण से प्रभारित किये गये हैं।

7. स्टाफ हित

- I. ग्रेच्युटी भुगतान अधिनियम 2018 (संशोधन) के प्रावधानों के अनुरूप ग्रेच्युटी दायित्व का निर्धारण बीमांकिक मूल्यांकन के अनुसार किया गया है। जो दिनांक 29-03-2018 से प्रभावी है बैंक द्वारा ग्रुप ग्रेच्युटी पॉलिसी भारतीय जीवन बीमा निगम, इण्डिया फर्स्ट लाईफ इन्श्योरेन्स कं. लि. एवं फ्यूचर जनराली लाईफ इन्श्योरेन्स कम्पनी लि. से ली गई है।
- ii. बैंक द्वारा उपार्जित अवकाश के नकदीकरण हेतु दायित्व का प्रावधान बीमांकिक मूल्यांकन के अनुसार किया गया है। उपार्जित अवकाश नकदीकरण देयता हेतु बैंक द्वारा समूह अवकाश नकदीकरण पॉलिसी भारतीय जीवन बीमा निगम, प्यूचर जनराली इण्डिया लाईफ इन्श्योरेंस कं. लि., एवं इंडिया फर्स्ट लाईफ इन्श्योरेंन्स कम्पनी लिमिटेड से ली गई है।

8. आयपरकर

वैधानिक आवश्यकताओं के अनुसार आयकर प्रावधान बनाया गया है तथा तुलन पत्र तिथि को लागू विधिक प्रावधान एवं दरों के आधार पर आस्थिगित कर देयता एवं आस्तियां कर योग्य आय व लेखा आय के मध्य समय अन्तर के मध्यनजर गणना की गई है।

9. प्रतिशेयर अर्जन

बेसिक प्रति इक्विटी शेयर अर्जन की गणना शुद्ध आय को उस

33.33% and 20% respectively.

Revenue Recognition:

- a) Income & Expenditure is generally accounted for on accrual basis except in the following cases which are being accounted for, on cash basis.:-
- i. Income on Non-Performing Assets
- ii. Lockers Rent
- iii. Commission on Letter of Guarantee
- iv. Interest on Income Tax refund
- v. Interest on Bills Purchased and Discounted
- vi. Insurance Premium and Claims
- vii. Commission including commission & exchange
- viii. AMC Charges
- ix. Dividend Income on Mutual Fund and shares
- Recoveries in written off advances/investments are being accounted for as income in Statement of Profit and Loss Account
- In case of suit filed accounts, legal expenses are charged to Statement of Profit and Loss Account.

7. Employee Benefits:

- (I) Gratuity Liability is provided for as per provisions of Payment of Gratuity (Amendment) Act 2018 wef 29.03.2018, on the basis of valuation Actuarial For Gratuity liability, Bank has taken Group Gratuity Policy from LIC of India, India First Life Insurance Co. Ltd. and Future Generali India Life Insurance Co. Ltd.
- (ii) Liability for Encashment of accumulated Privilege Leaves is provided on the basis of actuarial valuation For Leave Encashment liability, Bank has taken Group Leave Encashment Policy from LIC of India, Future Generali India Life Insurance Co. Ltd., and IndiaFirst Life Insurance Co. Ltd.

8. Taxes on Income

Provision for Income Tax is made in accordance with statutory requirement and Deferred Tax assets / liability are calculated for the timing differences between taxable income and accounting income, on the basis of the tax rates and laws that have been enacted or substantively enacted as of the Balance

अवधि के लिये बकाया इक्विटी शेयरों की संख्या से विभाजित कर की गई है।

10. प्रावधान, आकस्मिक देयताएं व आकस्मिक आस्तियाँ

सनदी लेखाकार संस्थान के इस सम्बंध में जारी लेखा मानक 29 (आकस्मिक देयताओं एवं आकस्मिक आस्तियों के लिये प्रावधान) के अनुसार बैंक द्वारा आकस्मिक देयताओं एवं आकस्मिक आस्तियों के लिये प्रावधान विगत में हुई किसी घटना के लिये उत्पन्न हुए वर्तमान दायित्व के लिये किया जाता है। यह संभव है कि इस दायित्व के निस्तारण के लिये आर्थिक संसाधनों की आवश्यकता हो और तब इस दायित्व हेतु राशि का विश्वसनीय मूल्यांकन किया जा सके।

आकिस्मक आस्तियों को वित्तीय विवरण में हिसाब में नहीं किया जाता है क्योंकि इसका परिणाम ऐसी आय के निर्धारण के रूप में निकल सकता है, जिसकी कभी वसूली संभव न हो।

11. शृद्ध लाभ/हानि

लाभ निम्नलिखित समायोजन के पश्चात् दर्शाया गया है-

- अनुत्पादक आस्तियों पर प्रावधान
- ii. मानक अस्तियों पर सामान्य प्रावधान
- iii. अपलिखित खातों में प्राप्त वसूली
- iv. अन्य सामान्य एवं आवश्यक प्रावधान

Sheet date.

9. Earnings Per Share

Basic earnings per equity share have been computed by dividing net income by the number of equity shares outstanding for the period.

Provisions, Contingent Liabilities and Contingent Assets

As per AS 29 (Provisions, Contingent Liabilities and Contingent Assets) issued in this regard by the ICAI, the Bank recognizes provisions only when it has present obligation as a result of a past event, it is probable that an outflow of resources embodying economic benefits will be required to settle the obligation and when a reliable estimate of the amount of the obligation can be made.

Contingent assets are not recognized in the financial statements since this may result in the recognition of income that may not be realised.

11. Net Profit/Loss:

The net Profit has been arrived at after:

- i. Provision on non-performing assets.
- ii. General provision for standard assets.
- iii. Recovery made in the written off accounts.
- iv. Other usual and necessary provisions.



* *

* * *

अनुसूची- 18

Schedule 18

लेखों पर टिप्पणियां

1. कर्मचारियों के लिए सेवानिवृत्ति लाभ: -

- 1.1 भविष्य निधि कोष में बैंक का अंशदान लाभ-हानि खाता विवरण को नामे कर किया गया है।
- 1.2 समूह उपदान कोष व समूह उपार्जित अवकाश नकदीकरण कोष में अंशदान लाभहानि खाते को नामे करते हुए बीमांकिक गणना के आधार पर जैसा कि बिन्दु संख्या 1.3 में दर्शाया गया है।
- 1.3 वर्ष के दौरान बैंक ने लाभ हानि उपदान कोष हेतु प्रावधान खाते से ₹2251.87 लाख का भुगतान अभिज्ञात समूह उपदान कोष में राशि ₹108.34 का भुगतान समूह अवकाश नकदीकरण कोष में महाबही अवकाश नकदीकरण प्रावधान खाते से किया है।
- 2 लेखांकन नीति 18 रिलेटेड पार्टी प्रकटीकरण वर्ष के दौरान बैंक द्वारा प्रयोजक बैंक (बैंक ऑफ बड़ौदा) से प्रति नियुक्त स्टाफ के वेतन एवं अन्य भत्तों के रूप में राशि ₹161.08 लाख का भुगतान किया गया, जिसमें से राशि ₹20.22 लाख का भुगतान बैंक अध्यक्ष को किया गया है। इसके अलावा बैंक नें कोई रिलेटेड पार्टी लेन देन नहीं किया है।
- 3 बैंक की स्थायी सम्पतियों पर मूल्यद्वास बैंक के परिपत्र कमांक प्रका/लेखा—11/03/243 दिनांक 09.12.2015 के अनुसार किया गया है।
- 4 अन्य दायित्व एवं प्रावधान में उत्पादक आस्तियों पर राशि ₹2654.80 लाख का किया गया प्रावधान सम्मिलित हैं।
- 5 विनियोगों पर आय को सरकारी प्रतिभूतियों पर भुगतान किए गए ब्याज को घटाकर दर्शाया गया है।
- 6 वित्त वर्ष के दौरान बैंक ने राशि ₹91.16 लाख के ऋण खाते लाभ हानि खाता विवरण को नामे कर अपलिखित किये है।
- अविध के दौरान बैंक को अपिलिखित ऋण खातों में राशि ₹111.94 लाख की वसूली प्राप्त हुई, जिसे लाम हानि खाता विवरण में जमा किया गया है।
- 8 लेखांकननीति—11, विदेशी विनिमय दरः

विदेशी मुद्रा लेनदेन रिपोर्टिंग मुद्रा में दर्ज किया जाता है, विदेशी मुद्रा राशि को लेनदेन की तारीख पर रिपोर्टिंग मुद्रा और विदेशी मुद्रा के बीच विनिमय दर लागू कर के किया जाता है। एक निश्चित परिसंपत्ति के अधिग्रहण से संबंधित विदेशी मुद्रा मौद्रिक वस्तुओं को संपत्ति के शेष उपयोगी जीवन पर पूंजीकृत कर किया जाता है। अन्य विदेशी मुद्रा मौद्रिक वस्तुओं पर विनिमय अंतर 'विदेशी मुद्रा मौद्रिक अनुवाद अंतर खाते' में जमा किये जाते है। अन्य सभी लेनदेन के अंतर को अवधि के आय के रूप में या व्यय के रूप में पहचान किया जाता है। बैंक विदेशी मुद्रा लेनदेन का काम नहीं करता है।

- 9 वित्तीय वर्ष के दौरान बैंक ने प्राथमिकता प्राप्त उधार क्षेत्र में लक्ष्य के अतिरिक्त राशि ₹2350.00 करोड़ का "प्राथमिकता प्राप्त क्षेत्र उधार प्रमाण पत्र" (एसएफ / एमएफ) में भागीदारी की है। जिससे बैंक को राशि 20.06 करोड़ का कमीशन प्राप्त हुआ।
- 10 लेखांकननीति-19:

आपरेटिंग लीज को लीज की शर्तों के अनुसार वर्गीकृत किया जाता है जिसके अंतर्गत पट्टादाता के सभी जोखिम और लाभ को प्रभावी ढंग से बरकरार रखता है जिसके लिए लाम / हानि खाते में पट्टें पर एसएलएम आधार पर भुगतान के रूप में भुगतान को मान्यता दी जाती है। लीज के तहत अधिगृहीत संपति के रूप में वित पट्टें, जहां सभी महत्वपूर्ण जोखिम और लाभ काफी हद तक कंपनी को स्थानांतरित कर दिए जाते हैं जिसके लिए उचित मूल्य के निचले हिस्से में पट्टें के प्रारंभ में भुगतान

Notes on Accounts

1. Retirement Benefits to Employees:-

- 1.1 Bank's Contribution to Provident Fund is charged to Statement of Profit & Loss Account.
- 1.2 Contribution to recognised Group Gratuity Fund, Group Leave Encashment Policy Fund are made on the basis of actuarial valuation and charged to Statement of Profit & Loss Account as explained in point No. 1.3 below.
- 1.3 During the year Bank has paid ₹ 2251.87 lac from "P/L Provision for Gratuity a/c" to recognized Group Gratuity Fund and ₹108.34 lac for Group Leave Encashment Policy from "G/L Provision for Leave Encashment account.
- As-18 "Related Party Discloser"
 During the period Bank has paid ₹ 161.08 lac as salary and other allowances to staff deputed by Sponsor Bank (Bank of Baroda) of which ₹ 20.22 lac were paid to Chairman. Except that, there are no Transaction with related party.
- Depreciation on Fixed Assets has been provided as per Bank's Circular No. प्रका/लेखा–11/03/243 दिनांक 09.12.2015.
- "Other Liabilities and Provisions" includes provision of ₹ 2654.80 lac, being the provision on standard assets.
- Income on investments is shown as net of interest paid for broken period on Govt. securities.
- During the financial year Bank has written off advances, amounting to ₹91.16 lac by debiting Statement of Profit & Loss Account.
- 7 Recovery of ₹ 111.94 lac received in written off Loan accounts during the period and it was credited to the Statement of Profit & Loss Account.
- 8. AS-11, Foreign Exchange Rates:

Foreign Currency transaction are recorded in the reporting currency, by applying to the Foreign Currency amount the exchange rate between the reporting currency and the Foreign Currency at the date of the transaction. Foreign Currency monetary items related to acquistion of a fixed asset are capitalized and depreciated over the remaining useful life of the assets. The exchange difference on other foreign currency monetary items are accumulated in "Foreign Currency monetary items translation difference account". All other Exchange differences are recognized as income or as expenses in the period in which they arise.

The Bank dose not operate in Foreign Exchange Market

- During the financial year bank participate in PSLC (SF/MF) for Rs. 2350.00 crores out of excess achievement of priority sector lending targets, Bank has earned commission of Rs. ₹20.06 Crore from the said transaction.
- 10. AS-19, Lease: Operating lease is classified as assets taken under lease under which the lessor effectively retains all the risk and rewards of ownership for which payments are recognized as expense in the P/L account on a SLM basis over the lease term. Finance lease as classified as asset acquired under lease where all the significant risk and rewards are substantially transferred to company for which payment is capitalized at the inception of the lease at the lower of fair value or the present value of minimum lease payment and liabilities created

- किया जाता है या न्यूनतम पट्टा भुगतान और देनदारियों के वर्तमान मूल्य या समकक्ष राशि के लिए भुगतान किया जाता है। वर्ष के दौरान बैंक में परिचालन पट्टे और वित पट्टे का कोई उदाहरण नहीं रहा है।
- 11. बैंक में किसान केडिट कार्ड योजना का संचालन नाबार्ड (KCC MASTER CIRCULAR NB.No. 231/DOR 55/2017 DATED 25-09-2017) और रिजर्व बैंक ऑफ इंडिया (FIDD.CD.FSD.BC.NO 07/05.010/2017-18 DATED 03-07-2017) के दिशानिर्देशों के अनुपालन में है।
- 12. भारतीय रिजर्व बैंक के निर्देशानुसार वर्ष के दौरान बैंक द्वारा सरकारी प्रतिभूतियों पर प्रीमियम राशि को प्रतिभूति की अवशिष्ट परिपक्वता अविध में पूंजीकृत करने हेतु लाभहानि खाता विवरण में विनियोगों पर अर्जित ब्याज से राशि ₹332.04 लाख नामे कर किये गये ।
- 13 राशि ₹2171.47 लाख रूपये का आयकर मुगतान सीआईटी (अपील), अजमेर को कर निर्धारण वर्ष 2009—10,2010—11, एवं 2014—15 के उठाये गये मांग के लिए किया गया जो बैंक द्वारा चुकाया गया है। बैंक ने माननीय आई.टी.ए.टी (जयपुर बेंच, जयपुर) में बैंक के खिलाफ दिए आदेश के खिलाफ अपील की है।
- 14 बैंक द्वारा वर्ष के दौरान लाभ हानि खाता नामे करते हुए आयकर हेतु राशि 6869.50 लाख का प्रावधान किया गया।
- 15 बैक द्वारा वर्ष के दौरान सभी शाखाओं मे CBS लागू करने पर रेवेन्यू खर्चो के रूप में राशि ₹423.55 लाख व पूंजीकृत खर्चे के रूप में ₹78.85 लाख व्यय किये गये । पूंजीकृत CBS खर्चों को चालू वर्ष में परिशोधन किया गया है तथा चालू वर्ष
- में राशि ₹82.26 लाख लाभ हानि (परिशोधन) खाते में नामे किये गये हैं।
 16 लेंखाकन नीति— 21 "समेकित वित्तिय विवरण" और लेखांकन नीति—23 "समेकित वितिय विवरणों में अनुषंगी में निवेश के लिए लेखांकन" और लेखांकन नीति—27 "संयुक्त उद्यमों में लाभ का वितिय
 - चूंकि बैंक का कोई सहायक और संयुक्त उद्यम नहीं है, इसलिए लेंखाकन नीति— 21, लेखांकन नीति—23 एवं लेखांकन नीति—27 की आवश्यकता लागू नहीं है।
- 17. अविध के दौरान आस्थिगित कर आस्ति राशि ₹293.46 लाख का आकलन लेखांकन नीति—22 के अनुसार किया गया और अविध के दौरान राशि ₹243.46 लाख को बैंक के लाभ हानि खाते के अन्य आय के तहत दिखाया गया है।
- 18. लेखांकन नीति—28 संपत्तियों पर हानि— तुलनपत्र तिथि पर संपत्तियों में जाने वाली रकम की समीक्षा की जाती है। यदि आंतरिक या बाहरी कारकों के आधार पर हानि का कोई संकेत है तो जहां भी संपत्ति में ली जाने वाली राशि उसकी वसूली योग्य राशि से अधिक हो, तो वहां हानि की पहचान की जाती है।
- 19 लेखांकन नीति (AS29) के अनुसार वित वर्ष 2017—18 के अविध में राशि ₹710.33 लाख के संभावित आयकर अपीलीय दावों के दायित्व की पहचान की गई। इस तुलनपत्र की अनुसूची — 12 में संदिग्ध दायित्व के रूप में दर्शाया गया है।
- 20. तुलन पत्र तिथि के बाद हाने वाली घटनाक्रम
 माननीय सर्वोच्च न्यायालय द्वारा दिनांक 25.04.2018 को वाद संख्या SLP(C)
 39288/2012 को खारिज कर दिया गया एवं क्षेत्रीय ग्रामीण बँक कर्मी को देय पॅशन
 पर SLP(C) 39288/2012 और क्षेत्रीय ग्रामीण बैंक कर्मचारियों को पेंशन के
 मुगतान के बारे में माननीय राजस्थान उच्च न्यायालय और कर्नाटक उच्च न्यायालय
 के फैसले को लागू करने के लिए भारत सरकार को निर्देशित किया है।
 उपरोक्त के मामले में, बैंक को भारत सरकार, नाबार्ड, आर.बी.आई., प्रायोजक बैंक
 एवं अन्य सक्षम प्राधिकारी से कोई दिशा निर्देश प्राप्त नहीं हुए हैं। प्रस्तावित पेंशन
 योजना, प्रायोज्यता प्रावधानों और मानदण्डों, प्रायोज्यता की दिनांक और कर्मचारियों
- द्वारा कर्मचारियों को देय पेंशन के सम्बंध में कोई प्रावधान नहीं बनाया गया है। 21. अकड़े निकटतम हजार रुपयों में दर्शाये गये है एवं जहां आवश्यक समझा गया, वहां पुनः समृहन किया गया है।

को देय राशि की मात्रा उचित रूप से बँक द्वारा निर्धारणीय नहीं है। इसलिए बँक

- for an equivalent amount.
- During the year there has been no intance of operating and finance lease in the bank.
- KCC Scheme oprative in our Bank is in compliance with guidelines issued by NABARD (KCC Master Circular NB. No. 231/DOR 55/ 2017 Date 25.09.2017) and RBI (FIDD.CD.FSD.BC. No. 07/05.05.010/2017-18 dated 03.07.2017).
- 12. As per RBI Guidelines the premium on investments in Govt. Securities has been amortized over the remaining period of maturity by debiting ₹ 332.04 lac in Statement of Profit & Loss Account Interest earned a/c on Govt. Securities during the year.
- 13. Income Tax payment of ₹2171.47 lacs pertains to demand raised by the CIT (Appeals), Ajmer for the A.Y. 2009-10, 2010-11 and 2014-15 which has been paid by the bank. The bank has preferred an appeal against the said order in Honorable ITAT (Jaipur Brach Jaipur)
- Provision of ₹ 6869.50 lac for Income Tax has been made by the Bank during the year by debiting Profit and loss A/c
- 15. During the financial year, for implementing CBS in all the branches, Bank has reimbursed to Sponsored Bank expenditure of ₹ 423.55 lac as revenue Expenses and ₹78.85 Las as capital Expenses. Futher, Capitalised CBS expanses are being amortized in the current year Rs. ₹82.26 Lac had been debited in Statment of Profit & loss account CBS Expanse (Amoritized)
- 16. AS-21 "Consolidated Financial Statement" & AS-23 "Accounting for Investments in Associates in Consolidated Financial Statement & AS-27 "Financial Reporting of Interests in Joint Ventures" Since the Bank does not have any subsidiary and joint venture, the requirement of As-21, As-23 and As-27 are not Applicable.
- Deferred Tax Assets amounting to ₹ 293.46 lac arising for the period is calculated as per AS-22 and recognized ₹ 243.46 lac in the other income head of the books of account during the year.
- 18. AS-28, Impairment of Assets:
 - The carring amounts of assets are reviewed at each balance sheet date. If there is any indication of impairment based on internal/External factors, an impairment loss is recognized wherever the carrying amount of an assets exceed its recoverable amount. In the opinion of Banks Management there is no impairment of assets during the year.
- Contingent Liability ₹ 710.33 lac has been identified during the Financial Year 2017-18 on account of Income Tax Appeal cases as per AS-29. "Provisions, Contingent Liabilities and Assets", The Same has been Disclosed in Schedule-12 "Contingent Liabilities" in Balance sheet.
- Events occurring after Balance Sheet date;
 Hon'ble Supreme Court of India on 25.04.2018 has dismissed case no.
 SLP (C) 39288/2012 on Pension payable to RRB staff and directed to the Government of India to implement Hon'ble Rajasthan and Karnataka High court Judgments about payment of Pension to RRB employees.
 - On the above matter, the Bank has not received further guidelines from Government of India NABARD, RBI, Sponsor Bank (Bank of Baroda) or other competent authority on implementation of proposed pension scheme. The modalities of the propposed pension scheme, applicability provisions and norms, criteria, date of applicability and quantum of amount payable to employee are not assessable by the Bank with reasonable accurancy; therefore the Bank has not created any provisioning as regards to pension payable to employees.
- Figures have been rounded off to nearest thousand rupee and regrouped wherever considered necessary.

1. नाबार्ड परिपन्न संख्या 104/DOS: 18/2008 दिनांक 30.06.2008 के अनुसार अतिरिक्त प्रकटीकरण दिनांक 31.03.2018 Additional Disclosure as per NABARD Circular NO. 104/DOS.18/2008 Dt.30.06.2008 are as under:- AS ON 31.03.2018

A. पूंजी Capital

क्र.सं. Sr. No.	विवरण Particulars	31.03.2018	31.03.2017
i)	सीआरएआर CRAR (%)	10.20%	10.10%
ii)	सीआरएआर— टीयर । पूंजी (%) CRAR – Tier I Capital (%)	9.90%	9.77%
iii)	सीआरएआर— टीयर II पूंजी (%) CRAR – Tier II Capital (%)	0.30%	0.33%
iv)	अंशधारिता का प्रतिशत Percentage of Shareholding of the		
a	भारत सरकार Government of India	50%	50%
b	राज्य सरकार State Government	15%	15%
c	प्रायोजक बैंक Sponsor Bank	35%	35%

B. विनियोग Investments

(राशि ₹ लाखों में) (₹ in lac)

क्र.सं. Sr. No.	विवरण Particulars	31.03.2018	31.03.2017
1.	विनियोग का मूल्य Value of Investments		
i)	विनियोग का समग्र मूल्य Gross Value of Investments	292067.41	294573.01
ii)	मूल्यहास के लिए प्रावधान Provision for Depreciation	451.65	451.65
iii)	विनियोग का शुद्ध मूल्य Net Value of Investments	291615.76	294121.36

2	विनियोग पर मूल्यहास हेतु रखे प्रावधान का		
	संचलन		
	Movement of provisions held towards depreciation		
	on Investments.		
i)	प्रारम्भिक शेष		
	Opening Balance	451.65	451.65
ii)	जोडें-वर्ष के दौरान किये गये प्रावधान	12.00	12.010
	Add. Provisions made during the year	NIL	NIL
iii)	घटाएं – वर्ष के दौरान अपलिखित / पुर्नलिखित		
	किये गये प्रावधान आधिक्य	A CONTROL	A117474
	Less: Write off/write back of excess provisions	NIL	NIL
	during the year		
iv)	अंतिम शेष Closing Balance	451.65	451.65

C. रेषो लेनदेन Repo Transactions

(राशि ₹ लाखों में) (₹in lac)

मद् ltem	वर्ष के दौरान न्यूनतम बकाया Minimum outstanding during the year	वर्ष के दौरान अधिकतम बकाया Maximum outstanding during the year	वर्ष के दौरान प्रतिदिन औसत बकाया Daily Average outstanding during the year	31 मार्च को As on 31 March 18
रेपो के अन्तर्गत प्रतिभूति विक्रय Securities sold under Repos	NIL	NIL	NIL	NIL
रिवर्स रेपो के अन्तर्गत प्रतिभूति क्रय Securities purchased under reverse Repos	NIL	NIL	NIL	NIL

D. गैर-एसएलआर विनियोग Non SLR Investment Portfolio

(i) गैर एसएलआर विनियोग का जारीकर्ता मिश्रण Issuer composition of Non SLR Investments

(राशि ₹ लाखों में) (₹ in lac)

क्र.स S.No	जारीकर्ता Issuer	राशि Amount	प्राईवेट प्लेसमेंट की निवेश श्रेणी की प्रतिभूतियों की सीमा Extent of Private Placement	पहले ही निवेश किये गए निवेश श्रेणी से नीचे की प्रतिभूतियों की सीमा Extent of below investment grade securities	अनरेटेड़ प्रतिभूतियों की सीमा Extent of unrated securities	गैर-सूचीबद्ध प्रतिभूतियों की सीमा Extent of unlisted securities
1	2	3	4	5	6	7
1	सरकारी क्षेत्र उपक्रम P.S.Us	1151.39	1151.39	ŧ	-	+
2	वित्तीय संस्थाएं F.I.s	0.00	0.00	:-	-	.
3	बैंक Banks	0.00	0.00	□	1	¥
4	निजी संस्थान Private Corporates	0.00	0.00	-	ы	-
5	अन्य Others	9114.72	9114.72	2	и	-
6	मूल्यहास के लिए प्रावधान Provision held towards depreciation		쏲	×	ĕ	Ē
	कुल गैर-एसएलआर विनियोग Total Non SLR Investments	10266.11	10266.11	V <u>.</u>	*	

(ii) गैर-निष्पादक गैर-एसएलआर विनियोग Non performing Non-SLR investment

(राशि ₹ लाखों में) (₹ in lac)

विवरण Particulars	राशि Amount
01-04-2017 को प्रारम्भिक शेष	
Opening balance as on 01.04.2017	NIL
जोड़ा – वर्ष के (01.04.2017 से 31.03.2018) दौरान बढ़ोतरी	
Add: Additions during the year 01.04.2017 to 31.03.2018	NIL
घटाया – वर्ष के दौरान कमी	
Less: Reductions during the above period	NIL
31.03.2018 को शेष	
Balance as at 31-3-2018	NIL
कुल प्रावधान	
Total Provisions held	NIL

2. आस्तियों की गुणवत्ता Assets quality

2.1 गैर-निष्पादक आस्तियां Non Performing Assets

(राशि ₹ लाखों में) (₹in lac)

	विवरण Particulars	31.03.2018	31.03.2017
ì	शुद्ध अग्रिमों से शुद्ध गैर—निष्पादक आस्तियों का प्रतिशत Net NPAs to Net Advances (%)	2.01%	1.77%
ii	गैर निष्पादक आस्तियों में संचलन Movement of NPAs (Gross)		
(a)	प्रारम्भिक शेष Opening balance	41629.18	42386.49
(b)	जोड़ें — वर्ष के दौरान बढ़ोतरी Additions during the year	18526.33	9597.35
(c)	घटाएं — वर्ष के दौरान कमी Reductions during the year	8334.81	10354.66
(d)	अंतिम शेष Closing Balance	51820.70	41629.18
III	गैर निष्पादक आस्तियों में संचलन Movement of net NPAs		
(a)	प्रारम्भिक शेष Opening balance	15485.61	21217.97
(b)	जोड़ें — वर्ष के दौरान बढ़ोतरी Additions during the year	16673.70	8241.76
(c)	घटाएं — वर्ष के दौरान कमी Reductions during the year	12128,51	13974.12
(d)	अंतिम शेष Closing Balance	20030.80	15485.61
iv	गैर निष्पादक आस्तियों पर प्रावधान का संचलन (मानक आस्तियों पर किये गये प्रावधान के अतिरिक्त) Movement of Provisions for NPAs, (excluding provisions on Standard Assets)		
(a)	प्रारम्भिक शेष Opening balance	26143.57	21168.52
(b)	वर्ष के दौरान Provisions made during the year	5646.33	4975.05
(c)	अपलिखित / पुर्निलिखित किये प्रावधान आधिक्य Write-off/Write-back of excess provisions	-	*
(d)	अंतिम शेष Closing Balance	31789.90	26143.57

2.2 पुनर्गठन के अधीन ऋण आस्तियों का विवरण Details of Loan Assets subject to restructuring

(राशि ₹ लाखों में) (₹ in lac)

क्र.सं. Sr.No.	विवरण Particulars	31.03.2018	31.03.2017
i.	पुनर्गठन, पुनर्निर्घारण, पुनर्समझौता के अधीन ऋण आस्तियों की कुल राशि Total amount of loan Assets subject to restructuring, rescheduling, renegotiation	0.00	0.00
II	पुनर्गं उन, पुनर्निर्धारण, पुनर्समझौता के अधीन मानक आस्तियों की राशि The amount of Standard Assets subjected to restructuring, rescheduling, renegotiation,	0.00	0.00
III	पुनर्गठन, पुनर्निर्घारण, पुनर्समझौता के अधीन अवमानक आस्तियों की राशि The amount of Sub-Standard Assets subjected to restructuring, rescheduling, renegotiation,	0.00	0.00
iv	पुनर्गठन, पुनर्निर्घारण, पुनर्समझौता के अधीन संदिग्ध आस्तियों की राशि The amount of Doubtful Assets subjected to restructuring, rescheduling, renegotiation,	0.00	0.00
	नोट Note {(I) = (ii) +(iii) + (iv)}	0.00	0.00

2.3 आस्तियों के पुनर्निर्माण के लिये प्रतिभूति / पुनर्निर्माण कम्पनी को विक्रय की गई वित्तीय आस्तियों का विवरण Details of financial assets sold to Securities (SC)/Reconstruction Company (RC) for Assets Reconstruction

(राशि ₹ लाखों में) (₹in lac)

क्र.सं. Sr.No.	विवरण Particulars	31.03.2018	31.03.2017
i.	खातों की संख्या		
	No. of accounts	NIL	NIL
ii.	एससी / आरसी को विक्रय खातों का समग्र मूल्य (शुद्ध प्रावधान)		
	Aggregate value (net of provisions) of accounts sold to SC/RC	NIL	NIL
jii.	समग्र प्रतिफल		
	Aggregate consideration	NIL	NIL
iv.	पूर्व वर्षों में अन्तरित खातों के सम्बन्ध में प्राप्त अतिरिक्त प्रतिफर	Ŧ	
	Additional consideration realised in respect of accounts		
	transferred in earlier years	NIL	NIL
V.	शुद्ध पुस्तक मूल्य पर समग्र लाम/हानि		
	Aggregate gain/loss over net book value	NIL	NIL

2.4 क्रय/विक्रय की गई गैर निष्पादक वित्तीय आस्तियों का विवरण Details of non-performing financial assets purchased / sold

A. क्रय की गई गैर निष्पादक वित्तीय आस्तियों का विवरण Details of non-performing financial assets purchased :

(राशि ₹ लाखों में) (₹ in lac)

क्र.सं. Sr.No.	विवरण Particulars	31.03.2018	31.03.2017
1(a)	वर्ष के दौरान क्रय खातों की संख्या No. of accounts purchased during the year	NIL	NIL
(b)	समग्र बकाया Aggregate outstanding	NIL	NIL
2(a)	इनमें से वर्ष के दौरान पुनर्गित खाते Of these, number of account restructured during the year	NIL	NIL
(b)	समग्र बकाया Aggregate outstanding	NIL	NIL

B. विक्रय की गई गैर निष्पादक वित्तीय आस्तियों का विवरण Details of non-performing financial assets sold

(राशि ₹ लाखों में) (₹in lac)

क्र.सं. Sr.No.	विवरण Particulars	31.03.2018	31.03.2017
1	बिक्रित खातों की संख्या	NIII	ATT
	No. of accounts sold	NIL	NIL
2	समग्र बकाया Aggregate outstanding	NIL	NIL
3	प्राप्त समग्र प्रतिफल Aggregate consideration received	NIL	NIL

2.5 मानक आस्तियों के लिए प्रावधान Provisions on Standard Asset

(राशि ₹ लाखों में) (₹ in lac)

क्र.सं. Sr.No.	विवरण Particulars	31.03.2018	31.03.2017
	मानक आस्तियों के लिए प्रावधान		
	Provisions towards Standard Assets	2654.80	2651.59

3. व्यवसाय अनुपात Business Ratio

(राशि ₹ लाखों में) (₹in lac)

क्र.सं. Sr.No.	विवरण Particulars	31.03.2018	31.03.2017
Î.	वर्किंग फण्ड से ब्याज आय का प्रतिशत		
	Interest income as a percentage to working funds	8.25	8.95
ii	वर्किंग फण्ड से गैर ब्याज आय का प्रतिशत		
	Non - Interest income as a percentage to working funds	0.75	0.54
iii	वर्किंग फण्ड से परिचालन लाभ का प्रतिशत		
	Operating profit as percentage to working funds	1.63	1.57
iv	आस्तियों पर आय Returns on Assets*	0.67	0.73
v	प्रति कार्मिक व्यवसाय (जमा + अग्रिम)		
	Business (Deposits + Advances) per employee	678.95	651.08
vi	प्रति कार्मिक लाभ Profit per employee	2.97	3.10

^{*} दोनो वर्षों के लिए शुद्ध लाभ का प्रतिशत As percentage to net Profit for both the years

4. सम्पत्तियां एवं दायित्व प्रबन्धन -सम्पत्तियों एवं दायित्वों की निश्चित मदों की परिपक्वता पेटर्न Asset Liability Management - Maturity pattern of certain items of assets and liabilities

(राशि ₹ लाखों में) (₹in lac)

विवरण Particulars	1 से 14 दिवस तक 1-14 days	1528 दिवस तक 15-to 28 days	29 दिन से 3 माह तक 29 days to 3 months	3 माह से अधिक व 6 माह तक Over 3 months to 6 months		1 वर्ष से अधिक व 3 वर्ष तक Over one year to 3 year	3 वर्ष से अधिक व 5 वर्ष तक Over 3 years to 5 year	5 वर्ष से अधिक Over 5 years	योग Total
जमाएं Deposits	100462.89	23278.61	111830.25	134520.582	2229939.57	702258.47	13940.87	6608.67	1322839.91
सकल अग्रिम Gross Advances	194020.59	95.78	474.42	618.78	2241.90	755532.09	23126.46	52257.05	1028367.07
विनियोग व बैंक जमाएं Investments & Deposits with Banks	20036.84	3401.00	5272.42	82321.00	127545.15	25969.41	23064.11	21908.34	506518.27
उधार Borrowings	4680.26	0.00	0.00	57175.03	56015.36	22732.45	22417.98	1731.14	164752.22
विदेशी मुद्रा आस्तियां Foreign currency assets	-	-	-				•		-
विदेशी मुद्रा दायित्व Foreign currency liabilities	2=		-	(-	_	-	•	:=	-

5. निवेश- स्थावर संपदा क्षेत्र में निवेश Exposures - Exposures to Real Estate Sector

(राशि ₹ लाखों में) (₹ in lac)

क्र.सं. Sr.No.	श्रेणी Category	31.03.2018	31.03.2017
a	प्रत्यक्ष निवेश	2022	
	Direct Exposure	24034.64	17140.21
(i)	आवासीय बन्धक ऋणी द्वारा किराये पर अथवा रहने के लिए आवासीय सम्पत्ति पर बन्धक से प्रतिभूत ऋण (रू. 15.00 लाख तक के व्यक्तिगत आवास ऋण अलग से दर्शायें)। Residential Mortgages Lending fully secured by mortgages on residential property that is or will be occupied by the borrower or that is rented (individual housing loan upto Rs.15.00 lac may be shown separately)	21533.75	15114.80
(ii)	व्यावसायिक स्थावर संपदा व्यावसायिक सम्पत्ति पर बन्धक से प्रत्याभूत ऋण (कार्यालय भवन, खुदरा जगह, बहुउद्देशीय व्यावसायिक भवन, बहुपरिवार के आवासीय भवन, बहु किरायेदार वाले व्यावसायिक भवन, औद्योगिक अथवा गोदाम, होटल, भूमि अधिग्रहण, विकास व निर्माण, आदि) निवेश में गैर निधि आधारित सीमा भी षामिल करें। Commercial Real Estate Lending secured by mortgages on commercial real estates (office buildings, retail space, multi purpose commercial premises, multi-family residential buildings, multi-tenanted commercial premises, industrial or warehouse space, hotels, land acquisition, development and construction, etc.) Exposure would also include non-fund based (NFB) limits.	2500.89	2025.41
(iii)	बन्धक आधारित प्रतिभूति और अन्य प्रतिभूति में निवेश Investments in Mortgage Backed Securities (MBS) and other securities exposures	-	9 2
	a. आवासीय Residential		
	b. व्यावसायिक स्थावर सम्पदा Commercial Real Estate	-	÷
b)	अप्रत्यक्ष निवेश Indirect Exposure	*	f e s
	हाउसिंग फाइनेन्स कम्पनी एवं नेशनल हाउसिंग बैंक को निधि आधारितव गैर निधि आधारित निवेश Fund-based and non-fund based exposures on National Housing Bank (NHB) and Housing Finance Companies (HFCs)	-	٥

- बैंक द्वारा एकल ऋण, समूह ऋण सीमा के उल्लंघन का विवरण
 Details of Single Borrowers (SGL), Group Borrower Limit (GBL) (Limit 40% of Capital Funds) exceeded by the Bank.
 NIL -
- 7. विविध -वर्ष के दौरान आयकर हेतु किये गये प्रावधान की राशि Miscellaneous - Amount of provisions made for Income-tax during the year

(राशि ₹ लाखों में) (₹ in lac)

विवरण Particulars	31.03.2018	31.03.2017
आयकर प्रावधान Provision for Income Tax	6869.50	5477.47

- भारतीय रिजर्व बैंक द्वारा अधिरोपित दण्ड का प्रकटीकरण Disclosure of Penalties imposed by RBI - NIL -
- 9. लेखांकन मानक 17- अनुभाग रिपोटिंग -अनुभागवार आय व व्यय निम्नानुसार है-Accounting Standard 17 - Segment Reporting - Segment-wise Income and Expenditure are as under:

(राशि ₹ लाखों में) (₹ in lac)

		MACAMACIA SI	that ij (vin me)
क्र.सं. Sr.No.	विवरण Particulars	31.03.2018	31.03.2017
ţ	आय		
	Income		
	अग्रिमों पर ब्याज आय Interest Income on Advances	90212.40	90737.13
	विनियोगों पर आय Income on Investments	23163.16	20384.68
	अन्तः बैंक निधियों पर ब्याज आय Interest Income on Inter Bank Funds	12819.67	12873.34
	अन्य आय Other Income	11452.06	7488.80
	dqy vk; Total Income	137647.29	131483.95
II	व्यय Expenditure		
	ब्याज व्यय Interest Expenditure	75547.87	72111.84
	स्थापना लागत Establishment Cost	26758.16	29165.59
	अन्य व्यय		
	Other Expenditure	10360.08	8308.33
	प्रावधान व आकरिमकतायें		
	Provision and Contingencies	14704.42	11787.45
	कुल व्यय		
	Total Expenditure	127370.53	121373.21

10.1 प्रावधान व आकस्मिकतायें Provisions and Contingencies

(राशि ₹ लाखों में) (₹ in lac)

क्र.सं. Sr.No.	विवरण Particulars	31.03.2018	31.03.2017
1	चल प्रावधान खाते का प्रारम्भिक शेष Opening Balance in the floating provisions accounts	NIL	NIL
2	लेखांकन में बनाये गये चल प्रावधान की मात्रा The quantum of floating provisions made in the accounting	NIL	NIL
3	लेखांकन वर्ष के दौरान किये गये आहरण की राशि Amount of draw down made during the accounting year	NIL	NIL
4	चल प्रावधान खाते में अन्तिम शेष Closing balance in the floating provisions account	NIL	NIL

10.2 आरक्षित निधि से आहरण Draw Down from Reserve

- NIL -

10.3 शिकायतों का प्रकटन Disclosure of complaints

A. ग्राहक शिकायतें Customer Complaints

क्र.सं. Sr.No.	विवरण Particulars	ब्यौरा Details
а	वर्ष के प्रारम्भ में लम्बित शिकायतों की संख्या	
	No. of complaints pending at the beginning of the year	3
b	वर्ष के दौरान प्राप्त शिकायतों की संख्या	
	No. of complaints received during the year	380
С	वर्ष के दौरान निवारण की गई शिकायतों की संख्या	
	No. of complaints redressed during the year	379
d	वर्ष के अन्त में लम्बित शिकायतों की संख्या	
	No. of complaints pending at the end of the year	4

B. बैंकिंग लोकपाल द्वारा पारित आदेश Award passed by the Banking Ombudsman

क्र.सं. Sr.No.	विवरण Particulars	ब्यौरा Details
а	वर्ष के प्रारम्भ में अक्रियान्वित अवार्ड की संख्या No. of unimplemented Awards at the beginning of the year	NIL
b	वर्ष के दौरान बैंकिंग लोकपाल द्वारा पारित अवार्ड No. of Awards passed by the Banking Ombudsman during the year	NIL
c	वर्ष के दौरान क्रियान्वित अवार्ड की संख्या No. of Awards implemented during the year	NIL
d	वर्ष के अन्त में अक्रियान्वित अवार्ड की संख्या No.of unimplemented Awards at the end of the year	NIL

C. एटीएम शिकायत ATM Complaints

क्र.सं. Sr.No.	विवरण Particulars	ब्यौरा Details
а	वर्ष के प्रारम्भ में लम्बित शिकायतों की संख्या No. of complaints pending at the beginning of the year	16
b	वर्ष के दौरान प्राप्त शिकायतों का संख्या No. of complaints received during the year	1265
c	वर्ष के दौरान निवारण की गई शिकायतों की संख्या No. of complaints redressed during the year	1252
d	वर्ष के अन्त में लम्बित शिकायतों की संख्या No. of complaints pending at the end of the year	29

D. बैंकिंग लोकपाल द्वारा पारित आदेश (एटीएम शिकायत) Award passed by the Banking Ombudsman (ATM Complaints)

क्र.सं. Sr.No.	विवरण Particulars	ब्यौरा Details
а	वर्ष के प्रारम्भ में अक्रियान्वित अवार्ड की संख्या	
	No. of unimplemented Awards at the beginning of the year	NIL
b	वर्ष के दौरान बैकिंग लोकपाल द्वारा पारित अवार्ड	
	No. of Awards passed by the Banking Ombudsman during the year	NIL
С	वर्ष के दौरान क्रियान्वित अवार्ड की संख्या	
	No. of Awards implemented during the year	NIL
d	वर्ष के अन्त में अक्रियान्वित अवार्ड की संख्या	
	No. of unimplemented Awards at the end of the year	NIL

जमाकर्त्ता शिक्षा एवं जागरूकता निधि को अंतरित राशि Amount Transferred to Depositors Education & Awareness Fund

(राशि ₹करोडों में) (₹ in Crore)

विवरण Particulars	31.03.2018	31.03.2017
जमाकर्त्ता शिक्षा एवं जागरूकता निधि को अंतरित राशि का प्रारम्भिक शेष		
Opening balance of amounts transferred to DEAF	14.29	6.36
जोडें : वर्ष के दौरान जमाकर्त्ता शिक्षा एवं जागरूकता निधि को अंतरित राशि		
Add: Amounts transferred to DEAF during the year	13.15	7.99
घटाएं : जमाकर्त्ता शिक्षा एवं जागरूकता निधि के द्वारा प्राप्त राशि		
Less: Amounts reimbursed by DEAF towards claims	0.68	0.06
जमाकर्त्ता शिक्षा एवं जागरूकता निधि को अंतरित राशि का अंतिम शेष		
Closing balance of amounts transferred to DEAF	26.76	14.29

।. जमाओं, अग्रिमों, ऋण जोखिम एवं एनपीए का संक्रेंद्रण Annexure

Concentration of Deposits, Advances, Exposures and NPAs

जमाओं का संकेंद्रण Concentration of Deposit			
(राशि ₹करोडों में) (₹ in Crore			
20 बड़े जमाकर्ताओं की कुल जमाएं			
Total Deposit of Twenty largest Depositors	523.32		
बैंक की कुल जमाओं में 20 बड़े जमाकर्ताओं का प्रतिशत			
Percentage of Deposits of Twenty largest depositors to Total Deposit of the Bank	3.96%		

अग्रिमों का संकेंद्रण Concentration of Advances	
(राशि ₹करोड	ों में) (₹ in Crore)
20 बड़े ऋणियों को प्रदत्त अग्रिम	
Total Advances to twenty largest Borrowers	91.64
बैंक की कुल अग्रिमों में बीस बड़े ऋणियों का प्रतिशत	
Percentage of Advances to twenty largest borrowers to total Advances of the bank	0.89%
Advances should be computed as prescribed in our Circular on Strengthening of Pruder	ntial Norms -
Provisioning Assets classification and Exposure Limit RPCD. BC. 97/03.05.34/2000-01 dated	June 11, 2001
as per circular RPCD.RRB. BC. 97/03.05.34/2000-01 dated June 11, 2001	

आरक्षितता / ऋण जोखिम का संकेंद्रण Concentration of Exposures	;			
(राशि ₹करोडों में) (₹ in Crore				
बीस बड़े ग्राहकों को प्रदत्त आरक्षितता / ऋण जोखिम का योग				
Total Exposures to twenty largest borrowers/customers	542.06			
बैंक की कुल ऋण जोखिम / आरक्षितता में बीस बड़े ऋण जोखिम / आरक्षितता का प्रतिशत				
Percentage of Exposures to twenty largest Borrowers/Customers to				
total Exposures of the bank on borrowers/Customers	2.31%			
Exposures should be computed based on credit and investment exposure as prescribed in our Circular				
Strengthening of Prudential Norms Provisioning Assets Classification and exposures limit	RPCD.RRB.			
BC. 97/03.05.34/2000-01 dated June 11, 2001.				


एनपीए का संकेंद्रण Concentration of NPAs		
(राशि ₹करोर	तें में) (₹ in Crore)	
चार बड़े एनपीए खातों में ऋण जोखिम		
Total Exposures to top four NPA Accounts	2.18	

॥ क्षेत्रवार एनपीए Sectors Wise NPAs

Sr.			31.03.2018			31.03.2017	
No.	क्षेत्र Sectors	कुल बकाया अग्रिम Out standing Total Advances	सकल एनपीए Gross NPAs	सकल एनपीए का कुल अग्रिम से क्षेत्रवार प्रतिशत Percentage of Gross NPAs to Total Advances in that Sectors	कुल बकाया अग्रिम Out standing Total Advances	संकल एनपीए Gross NPAs	सकल एनपीए का कुल अग्रिम से क्षेत्रवार प्रतिशत Percentage of Gross NPAs to Total Advances in that Sectors
A 1	Priority Sector प्राथमिकता प्राप्त क्षेत्र कृषि एवं सम्बद्ध गतिविधियां Agriculture and Allied activities	8395.94	436.93	5.20	5883.98	332.16	5.65
2	औद्योगिक क्षेत्र जो प्राथमिकता प्राप्त क्षेत्र के अंतर्गत पात्र हों Advances to industries Sector eligible as priority sector landing	115.14	2.25	1.96	150.56	14.60	9.70
3	सेवाएं Services	336.50	30.89	9.18	252.00	15.21	6.04
4	व्यक्तिगत ऋण Personal Loans उपयोग (अ)	223.35	7.47	3.34	194.88	16.10	8.26
	Sub Total (A)	9070.93	477.54	5.26	6481.42	378.07	5.83
В	गैर प्राथमिकता प्राप्त क्षेत्र Non- Priority Sector						
1	कृषि एवं उससे सम्बद्ध गतिविधि Agriculture and allied activities	यां					
2	उद्योग Industry			,			
3	अन्य Others	850.49	39.67	4.66	2172.86	27.81	1.28
4	व्यक्तिगत ऋण Personal Loans	362.25	1.00	0.28	336.44	10.41	3.09
	उप—योग (ब) Sub- Total(B)	1212.74	40.67	3.35	2509.30	38.22	1.52
	योग (अ + ब) Total (A+B)	10283.67	518.21	5.04	8990.72	416.29	4.63

III. एनपीए की गतिविधि / झुकाव Movement of NPAs

विवरण Particulars	(राशि ₹करोडों में) (₹ in Crore)
01 अप्रैल 2017 को सकल एनपीए	
Gross NPAs as on 1st April 2017	416.29
जोड़े - लेखांकन वर्ष में नये एनपीए	
Additions (Fresh NPAs) during the year	185.26
उप योग (अ) Sub Total (A)	601.55
घटाएं : Less:	
(i) (सुधार / उन्नयन) Upgradations	38.77
(ii) वसूली Recoveries (excluding recoveries made from upgrade accounts)	43.66
(iii) अपलिखित Write- offs	0.91
उप योग (ब) Sub Total (B)	83.34
31 मार्च 2018 को सकल एनपीए (अ-ब) Gross NPAs as on 31st March 2018 (A-B)	518.21



पि.एस.डी. एण्ड एसोसियेटस

सनदीलेखाकार

कार्यालय -324, नृतीय तल, गणपति प्लाजा, एम.आई. रोड, जयपुर-302001 फोन :91-141-2389180 - 83 फैक्स :+91-141-2389180

सेवामें.

बड़ौदा राजस्थान क्षेत्रीय ग्रामीण बैंक के अंशधारक लेखा परीक्षकों का प्रतिवेदन

1. हमने 31 मार्च 2018 का बड़ौदा राजस्थान क्षेत्रीय ग्रामीण बैंक, अजमेर (राज.) के वित्तीय विवरणों का लेखा परीक्षा किया जिसमें 31 मार्च 2018 का तुलन पत्र और इसी दिनांक को समाप्त हो रहे वर्ष के लाभ हानि लेखों एवं महत्वपूर्ण लेखांकन नीतियों और अन्य व्याख्यात्मक जानकारी का सारांश शामिल है उक्त वित्तीय लेखों में हमारे द्वारा अंकेक्षित 21 शाखाओं और अन्य अंकेक्षाकों द्वारा अंकेक्षित 579 शाखाओं के विवरणों का समावेश हैं। हमारे द्वारा अंकेक्षित और अन्य लेखा परीक्षकों द्वारा अंकेक्षित शाखाओं को भारतीय रिजर्व बैंक, वित्त मंत्रालय, भारत सरकार और नाबार्ड द्वारा जारी दिशा निर्देशों के अनुसार चयन किया है। इस तुलन पत्र एवं लाभ हानि खाते में 232 अनअंकेक्षित शाखाओं के विवरण भी शामिल है अनअंकेक्षित शाखाओं के अग्रिम 22.82 प्रतिशत एवं जमाएं 20.96 प्रतिशत है।

वित्तीय विवरणों हेतु प्रबंधन का दायित्व

2. वित्तीय विवरणों को भारतीय रिजर्व बैंक, नाबार्ड की आवश्यकता के अनुरूप एवं बैंकिंग विनिमय अधिनियम 1949 के प्रावधान के अनुसार तैयार करने का दायित्व प्रबंधन का है इस दायित्व में विवरणों के प्रारूप, धोखाधड़ी या गलती के कारण तथ्यात्मक त्रुटिरहित वित्तीय विवरण तैयार करने हेतु सम्बद्ध आंतरिक नियंत्रण का रख रखाव व क्रियान्वयन सम्मिलित हैं।

अंकेक्षकों का उत्तरदायित्व

- उ. हमारा दायित्व इन वित्तीय विवरणों पर अंकेक्षण आधारित हमारी राय व्यक्त करना है। हमने, लेखा परीक्षा, इन्स्टीट्यूट आफ चार्टर्ड अकाउन्टेन्ट ऑफ इण्डिया द्वारा जारी भारत में सामान्य रूप से मान्य अंकेक्षण मानदण्डों के अनुरूप की है। इन मानदण्डों के अनुसार हमें यह समुचित विश्वास करने के लिए अंकेक्षण करना होता है कि प्रस्तुत वितीय विवरण तथ्यात्मक त्रृटिरहित हैं तथा नीतिपरक है।
- 4. अंकेक्षण कार्य में वित्तीय विवरणों में प्रस्तुत राशियों एवं मदों की साक्ष्य आधारित जांच प्रक्रिया भी सम्मिलित है। धोखाधड़ी या गलती के कारण तथ्यात्मक त्रुटिरहित वित्तीय विवरण की जोखिम का आकलन सिंहत, जांच प्रक्रिया का चयन अंकेक्षण के स्वनिर्णय पर लिया गया है। उन जोखिम आकलनों में अंकेक्षकों द्वारा बैंक के वित्तीय विवरणों के सही प्रकटन व तैयाारी से सम्बद्ध आंतरिक नियत्रण को ध्यान में रखा गया, न कि संस्था के आंतरिक नियंत्रण की प्रभावशीलता पर राय व्यक्त करने के उददेश्य से प्रबन्धन द्वारा अपनायी गई लेखा नीतियों एवं किये गए अनुमानों तथा प्रस्तुत वित्तीय विवरणों का पूर्ण मूल्यांकन भी अंकेक्षण कार्य मे सम्मिलत हैं।
- हमें विश्वास है कि अंकेक्षण साक्ष्य जो हमें उपलब्ध करवाये गये, हमारी अंकेक्षण राय को एक उपयुक्त आधार प्रदान करने हेतु पर्याप्त तथा उचित है।

अभिमत

- हमारी राय में और हमारी श्रेष्टतम जानकारी तथा हमें दिये गये स्पष्टीकरण के अनुसार उल्लिखित लेखे एवं उन पर की गई टिप्पणियां
 - 1. तुलनपत्र जिसे नोटस् के साथ पढ़ा गया, एक पूर्ण और निष्पक्ष तुलनपत्र है जिसमें सभी आवश्यक विवरण शामिल है एवं ठीक से तैयार किया गया है ताकि 31.03.2018 की स्थिति को बैंक के मामलों मे एक सही और निष्पक्ष दृष्टिकोण प्रदर्शित किया जा सके एवं जो आम तौर पर भारत में स्वीकार किए जाने वाले लेखांकन सिद्धांन्तों के अनुरूप है।
 - 2. लाभ और हानि खाता, जो विवरण के साथ पढ़ा गया, वह 31.03.

PSD & Associates

Chartered Accountants

Office: 324, 3rd Floor, Ganpati Plaza, M.I. Road, Jaipur - 302001 Phone: +91-141-2389180 & 83 Fax: +91-141-2389180

Independent Auditor's Report

To,

Shareholders of Baroda Rajasthan Kshetriya Gramin Bank Report on Financial Statements

1. We have audited the accompanying financial statements of Baroda Rajasthan Kshetriya Gramin Bank, Ajmer (RAJ.) as on 31st March 2018, which comprise the Balance Sheet as on March 31, 2018 and Profit and Loss Account for the year then ended, and a summary of significant accounting policies and other explanatory information. Incorporated in these financial statements are the returns of 21 (Twenty One) branches audited by us and 579 (Five Hundred and Seventy Nine) Branches audited by Branch Auditors. The branches audited by us and those audited by other auditors have been selected as per the guidelines issued by Reserve Bank of India, Ministry of Finance, Government of India and NABARD. Also incorporated in the Balance Sheet and the Statement of Profit and Loss are the returns of 232 (Two hundred thirty two) branches which have not been subjected to audit. These unaudited Branches account for 22.82 per cent of advances, 20.96 per cent of deposits.

Management Responsibility for the Financial Statements

 Management is responsible for the preparation of these financial statements in accordance with Banking Regulation Act, 1949, complying with Reserve Bank of India and NABARD guidelines issued from time to time. This responsibility includes the design, implementation and maintenance of internal control relevant to the preparation of the financial statements that are free from material misstatements, whether due to fraud or error.

Auditors' Responsibility

- 3. Our responsibility is to express an opinion on these financial statements based on our audit. We conducted our audit in accordance with the Standards on Auditing issued by the Institute of Chartered Accountants of India. These Standards require that we comply with ethical requirements and plan & perform the audit to obtain reasonable assurance about whether the financial statements are free from material misstatement.
- 4. An audit involves performing procedures to obtain audit evidence about the amounts and disclosures in the financial statements. The procedures selected depend on the audit's judgment, including the assessment of risks of material misstatements of the financial statements, whether due to fraud or error. In making those risk assessments, the auditor considers internal control relevant to the Bank's preparation and fair presentation of the financial statements in order to design audit procedures that are appropriate in the circumstances, but not for the purpose of expressing an opinion on the effectiveness of the entity's Internal Control. An audit also includes evaluating the appropriateness of accounting policies used and the reasonableness of the accounting estimates made by the management, as well as evaluating the overall presentation of the financial statements.
- We believe that the audit evidence we have obtained is sufficient and appropriate to provide a basis for our audit opinion.

2018 को समाप्त वर्ष के लिए आम तौर पर भारत में स्वीकार किए जाने वाले लेखांकन सिद्धांन्तो के मुताबिक, लाभ का सही संतुलन दिखाता है।

एम्फेसिस ऑफ मेटर

- 1. अनुसूची 18 में क्रम संख्या 11, केसीसी खातों का नवीनीकरण / संवर्द्धन सामान्यरूप से उसी दिन किया जा रहा है जिस दिन किसान राशि जमा कराता है, एसे लेनदेनों की वास्तविकता विशेष रूप से उन मामलों में सत्यापित नहीं होती है जहां किसान नकदी में राशि जमा करता है और बढ़ी हुई सीमा उसी दिन कुछ मिनटों के भीतर नकदी में ही निकाल ले जाता है, ऐसी प्रविष्टियों के प्रभाव का पता नहीं लगाया जा सकता है।
- 2. अनुसूची 18 में क्रम संख्या 20, माननीय सर्वोच्च न्यायालय के फैसले को देखते हुए पेंशन के गैर-प्रावधान के संबंध में, जिसका प्रभाव पता लगाने योग्य नहीं है।
- 3. आस्ति देयता प्रबंधन के लिए परिपक्वता पैटर्न की गणना करने के लिए डेटा सिस्टम द्वारा निकाला जाता है एवं पूंजी पर्याप्तता अनुपात को आंशिक रूप से बैंक द्वारा उपयोग की जाने वाली सॉफ्टवेयर से जनरेट किया जाता है जिसमें सिस्टम संभावित किसी भी त्रृटि की पहचान निश्चित नहीं होती है।
- बैंक के केंद्रीकृत डेटा का सिस्टम ऑडिट रिपॉट (फिनाकल और अन्य सॉफ्टवेयर) केंद्रीकृत डेटा के लिए या तो नहीं किया गया है या बैंक के लिए उपलब्ध नहीं है और इसमें संभावित त्रृटियों के प्रभाव को सुनिश्चित नहीं किया जा सकता है। हमारी राय उपरोक्त बिन्दू के सम्बंध में योग्य नहीं है।

अन्य विधिक एवं नियामक मामलों पर प्रतिवेदन

- तुलन पत्र व लाभ हानि खाता बैकिंग विनिमय अधिनियम 1949 की अनुसूची 3 में दिये गये प्रावधान, के प्रारूप 'अ' व 'ब' में तैयार किया गया है।
- उपरोक्त अनुच्छेद 1 से 5 में उल्लिखित लेखा परीक्षा की सीमाओं के अधीन और उसमें आवश्यक प्रकटीकरण की सीमाओं के अधीन भी, हम रिपॉर्ट करते हैं कि :
 - अ.हमारे उच्चतम ज्ञान एवं विश्वास के अनुसार, लेखापरीक्षा के उद्धेश्यों के लिए आवश्यक सभी जानकारियां और स्पष्टीकरण हमें प्राप्त हुए हैं और उन्हें संतोषजनक पाया है।
 - ब बैंक के जो कारोबार हमारी जानकारी में आये हैं, वे बैंक के अधिकार क्षेत्र के अन्तर्गत आते हैं।
 - स.बैंक की शाखाओं व कार्यालयों से प्राप्त विवरणियों को हमारे अंकेक्षण प्रयोजनार्थ पाया गया है।

10. हम और रिपोर्ट करते है कि -

स्थान: अजमेर

दिनांक: 17.05.2018

- अ.इस प्रतिवेदन में वर्णित तुलन पत्र व लाभ हानि खाता लेखा पुस्तकों एवं विवरणों से मेल खाते है।
- ब. बैंकिंग विनिमयन अधिनियम, 1949 की धारा 29 के तहत बैंक के शाखा लेखा परीक्षकों द्वारा अंकेक्षित शाखा कार्यालयों के खातों पर रिपोर्ट हमें भेजी गई है और इस रिपोर्ट की तैयारी में हमारे द्वारा उचित तरीके से उसे समाहित किया गया है।
- स.हमारी राय में तुलन पत्र व लाभ हानि खाता विवरण लेंखाकन मानक के अनुरूप है।

वास्ते - पि एस डी एण्ड एसोसिएटस सनदीलेखाकार FRN 004501c

> प्रियंका मुरारका साझेदार मेम्बरशिपनं. 430629

Opinion

- 6. In our opinion, as shown by books of bank, and to the best of our information and according to the explanations given to us,
- The Balance Sheet, read with the notes thereon is a full and fair Balance Sheet containing all the necessary particulars, is properly drawn up so as to exhibit a true and fair view of state of affairs of the bank as on 31.03.2018 in conformity with accounting principles generally accepted in India;
- ii) The Profit and Loss Account, read with the notes thereon shows true balance of profit, in conformity with accounting principles generally accepted in India for the year ended on 31.03.2018.

7. Emphasis of Matter:

- i) Note 11 in Schedule 18 regarding renewal/enhancement of KCC accounts being done invariably on the same day on which the farmer repays the amount, the genuineness of such credit transactions are not verifiable particularly in cases where the farmer deposits the amount in cash and enhanced limit is also disbursed in cash within a time span of few minutes on the same day, the impact of which is not ascertainable.
- ii) Note No. 20 in Schedule 18 regarding non provision of Pension in view of decision of the Hon'ble Supreme Court, the impact of which is not ascertainable.
- iii) Data for computing maturity pattern for "Asset Liability Management" is system generated and Capital Adequacy Ratio is partly generated by the software used by the bank and any change therein because of possible system error not ascertainable.
- iv) System audit reports not done/available for the centralized data (finacle and other softwares) centre of the bank and the effect of the possible errors not ascertainable.

Our opinion is not qualified in respect of the above points.

8. Report on Other Legal and Regulatory Requirements

- The Balance Sheet and Profit and Loss Account have been drawn up in Forms "A" and "B" respectively of the Third Schedule to the Banking Regulation Act, 1949.
- Subject to the limitations of the audit indicated in paragraph 1 to 5 above and subject also to the limitations of disclosure required therein, we report that:
- (a) We have obtained all the information and explanations which to the best of our knowledge and belief, were necessary for the purposes of our audit and have found them to be satisfactory.
- (b) The transactions of the Bank, which have come to our notice, have been within the powers of the Bank.
- (c) The returns received from the offices and branches of the Bank have been found adequate for the purpose of our audit.

10. We further report that;

- a. The Balance Sheet and Profit and Loss account dealt with by this report are in agreement with the books of account and returns:
- b. The reports on the accounts of the branch offices audited by branch auditors of the Bank under section 29 of the Banking Regulation Act,1949 have been sent to us and have been properly dealt with by us in preparing this report;
- In our opinion, the Balance Sheet, Profit and Loss Account comply with the applicable Accounting Standards.

For M/S. PSD & Associates **Chartered Accountants** FRN No. 004501C

Place: Ajmer Date: 17.05.2018 Priyanka Murarka Partner M.No. 430629



बैंक अध्यक्ष श्री आर.सी. गग्गड़ आई.बी.ए. प्रदत Banking Technology Award 2018 के साध



बैंक अध्यक्ष श्री आर.सी. गग्गड़ व श्री समीर गुप्ता, नेशनल हैड इंडियाफर्स्ट द्वारा क्षेत्रीय प्रबंधक बारा को चैयरमैन रोलिंग ट्राफी प्रदान करते हुए।



रबी अभियान में उत्कृष्ट प्रदर्शन के लिए प्रधान कार्यालय स्तर पर अध्यक्ष श्री आर. सी. गरगड़ द्वारा सम्मान



वैंक स्थापना दिवस समारोह क्षेत्रीय कार्यालय झुंझुंनू



प्रधान कार्यालय में निदेशक की बैठक



प्रधान कार्यालय में अम्बेडकर जयंती का आयोजन



प्रधानकार्यालय स्टाफ द्वारा पूर्व बैंक अध्यक्ष श्री के.पी. सिंह की विदाई



श्री के.पी. सिंह पूर्व बैंक अध्यक्ष का विदाई एवम् श्रीआर. सी. गग्गड़ बैंक अध्यक्ष का स्वागत



श्री ए.के.सिह मुख्य महाप्रबंधक द्वारा प्रधान कार्यालय की विजिट करते हुए।



बैंक स्थापना दिवस पर आयोजित खेल-कूद प्रतियोगिता



क्षेत्रीय प्रबन्धक कोटा पंचायत राज मन्त्री श्रीमान् राजेन्द्र राठौंड द्वारा SHG के लिए सम्मानित



बैंक के स्थापना दिवस पर सद्भावना रेली का आयोजन



बैंक स्थापना दिवस श्रेत्रीय प्रबन्धक सीकर द्वारा पुरुस्कार प्रदान करते हुए



बैंक स्थापना दिवस पर प्रधान कार्यालय स्टॉफ द्वारा सद्धावना रैली का आयोजन



सीकर कलेक्टर श्री नरेश कुमार ठकराल मुदारथ को रवाना करते हुए।



बैंक स्थापना दिवस पर प्रधान कार्यालय स्तर आयोजित ग्राहक संगोष्ठी



प्रधान कार्यालय सतर्कता जागरूकता सप्ताह का आयोजन



राज्य स्तरीय वित्तीय समावेशन उत्सव जवपुर में श्री एम.एम. अंसारी , महाप्रधक बैंक टीम कें साथ



अध्यक्ष श्री आर.सी.गग्गड़ द्वारा श्रेत्रीय कार्यालय नीम का शाना में कोन्फ्रेन्स हॉल का उद्घाटन



क्षेत्रीय प्रबन्धक भरतपुर द्वारा शाखा गुडा चन्द्रजी का उदघाटन



प्रधान कार्यालय स्टॉफ द्वारा होली का उत्सव मनाते हुए



बैंक स्थापना दिवस पर क्षेत्रीय प्रबधंक चुरु पुरस्कार प्रदान करते हुऐ।



प्रधान कार्यालय अजमेर मे महिला दिवस पर आयोजन



बैंक अध्यक्ष श्री आर.सी. गग्गड़ आई.बी.ए. द्वारा लगातार तीसरी बार Banking Technology Award 2018 प्राप्त करते हुए





बड़ौदा राजस्थान क्षेत्रीय ग्रामीण बैंक Baroda Rajasthan Kshetriya Gramin Bank

website : www.brkgb.com